

COMUNE DI VILLALBA

PROVINCIA DI CALTANISSETTA



COPIA DI DELIBERAZIONE DEL CONSIGLIO COMUNALE

N. 31 del Registro APPROVAZIONE DEL RENDICONTO DI GESTIONE PER L'ESERCIZIO FINANZIARIO ANNO 2012.

Data 22/06/2013

L'anno duemilatredecim il giorno ventidue del mese di giugno alle ore 19,30, nella sala delle adunanze consiliari della sede municipale del Comune di Villalba, a seguito della convocazione con nota prot. n. 2256 del 28 maggio 2013 del Presidente, si è riunito il Consiglio Comunale ai sensi dell'art. 19 della L.R. n. 7/1992, in seduta pubblica e in sessione ordinaria.

Presiede l'adunanza l'Ing. Salvatore Bordenga, nella sua qualità di Presidente del Consiglio Comunale.

All'inizio della trattazione dell'argomento in oggetto, risultano presenti i signori:

Nr.	Cognome e nome	Carica	Presente	Assente
1	BORDENGA SALVATORE	Presidente	X	
2	LERCARA FILIPPO	Vice Presidente	X	
3	ALESSI ENZO	Consigliere	X	
4	RICOTTONE SALVATORE	Consigliere		X
5	SCARLATA GASPARE	Consigliere	X	
6	PLUMERI MARCELLO	Consigliere		X
7	TATANO GIUSEPPE	Consigliere	X	
8	COSTANZA GIUSEPPE	Consigliere	X	
9	FERRERI VINCENZO FABIO	Consigliere	X	
10	SAIA ALESSIA	Consigliere	X	
11	FAVATA GIUSEPPE	Consigliere	X	
12	SCARLATA MICHELINO	Consigliere	X	

Assegnati n. 12

In carica n. 12

Assenti 02

Presenti 10

Con l'assistenza e partecipazione del Segretario Comunale: Dott. Calogero Ferlisi.

Per l'Amministrazione sono presenti Geom. Plumeri Alessandro, il Vicesindaco Plumeri Calogero e l'Assessore Territo Concetta. Per gli Uffici sono presenti il Rag. Giuseppe Plumeri e l'Arch. Luigi Schifano.

IL CONSIGLIO COMUNALE

Premesso che la proposta di deliberazione relativa all'oggetto è munita dei pareri prescritti e che la stessa viene inserita nella presente deliberazione.

Il **Presidente del Consiglio**, a seguito dell'istanza di prelievo approvata dal Consiglio Comunale, passa alla trattazione dell'argomento posto al n. 4 dell'ordine del giorno della seduta consiliare in corso di svolgimento avente ad oggetto: "Approvazione del Rendiconto di gestione per l'esercizio finanziario anno 2012". Dà atto che è assente il Revisore dei Conti. Invita ad illustrare la proposta di deliberazione in discussione.

Esce il Consigliere Lercara. Presenti 9.

Il **Rag. Plumeri Giuseppe**, nella qualità di Responsabile dell'Area Finanziaria, dà lettura della proposta di deliberazione in discussione, che brevemente illustra, nonché delle conclusioni del parere favorevole reso dal Revisore dei Conti riguardo all'approvazione da parte del Consiglio Comunale del rendiconto di gestione per l'esercizio finanziario 2012.

Il **Presidente del Consiglio** evidenzia che la proposta di deliberazione avente ad oggetto l'approvazione del rendiconto per l'esercizio 2012 è stata trasmessa al Revisore dei Conti il 18 aprile 2013. Fa presente che, in data 2 maggio 2013, il Revisore dei Conti ha richiesto dei chiarimenti riguardo alle società partecipate dal Comune. Domanda se i Consiglieri hanno necessità di avere dei chiarimenti tecnici da parte del Ragioniere Plumeri, Responsabile dell'Area Finanziaria.

Il **Consigliere Tatano**, chiesta ed ottenuta la parola, dichiara di voler richiedere dei chiarimenti in ordine alla restituzione degli strumenti musicali avvenuta con verbale del 13 novembre 2012, a seguito della revoca dell'assegnazione disposta con determinazione del Responsabile dell'Area Finanziaria n. 131 del 17 settembre 2012. Evidenziato che la revoca è avvenuta sulla base del fatto che l'Associazione "Nicolò Guzzone" da circa un decennio non ha svolto attività bandistica, didattica e concertistica nel Comune di Villalba. Osserva che, alla data di presentazione dell'istanza sindacale di finanziamento presso l'Assessorato Regionale il 7 dicembre 2004, l'Associazione, allora presieduta dall'attuale Consigliere Saia, non aveva i requisiti di legge per vedersi assegnati gli strumenti musicali. Rileva, altresì, che l'intera spesa per l'acquisto degli strumenti musicali è gravata per circa € 15.000,00 sul bilancio comunale e, in particolare, appostata quasi per l'intero nel capitolo del bilancio 2006 intitolato "Anticipazione per conto di terzi", nonostante il Comune avesse adottato un impegno di spesa per soli € 750,00, a seguito della deliberazione di Giunta Comunale n. 69 del 2005. Considerato che neppure negli anni successivi risulta che il Consiglio Comunale sia stato chiamato ad autorizzare tale spesa, per complessivi circa € 15.000,00, chiede come mai l'Ufficio, considerato che è emerso che tale Associazione non possedeva i requisiti per l'assegnazione, non abbia ricondotto tra le spese del bilancio 2012 questa cifra, procedendo alla predisposizione di un'apposita deliberazione consiliare avente ad oggetto il riconoscimento di un debito fuori bilancio.

Il **Rag. Plumeri** risponde che la fattispecie descritta non rappresenta un debito fuori bilancio. Osserva che l'acquisto degli strumenti musicali è avvenuto a seguito di un finanziamento concesso dall'Assessorato Regionale ai Beni Culturali. La somma di € 750,00 era a carico del bilancio comunale, mentre i circa € 14.000,00 erano a carico del bilancio regionale. Ricorda che l'Ufficio che ha istruito la pratica non era incardinato presso l'Area di cui egli ha oggi la responsabilità organizzativa. Precisa, altresì, che il decreto con cui l'Assessorato aveva concesso il finanziamento è stato impugnato dinanzi al TAR Catania e che ad oggi il procedimento è ancora pendente, per cui il Comune è ancora in attesa di ricevere tali somme.

Il **Consigliere Tatano** osserva che, alla luce di quanto affermato dal Ragioniere Plumeri, allo stato attuale il credito di cui si discute è inesigibile, salvo che la sentenza che andrà a definire il procedimento giudiziario non confermi che tale finanziamento dovrà essere erogato al Comune.

Il **Rag. Plumeri** precisa che la determinazione di revoca dell'assegnazione degli strumenti musicali porta la sua firma ed è stata emanata sulla base di un accertamento effettuato dai Vigili Urbani su richiesta del Sindaco di circa di due anni fa.

Il **Consigliere Saia**, chiesta ed ottenuta la parola, dichiara di non voler entrare nel merito delle osservazioni del Consigliere Tatano. Afferma che il Sindaco ha proceduto ad inviare il Vigile Urbano per l'effettuazione di un controllo ispettivo a carico dell'Associazione "Nicolò Guzzone" e fa presente che ella stessa, nel marzo 2011, aveva richiesto, sia in qualità di Consigliere Comunale sia in qualità di persona che vantava un interesse personale ricoprendo la carica di presidente dell'Associazione, l'accesso al verbale del Vigile Urbano. Ricorda che tale richiesta allora non ha avuto alcun esito, non essendogli stata data la possibilità neppure di visionare l'atto, perché, a suo

parere, ancora non era stato deciso che cosa scrivere sul verbale stesso. Fa presente che successivamente il Sindaco aveva convocato privatamente presso il suo Ufficio la Consigliere Saia per trovare un accordo in merito al verbale del Vigile Urbano ma la stessa ha ritenuto di non andare. Ritiene che sia un suo diritto di Consigliere Comunale visionare gli atti, come anche di non essere interrotta da qualche Assessore mentre è presso gli Uffici per informarsi sull'andamento dell'attività amministrativa, come è avvenuto di recente con l'Assessore Territo.

L'Assessore Territo osserva che non è un diritto del Consigliere Comunale utilizzare i computer comunali per visionare facebook.

Nasce una discussione accesa e non autorizzata tra il Consigliere Saia e l'Assessore Territo, che vengono richiamate all'ordine dal Presidente del Consiglio.

Il Consigliere Saia, continuando, afferma che il procedimento di revoca dell'assegnazione si fonda su un accertamento del Vigile Urbano che ha interrogato la stessa Consigliere Saia in presenza di altre persone.

Il Sindaco, chiesta ed ottenuta la parola, replicando al Consigliere Saia, fa presente che il Vigile Urbano è un pubblico ufficiale e che il suo verbale fa prova fino a querela di falso. Precisa che nel verbale il Vigile Urbano ha fatto rilevare che l'Associazione "Nicolò Guzzone" non esiste come associazione musicale ma si configura come un'associazione culturale.

Il Presidente del Consiglio osserva che occorre evitare le discussioni tra due o più presenti in aula.

Il Presidente del Consiglio, dichiarando di voler intervenire sul punto, afferma di voler procedere all'esame della proposta di deliberazione avente ad oggetto l'approvazione del rendiconto partendo dalla relazione del revisore dei Conti. Afferma che il Revisore dei Conti nella sua relazione fa delle osservazioni e, tra le altre cose, si sofferma sulla mancanza di relazioni da parte della P.O. I e della P.O. III riguardo alla possibile sussistenza di debiti fuori bilancio o di potenziali passività. Fa presente che il Segretario Comunale, in qualità di Responsabile della P.O. I, ha fatto pervenire anche su sollecitazione del Sindaco, una dettagliata relazione su tutte le pendenze che potrebbero determinare delle passività a carico del Comune di Villalba. Fa presente, altresì, che nella sua relazione il Revisore si sofferma su una vicenda molto delicata relativa all'avvenuto pignoramento per € 158.000,00 da parte di terzi a carico del Comune di Villalba presso il tesoriere. Fa presente che, già nel corso dell'anno 2012, gli Uffici avevano predisposto una proposta di deliberazione per procedere al necessario riconoscimento del debito fuori bilancio e che il Consiglio Comunale, ove avesse approvato quella proposta di deliberazione, avrebbe potuto definire la questione entro il 31 dicembre 2012. Ricorda che, tuttavia, quella proposta di deliberazione non venne approvata da questo Consiglio Comunale che decise di rinviare, su proposta del Consigliere Alessi, l'esame della stessa a data da destinarsi. Fa presente, in ciò supportato dal Rag. Giuseppe Plumeri, che nell'esercizio in corso non è ancora possibile procedere alla predisposizione di una proposta di deliberazione avente ad oggetto il riconoscimento del debito fuori bilancio, in quanto non è stato ancora approvato il bilancio di esercizio per l'anno 2013 necessario per l'individuazione delle fonti di finanziamento. Osserva, pertanto, che le osservazioni del Revisore in merito al riconoscimento di tale debito sono inutili. Fa presente ancora che il Revisore, nella sua relazione, rileva come sia necessario che l'Amministrazione Comunale riferisca in Consiglio Comunale sulle ragioni che hanno determinato il ritardo nella predisposizione degli atti deliberativi per la loro trasmissione al Revisore per il parere. Ritiene che a tal riguardo sarebbe utile che l'Amministrazione Comunale attivasse un'indagine interna per procedere all'accertamento delle ragioni del ritardo. Passa poi all'esame della relazione sul contenzioso, predisposta dal Segretario Comunale, nella qualità di Responsabile dell'Area Amministrativa. Si sofferma sulle passività potenziali evidenziate nella relazione e, in particolare, sulle somme spettanti all'Avv. Bennardo per aver difeso il Comune di Villalba nel procedimento giudiziario definito dinanzi al Tribunale di Caltanissetta, sezione Lavoro, che ha poi condannato l'ente per comportamento antisindacale. Osserva che, a suo parere, siano necessari degli approfondimenti sulla questione per accertare eventuali responsabilità erariali, considerato che quell'azione da cui è scaturita il procedimento che ha portato alla condanna del Comune in primo e in secondo grado per condotta antisindacale, nonché al pagamento delle spese legali in favore di controparte, si configura come lite temeraria. Afferma che, a suo giudizio, occorre effettuare degli approfondimenti in merito al contenzioso intentato dal Presidente e da altri quattro Consiglieri di "Insieme per Villalba" avverso la deliberazione consiliare n. 12/2012 avente ad oggetto la

rideterminazione dell'indennità di funzione del Presidente e del gettone di presenza dei Consiglieri Comunali. Dichiaro che il Comune di Villalba, in solido con il Consiglio Comunale e con il Consigliere Ferreri, sono stati condannati al pagamento delle spese di lite in favore di parte attrice. Ritengo che, in questo caso, vi sia una responsabilità oggettiva dei soggetti che hanno approvato la deliberazione impugnata. Affermo, infine, che ulteriori approfondimenti andrebbero effettuati sulla vicenda Rapisarda, per accertare eventuali responsabilità, considerato che anche in quel caso sia stata intentata una lite temeraria da parte del Comune nei confronti di un cittadino. Ritengo, infine, che destano perplessità i compensi corrisposti al Revisore dei conti, perplessità che il Presidente aveva già sollevato in una missiva di cui ha dato lettura in una seduta trascorsa. Preciso che, in particolare, destano perplessità la mancata applicazione della riduzione automatica del compenso del 10% prevista da una Legge finanziaria e le modalità di calcolo dell'indennità di missione. Rimetto tali osservazioni ai Consiglieri presenti, perché ognuno ne possa fare oggetto di riflessione.

Il **Consigliere Favata**, chiesta ed ottenuta la parola, fa presente che l'argomento relativo ai compensi e all'indennità di missione del Revisore dei Conti, il Presidente del Consiglio lo porta avanti dal gennaio 2013. Si domanda se le affermazioni del Presidente siano fondate o servano solo per alimentare un clima di ostilità nei confronti del Revisore dei Conti. Osserva che, mentre i dipendenti della Pubblica Amministrazione quando si recano in missione ottengono un rimborso da calcolarsi al quinto della benzina, ai professionisti si applicano le tariffe ACI. Ritengo, pertanto, che le affermazioni del Presidente siano gratuite e che occorrerebbe affrontare l'argomento richiedendo in merito una dettagliata relazione agli Uffici e contestando formalmente tali osservazioni al Revisore. Fa presente, altresì, che il Consigliere Favata stesso in un anno di mandato non ha percepito neppure un soldo, precisando che lo stesso avrebbe diritto al rimborso delle spese di viaggio solo quando si reca a Villalba per partecipare ai Consigli Comunali e non per l'espletamento del suo mandato. Sulla questione relativa al riconoscimento del debito fuori bilancio, sostiene che a suo parere vi sono state delle gravi omissioni da parte degli Uffici che non hanno tempestivamente predisposto le proposte di deliberazione, considerato che i fatti risalgono all'anno 2010. Fa presente che la proposta di deliberazione avente ad oggetto il riconoscimento del debito è presentata al Consiglio Comunale solo nel dicembre 2012 ed è stata rinviata su proposta del Consigliere Alessi, proposta motivata sulla base delle osservazioni fatte dal Revisore dei Conti nel parere dallo stesso espresso. Chiede al Ragioniere se si possa procedere al riconoscimento del debito fuori bilancio indipendentemente dall'approvazione del bilancio.

Il **Rag. Plumeri** sostiene che, a suo avviso, il riconoscimento nulla ha a che vedere con l'impegno di spesa.

Il **Consigliere Favata**, continuando, sostiene che vi sia responsabilità della Presidenza del Consiglio, la quale non ha inserito nella prima seduta consiliare utile la proposta di deliberazione avente ad oggetto il riconoscimento del debito fuori bilancio cui si fa riferimento.

Il **Presidente del Consiglio** replica che non era possibile inserire la proposta di deliberazione avente ad oggetto il riconoscimento del debito fuori bilancio nell'ordine del giorno di una seduta consiliare nell'anno 2013, in quanto la proposta rinviata individuava le fonti di finanziamento del debito nell'ambito del bilancio 2012.

Il **Consigliere Favata**, continuando, osserva che la Presidenza non ha vigilato sugli Uffici affinché procedessero ad approfondire gli aspetti su cui i Consiglieri, visto il parere espresso dal Revisore, avevano chiesto degli ulteriori chiarimenti. Osserva, altresì, che, per quanto riguarda la vicenda degli strumenti musicali, è pendente giudizio innanzi al TAR di Catania e che, quando lo stesso giungerà al termine, certamente il Comune di Villalba riceverà il finanziamento regionale. Ricorda, inoltre, che l'Associazione "Nicolò Guzzone" è un'associazione che ha organizzato delle iniziative importanti e che sarebbe opportuno che l'Amministrazione Comunale valorizzasse tali formazioni presenti sul territorio.

Il **Presidente del Consiglio**, intervenendo sull'accusa di omissione mossa dal Consigliere Favata al Presidente del Consiglio in merito al mancato inserimento all'ordine del giorno della proposta di deliberazione avente ad oggetto il riconoscimento del debito fuori bilancio cui si fa riferimento, invita il Segretario ed i Responsabili della P.O. 2 e P.O. 3 a valutare l'attualità della proposta di deliberazione oggetto di rinvio e di predisporla, se è necessario apportando le modifiche necessarie, in vista della prossima seduta consiliare, considerato che fino ad ora non era stata presentata all'Ufficio di Presidenza, oppure se sia necessario attendere l'approvazione del bilancio di esercizio.

Esce il Consigliere Tatano. Presenti 8.

Il **Sindaco**, intervenendo sul punto, riguardo alla questione temporale, evidenzia che, per circa un anno, non si è proceduto al riconoscimento del debito, perché si era preoccupati che riconoscere il debito poteva significare acquiescenza nei confronti della decisione giudiziaria che, nel contempo, è stata impugnata dal Comune. Successivamente, però, si è accertato che il riconoscimento non significava acquiescenza nei confronti della decisione e, pertanto, si è dato direttiva agli Uffici di predisporre gli atti deliberativi.

Il **Consigliere Alessi** invita il Presidente del Consiglio a modificare i toni dei suoi discorsi per tenerli più moderati. Osserva che la Presidenza ha affermato che il rinvio della proposta di deliberazione avente ad oggetto il riconoscimento del debito fuori bilancio ha causato delle serie problematiche per la situazione finanziaria dell'Ente. Sul punto ritiene di dare lettura della relazione del Revisore, nella parte in cui lo stesso invitava l'Amministrazione attiva ad effettuare i necessari accertamenti in merito alle ragioni che hanno determinato il ritardo nella predisposizione dell'atto deliberativo trasmesso al Revisore dei Conti per il parere solo il 23 novembre 2012, sebbene vi fossero stati molteplici solleciti da parte del Responsabile dell'Area Finanziaria. Dà atto, altresì, che, nella Relazione, il Revisore evidenzia che egli era ad emettere il parere favorevole sulla proposta di deliberazione in data 24 dicembre 2012, a seguito del superamento di taluni rilievi da parte del soggetto proponente. Sostiene che i Consiglieri di Opposizione si sono trovati a partecipare ad un Consiglio Comunale, convocato d'urgenza, nel quale decidere se per la comunità villalbese era utile o dannoso andare ad approvare un debito fuori bilancio di circa € 160.000,00 con una proposta di deliberazione che presentava delle notevoli perplessità. Ricorda che lo stesso Revisore, nel parere reso su quella proposta di deliberazione, aveva invitato il Consiglio Comunale ad effettuare i necessari accertamenti su eventuali responsabilità al riguardo. Ritiene che il Presidente del Consiglio sia stato scorretto quando, esponendo i fatti solo in maniera parziale, ha cercato di addossare le colpe su chi ha invece cercato di salvaguardare le casse comunali. Afferma, altresì, che dire poi che il Revisore si autoliquida somme maggiori di quelle che gli sono dovute è grave, se ciò non è documentato. Osserva che i compensi del Revisore sono, infatti, liquidati dal Responsabile dell'Area Finanziaria, che ne accerta la regolarità contabile. Domanda al predetto Responsabile, presente in aula, se le somme liquidate al Revisore sia regolari ovvero se siano gonfiate.

Il **Sindaco**, chiesta ed ottenuta la parola, osserva che gli Uffici comunali hanno trasmesso al Revisore la proposta di deliberazione avente ad oggetto il riconoscimento del debito fuori bilancio il 23 novembre 2012 e che il Revisore ha rilasciato il proprio parere favorevole solo in data 24 dicembre 2012. Fa presente che, non appena ricevuto il parere, si è proceduto a convocare, a quel punto in seduta straordinaria ed urgente, il Consiglio Comunale perché deliberasse al riguardo. Fa presente che in quel caso il significato della deliberazione consiliare non era quello di accertare la legittimità del debito, ma di una semplice presa d'atto, al fine di ricondurre il debito al sistema del bilancio, considerato oltretutto che le somme erano già state oggetto di esecuzione da parte dei creditori. Osserva che gli accertamenti su eventuali responsabilità avrebbero potuto essere effettuati successivamente.

Il **Presidente del Consiglio** dichiara di volere intervenire sul punto quale Consigliere Comunale del Gruppo Insieme per Villalba.

Il Presidente del Consiglio richiama formalmente, ai sensi degli artt. 50 e 51 del vigente Regolamento del Consiglio Comunale, il Consigliere Alessi che interviene non autorizzato interrompendo il suo intervento.

Il **Presidente del Consiglio**, continuando, ricorda che, quando è stata avviata la pratica per l'acquisto degli strumenti musicali, a Villalba esisteva un solo corpo bandistico che faceva capo all'associazione "Santa Cecilia". Ricorda che allora tale evidenza era stata segnalata all'ufficio competente con la presentazione di un'apposita interrogazione che non ha mai avuto risposta. Osserva che, a suo parere, le risorse finanziarie a Villalba non giungeranno mai, perché, seppure il decreto di finanziamento dovesse essere riconfermato, a seguito della definizione del contenzioso pendente, non si potrà procedere alla rendicontazione del finanziamento stesso, perché l'assegnazione degli strumenti musicali a quella associazione non poteva essere fatta in quanto essa non aveva al suo interno alcun gruppo folkloristico, siccome richiesto dal bando. Ritiene che bisognerebbe prendere atto di tale situazione e procedere alla relativa regolarizzazione contabile. Ribadisce, altresì, che la vicenda dei compensi e delle indennità di missione al Revisore dei Conti desta delle perplessità. Osserva che i

Consiglieri di Opposizione, anziché preoccuparsi di verificare la fondatezza di quanto da lui affermato, cercano solo di difendere il Revisore dei Conti che gli stessi con i loro voti hanno eletto.

Il **Consigliere Saia**, chiesta ed ottenuta la parola, osserva che, a suo avviso, sarebbe corretto che il Presidente, quando interviene come Consigliere Comunale si alzi dal tavolo della Presidenza e si sieda tra i Consiglieri. Sulla vicenda degli strumenti musicali, considerato che gli strumenti acquistati con il finanziamento sono stati un pianoforte, una tromba e un trombone, fa presente che nessun corpo bandistico ha al seguito un pianoforte e che si tratti di strumenti per attività concertistica ed orchestrale che l'Associazione "Nicolò Guzzone" ha garantito. Afferma, pertanto, che l'istanza di finanziamento presentata sia regolare, tant'è che è stata accolta e gli strumenti musicali sono stati acquistati e che, al termine del contenzioso, le risorse verranno liquidate al Comune di Villalba.

Il **Consigliere Alessi**, chiesta ed ottenuta la parola, dichiara di dissentire dalle affermazioni del Sindaco il quale ha definito la proposta di deliberazione avente ad oggetto il riconoscimento del debito fuori bilancio un atto formale. Afferma che, se nel parere del Revisore sulla stessa reso, questi ha affermato che è necessario procedere all'accertamento di eventuali responsabilità, l'approvazione della delibera di riconoscimento del debito fuori bilancio non può avere, a suo avviso, solo un significato formale. Dichiara che nella seduta in cui il Consiglio sarà chiamato a riesaminare la proposta, i Consiglieri Comunali richiederanno una relazione da parte dei Capi Area, con la quale gli stessi attestino l'esistenza di eventuali responsabilità. Afferma, altresì, che la politica del sospetto del Presidente deve finire. Osserva che questi ha a disposizione gli uffici per accertare quanto dichiarato contro il Revisore. Se vi sono le prove, si andrà tutti insieme contro il Revisore.

Entra il Consigliere Tatano. Presenti 9.

Il Presidente del Consiglio richiama all'ordine il Consigliere Alessi che interviene nella discussione senza richiedere autorizzazione.

Il **Consigliere Ferreri**, chiesta ed ottenuta la parola, chiede delle delucidazioni sul fatto se il Presidente del Consiglio intende esprimere voto favorevole all'approvazione del Rendiconto per l'esercizio finanziario 2012 o meno.

Il **Presidente del Consiglio** precisa che non ha dichiarato che esprimerà voto contrario all'approvazione del rendiconto ma che ha delle perplessità sul punto.

Il **Consigliere Scarlata M.**, chiesta ed ottenuta la parola, nell'esaminare il Rendiconto che il Consiglio Comunale è chiamato ad approvare, osserva che i tre anni presi in considerazione dal Revisore nella sua relazione evidenziano una gestione negativa dei conti. Osserva che costituisce una problematica assai seria l'incertezza dei conti dell'ATO. Chiede dei chiarimenti anche sulla TARES e sul possibile sfioramento del patto di stabilità. Analizza i rilievi mossi dal Revisore nella sua relazione al Rendiconto e dichiara, a nome dei Gruppi di Opposizione, di prendere atto e di far propria la relazione del Revisore ed impegnare gli organi gestionali a dare esecuzione ai rilievi formulati dal Revisore.

Il **Sindaco**, chiesta ed ottenuta la parola, fa presente che l'avanzo di amministrazione è diminuito per il corrispondente pagamento di debiti fuori bilancio. Riguardo all'ATO, osserva che la Società di gestione negli ultimi anni non ha proceduto all'approvazione dei bilanci, benché il Comune di Villalba riconosca al riguardo un debito di € 116.000,00. Illustra la relazione predisposta dal Segretario Comunale, in funzione di Responsabile dell'Area Amministrativa, sul contenzioso in essere.

Il **Consigliere Alessi** fa presente che il Presidente del Consiglio non ha consentito al Responsabile dell'Area Finanziaria di rispondere sulla domanda allo stesso posta dal medesimo Consigliere Alessi.

Il **Consigliere Tatano**, chiesta ed ottenuta la parola, comunica l'attività di rappresentanza che ha svolto a Torino.

Nasce una discussione accesa e non autorizzata tra il consigliere Tatano ed il Consigliere Alessi che vengono richiamati all'ordine dal Presidente del Consiglio. Il Consigliere Alessi viene richiamato per violazione dell'articolo 52, comma 3, del vigente Regolamento del Consiglio Comunale.

Il **Consigliere Favata**, chiesta ed ottenuta la parola, ricorda che la precedente Amministrazione Comunale non ha operato soverchierie ma ha solo posto in essere delle scelte in ordine a fatti che si sono verificati. Esamina la relazione del Revisore dei Conti ed evidenzia che la gestione del Comune risulta fallimentare e ritiene che sia scorretto da parte dell'Amministrazione Comunale condannare il Revisore dei Conti ed i Consiglieri Comunali di Opposizione quali causa di tutte le criticità sollevate

dal Revisore stesso nella sua Relazione. Invita a porre attenzione sul problema TARES e la sua regolamentazione.

Il **Presidente del Consiglio**, riguardo alla questione TARES, fa presente che ha già sollecitato il competente Ufficio in merito, invitando, altresì, l'Ufficio Tecnico Comunale e l'Area Finanziaria, su disposizione del Segretario Comunale, a predisporre un gruppo di lavoro intersettoriale per predisporre la relativa proposta di deliberazione entro 15 giorni.

Il **Presidente del Consiglio**, considerato che nessun altro Consigliere chiede di intervenire, sottopone a votazione a proposta di deliberazione in esame.

Esperita la votazione a scrutinio palese e per alzata di mano, il Presidente accerta e proclama il seguente risultato:

Presenti	09
Votanti	06
Favorevoli	06 (Favata, Ferreri, Costanza, Saia, Scarlata M. e Alessi)
Contrari	--
Astenuti	03 (Bordenga, Scarlata G. e Tatano).

Indi,

IL CONSIGLIO COMUNALE DELIBERA

- di approvare la proposta di deliberazione avente ad oggetto l'approvazione del rendiconto di gestione per l'esercizio finanziari anno 2012.

Il **Consigliere Favata**, chiesta ed ottenuta la parola, afferma che è vergognoso che i Consiglieri del Gruppo di Maggioranza "Insieme per Villalba" non abbiano approvato il proprio rendiconto.

Il **Consigliere Alessi**, chiesta ed ottenuta la parola, fa rilevare che i Gruppi di Opposizione hanno votato favorevolmente il Rendiconto per evitare il commissariamento del Comune di Villalba.

Il **Presidente del Consiglio**, considerato che nessun altro Consigliere Comunale chiede di intervenire, passa alla trattazione del successivo punto all'ordine del giorno.

-segue -

2

COMUNE DI VILLALBA
(PROVINCIA DI CALTANISSETTA)

----- * -----

Area: II ^

Finanziaria e Personale

Il Segretario Comunale

PROPOSTA DI DELIBERAZIONE C.C. N. 17 DEL

16 MAG. 2013

**OGGETTO: APPROVAZIONE DEL RENDICONTO DI GESTIONE PER
L'ESERCIZIO FINANZIARIO ANNO 2012.-**



VISTI:

- il conto consuntivo relativo all'esercizio finanziario anno 2011 che è stato approvato dal Consiglio Comunale con deliberazione n. 20 del 22/5/2012, riportando un avanzo di amministrazione di €. 319.035,40;
- il bilancio di previsione esercizio finanziario 2012 approvato dal Consiglio Comunale con proprio atto n. 64 del 31/10/2012;
- il Rendiconto della gestione esercizio finanziario 2012 presentato dal Tesoriere Comunale - Unicredit S.p.A., in atti prot. N. 1.502 del 04/04/2013 e la determina dirigenziale n. 178 del 04/04/2013 con la quale il capo dell'area finanziaria e personale ha preso atto che le risultanze contabili trasmesse dal Tesoriere Comunale sono conformi alla contabilità comunale. Il Rendiconto è stato integrato dei dati dell'Amministrazione Comunale dopo avere esaminato gli ordinativi di riscossione e di pagamento determinando i residui attivi e passivi da riportare e accertato che risulta l'avanzo di amministrazione per €. 161.030,64;
- la deliberazione della Giunta Municipale n. 45 del 17 /04/2013, con la quale è stato approvato lo schema del conto di bilancio per l'esercizio finanziario anno 2012;
- il conto del bilancio, redatto in base alle risultanze finali dell'esercizio finanziario anno 2012 e le determinazioni n. 172 e 174 del 29/03/2013 - n. 177 del 04/04/2013 dei responsabili di Area con le quali hanno proceduto al riaccertamento dei residui attivi e passivi;
- la deliberazione della Giunta Comunale n. 22 del 20/02/2013, con la quale è stato approvato il conto giudiziale dell'Economo Comunale e degli Agenti Contabili per l'esercizio finanziario anno 2012;
- la relazione illustrativa della giunta comunale, di cui all'art. 231 del d.lgs. n. 267/2000 e allegata alla delibera n. 45 del 17/04/2013 della Giunta comunale;

CONSIDERATO:

- **CHE** il revisore dei conti ha provveduto , in conformità all'art. 239 del d. lgs 267/2000 e al vigente regolamento di contabilità, alla verifica della corrispondenza dei dati contabili desunti dal rendiconto della gestione, comprendente il conto del bilancio e il conto del patrimonio;
- **CHE** non sono stati rilevati eventi od elementi modificativi degli equilibri di bilancio che richiedano provvedimenti amministrativi di adeguamento;

PRESO ATTO:

- delle valutazioni di efficacia dell'azione condotta sulla base dei risultati conseguiti in

- rapporto alla previsione ed ai costi sostenuti nell'esercizio finanziario;
- vista la regolarità di tutti gli atti in precedenza richiamati;
 - visto il decreto legislativo n. 267 del 18/8/2000;
 - visto il dpr 31/01/1996 n. 194;
 - visto il vigente regolamento di contabilità;
 - visto lo statuto comunale;
 - visto il parere di regolarità tecnica e contabile ai sensi dell'art. 49 del d.lgs n. 267/2000;
 - vista la relazione del revisore unico dei conti che evidenzia la regolarità contabile e finanziaria della gestione dell'ente, la coerenza del patrimonio e l'attestazione della corrispondenza del rendiconto alle risultanze della gestione;

PROPONE DI DELIBERARE

1) Di approvare le motivazioni di fatto e di diritto esposte in premessa;

2) Di approvare, il Conto del Patrimonio e il Conto di Bilancio relativo all'esercizio finanziario 2012 come da elaborato allegato, reso dal Tesoriere comunale Unicredit S.p.A., nelle seguenti risultanze finali:

G E S T I O N E

	Residui	Competenza	T o t a l e
Fondo di cassa al 1°Gennaio			791.540,20
Riscossioni	85.453,92	1.841.194,85	1.926.648,77
Pagamenti	295.935,89	1.949.352,27	2.245.288,16
Fondo di Cassa			472.900,81
Pagamenti per azioni esecutive non regolarizzate al 31/12/2012			158.203,68
0,00			
Differenza			314.697,13
Residui Attivi	95.519,63	284.528,91	380.048,54
Residui Passivi	267.676,39	266.038,64	533.715,03
Avanzo di Amministrazione al 31/12/2012			161.030,64

3) di approvare i conti degli agenti contabili interni e dell'economista per l'esercizio

finanziario anno 2012;

4) di dare atto che con l'approvazione del rendiconto della gestione dell'esercizio 2012 sono stati contestualmente approvati:
- i risultati e i provvedimenti connessi al riaccertamento dei residui attivi e passivi iscritti nel conto di bilancio;
- i risultati delle operazioni di presa d'atto delle risultanze dell'inventario al 31/12/2012, nonché l'approvazione del conto del patrimonio;

5) di dare atto che dall'esame del conto e dalla relazione del revisore unico dei conti non risultano motivi per rilevare responsabilità a carico degli amministratori, del personale e del tesoriere comunale;

6) di allegare la deliberazione (non approvata) del Consiglio Comunale n. 73 del 29/11/2012 avente ad oggetto "Ricognizione sullo stato di attuazione dei programmi e sul permanere degli equilibri di bilancio per l'anno 2012";

7) di riservarsi l'adozione dei provvedimenti tecnici conseguenti ai fini dell'applicazione materiale dell'avanzo di amministrazione con le modalità previste dalle disposizioni legislative vigenti.



La presente proposta di deliberazione è stata predisposta dall'Ufficio su conforme indicazione del Sindaco.

Il Sindaco

L'Incaricato del Servizio

P A R E R I

Sulla proposta di deliberazione sopra descritta, ai sensi dell'art. 53 della Legge 08/06/1990, n. 142, recepito con l'art. 1, comma I°, lettera i) della L.R. 11/12/1991, n. 48;
- in ordine alla regolarità Tecnica si esprime parere favorevole - contrario

Villalba, li 18 aprile 2013


Il Responsabile dell'Area II
Giuseppe Plumeri



- in ordine alla regolarità contabile si esprime parere favorevole - contrario

Villalba, li 18 aprile 2013
L'Istruttore Contabile

Il Responsabile dell'Area II
Giuseppe Plumeri



ATTESTAZIONE DI COPERTURA FINANZIARIA

Ai sensi dell'art. 55, comma 5°, della Legge 08/06/1990, n. 142, recepito con l'art. 1, lett. i), della L.R. 11/12/1991, n. 48, si attesta la copertura finanziaria della spesa derivante dall'adozione della proposta di deliberazione sopra descritta.

Che la spesa sarà imputata al Capitolo _____ del Bilancio di Previsione

20 _____ denominato:

per l'importo di Euro _____

Villalba, li _____

Il Responsabile dell'Area II
Giuseppe Plumeri



CONTO DEL PATRIMONIO ATTIVO ESERCIZIO 2012

	IMPORTI PARZIALI	CONSISTENZA INIZIALE	VARIAZIONI DA C/FINANZIARIO		VARIAZIONI DA ALTRE CAUSE		CONSISTENZA FINALE
			+	-	+	-	
A) IMMOBILIZZAZIONI IMMOBILIZZAZIONI IMMATERIALI							
1) Costi pluriennali (relativo fondo di ammortamento in detrazione)	0,00	0,00	0,00	0,00	0,00	0,00	0,00
TOTALE IMMOBILIZZAZIONI IMMATERIALI	0,00	0,00	0,00	0,00	0,00	0,00	0,00
IMMOBILIZZAZIONI MATERIALI							
1) Beni demaniali (relativo fondo di ammortamento in detrazione)	0,00	0,00	0,00	0,00	774.685,35	23.240,56	751.444,79
2) Terreni (patrimonio indisponibile)	0,00	0,00	0,00	0,00	0,00	0,00	0,00
3) Terreni (patrimonio disponibile)	0,00	0,00	0,00	0,00	4.967,74	0,00	4.967,74
4) Fabbricati (patrimonio indisponibile)	0,00	6.140.308,39	50.209,53	0,00	625.913,00	295.623,19	6.520.807,73
5) Fabbricati (patrimonio disponibile)	0,00	441.865,69	0,00	0,00	1.689.541,59	63.942,22	2.067.465,06
(relativo fondo di ammortamento in detrazione)							
6) Macchinari, attrezzature e impianti	0,00	0,00	27.465,27	0,00	0,00	4.119,79	23.345,48
(relativo fondo di ammortamento in detrazione)							
7) Attrezzature e sistemi informatici	0,00	9.014,91	6.686,71	0,00	0,00	1.137,34	14.564,28
(relativo fondo di ammortamento in detrazione)							
8) Automezzi e motomezzi	0,00	0,00	0,00	0,00	0,00	0,00	0,00
(relativo fondo di ammortamento in detrazione)							
9) Mobili e macchine d'ufficio	0,00	585,17	21.524,57	0,00	0,00	4.304,91	17.804,83
(relativo fondo di ammortamento in detrazione)							
10) Universalità di beni (patrimonio indisponibile)	0,00	0,00	0,00	0,00	0,00	0,00	0,00
(relativo fondo di ammortamento in detrazione)							
11) Universalità di beni (patrimonio disponibile)	0,00	0,00	0,00	0,00	0,00	0,00	0,00
(relativo fondo di ammortamento in detrazione)							
12) Diritti reali su beni di terzi	0,00	0,00	0,00	0,00	0,00	0,00	0,00
13) Immobilizzazioni in corso	0,00	6.591.774,16	105.886,08	0,00	3.095.107,68	392.368,01	9.400.399,91
TOTALE IMMOBILIZZAZIONI MATERIALI	0,00	6.591.774,16	106.283,64	0,00	3.095.107,68	392.368,01	9.400.797,47
IMMOBILIZZAZIONI FINANZIARIE							
1) Partecipazioni in :							
a) imprese controllate	0,00	0,00	0,00	0,00	0,00	0,00	0,00
b) imprese collegate	0,00	0,00	0,00	0,00	0,00	0,00	0,00
c) altre imprese	0,00	0,00	0,00	0,00	0,00	0,00	0,00
2) Crediti verso :							
a) imprese controllate	0,00	0,00	0,00	0,00	0,00	0,00	0,00
b) imprese collegate	0,00	0,00	0,00	0,00	0,00	0,00	0,00
c) altre imprese	0,00	0,00	397,56	0,00	0,00	0,00	397,56
3) Titoli (investimenti a medio e lungo termine)	0,00	0,00	0,00	0,00	0,00	0,00	0,00
4) Crediti di dubbia esigibilità (detatto il fondo svalutazione crediti)	0,00	0,00	0,00	0,00	0,00	0,00	0,00
5) Crediti per depositi cauzionali	0,00	0,00	0,00	0,00	0,00	0,00	0,00
TOTALE IMMOBILIZZAZIONI FINANZIARIE	0,00	0,00	397,56	0,00	0,00	0,00	397,56
TOTALE IMMOBILIZZAZIONI	0,00	6.591.774,16	106.283,64	0,00	3.095.107,68	392.368,01	9.400.797,47

CONTO DEL PATRIMONIO ATTIVO ESERCIZIO 2012

	IMPORTI PARZIALI	CONSISTENZA INIZIALE	VARIAZIONI DA C/FINANZIARIO		VARIAZIONI DA ALTRE CAUSE		CONSISTENZA FINALE
			+	-	+	-	
B) ATTIVO CIRCOLANTE							
I) RIMANENZE	0,00	0,00	0,00	0,00	0,00	0,00	0,00
TOTALE RIMANENZE	0,00	0,00	0,00	0,00	0,00	0,00	0,00
II) CREDITI							
1) Verso contribuenti	0,00	6.718,95	154.521,46	154.945,33	30.971,46	180,57	37.085,97
2) Verso enti del settore pubblico allargato							
a) Stato corrente	0,00	57.137,10	663.663,22	719.399,74	0,00	0,00	1.400,58
Stato capitale	0,00	0,00	22.530,50	22.530,50	0,00	0,00	0,00
b) Regione corrente	0,00	94.213,60	962.328,36	710.074,26	0,00	1.668,00	344.799,70
Regione capitale	0,00	107.980,11	0,00	0,00	0,00	106.606,98	1.373,13
c) Altri correnti	0,00	4.584,00	9.673,00	5.450,00	0,00	0,00	8.807,00
Altri capitale	0,00	0,00	0,00	0,00	0,00	0,00	0,00
3) Verso debitori diversi							
a) verso utenti di servizi pubblici	0,00	6.761,53	26.670,72	31.462,85	5.120,72	0,10	7.090,02
b) verso utenti di beni patrimoniali	0,00	2.000,00	8.777,31	10.737,31	0,00	0,00	40,00
c) verso altri correnti	0,00	0,00	13.357,76	13.419,61	0,00	177,32	-239,17
c) verso altri capitale	0,00	0,00	0,00	0,00	0,00	0,00	0,00
d) da alienazioni patrimoniali	0,00	0,00	4.117,07	5.490,20	2.117,07	0,00	0,00
e) per somme corrisposte c/terzi	0,00	22.479,76	241.252,48	237.101,48	0,00	9.509,42	743,94
4) Crediti per IVA	0,00	0,00	0,00	0,00	0,00	0,00	17.121,34
5) Per depositi							
a) banche	0,00	0,00	0,00	0,00	0,00	0,00	0,00
b) cassa depositi e prestiti	0,00	0,00	0,00	0,00	0,00	0,00	0,00
TOTALE CREDITI	0,00	301.875,05	2.106.891,88	1.910.611,28	38.209,25	118.142,39	418.222,51
III) ATTIVITA' FINANZIARIE CHE NON COSTITUISCONO IMMOBILIZZI							
1) Titoli	0,00	0,00	0,00	0,00	0,00	0,00	0,00
TOTALE ATTIVITA' FINANZIARIE	0,00	0,00	0,00	0,00	0,00	0,00	0,00
IV) DISPONIBILITA' LIQUIDE							
1) Fondo di cassa	0,00	633.336,52	1.926.648,77	2.245.288,16	0,00	0,00	314.697,13
2) Depositi bancari	0,00	158.203,68	0,00	0,00	0,00	158.203,68	0,00
TOTALE DISPONIBILITA' LIQUIDE	0,00	791.540,20	1.926.648,77	2.245.288,16	0,00	158.203,68	314.697,13
TOTALE ATTIVO CIRCOLANTE	0,00	1.093.415,25	4.033.540,65	4.155.899,44	38.209,25	276.346,07	732.919,64

CONTO DEL PATRIMONIO ATTIVO ESERCIZIO 2012

	IMPORTI PARZIALI	CONSISTENZA INIZIALE	VARIAZIONI DA C/FINANZIARIO		VARIAZIONI DA ALTRE CAUSE		CONSISTENZA FINALE
			+	-	+	-	
C) RATEI E RISCONTI							
1) Ratei attivi	0,00	0,00	0,00	0,00	0,00	0,00	0,00
2) Risconti attivi	0,00	0,00	0,00	0,00	0,00	0,00	0,00
TOTALE RATEI E RISCONTI	0,00	0,00	0,00	0,00	0,00	0,00	0,00
TOTALE DELL'ATTIVO (A + B + C)	0,00	7.685.189,41	4.139.824,29	4.155.899,44	3.133.316,93	668.714,08	-10.133.717,11
D) OPERE DA REALIZZARE	0,00	0,00	50.219,53	87.635,93	0,00	6.863,19	-44.279,59
E) BENI CONFER. IN AZIENDE SPECIALI	0,00	0,00	397,56	397,56	0,00	0,00	0,00
F) BENI DI TERZI	0,00	0,00	0,00	0,00	0,00	0,00	0,00
TOTALE CONTI D'ORDINE	0,00	0,00	50.617,09	88.033,49	0,00	6.863,19	-44.279,59

_____, il 12-04-2013

Il segretario
[Signature]



Il responsabile
dei servizi finanziari
[Signature]

Il legale
rappresentante dell'ente
[Signature]

COMUNE DI VILLALBA

ELENCO RESIDUI PASSIVI GESTIONE 2012

(Pag. 1)

CLASSIFICAZIONE		A.Residuo		Totali Titolo
1.01.01.02.00	ACQUISTO BENI DI CONSUMO E MATERIE PRIME	2012	3.000,00	
1.01.01.03.00	PRESTAZIONI DI SERVIZI	2012	5.493,54	
1.01.01.05.19	TRASFERIMENTI CORRENTI	2012	2.000,00	
1.01.02.01.20	PERSONALE	2011	1.207,00	
1.01.02.01.20	PERSONALE	2012	740,70	
1.01.02.03.00	PRESTAZIONI DI SERVIZI	2012	9.536,10	
1.01.02.05.19	TRASFERIMENTI CORRENTI	2012	48,97	
1.01.02.07.21	IMPOSTE E TASSE	2011	300,00	
1.01.03.01.20	PERSONALE	2011	1.563,50	
1.01.03.01.20	PERSONALE	2012	3.549,42	
1.01.03.01.21	PERSONALE	2011	1.000,00	
1.01.03.01.21	PERSONALE	2012	891,16	
1.01.03.03.00	PRESTAZIONI DI SERVIZI	2012	155,35	
1.01.03.07.21	IMPOSTE E TASSE	2011	500,00	
1.01.03.07.21	IMPOSTE E TASSE	2012	548,18	
1.01.05.03.00	PRESTAZIONI DI SERVIZI	2011	1.284,20	
1.01.05.03.00	PRESTAZIONI DI SERVIZI	2012	7.379,99	
1.01.06.01.20	PERSONALE	2011	1.326,70	
1.01.06.01.20	PERSONALE	2012	2.851,71	
1.01.06.01.21	PERSONALE	2011	567,95	
1.01.06.01.21	PERSONALE	2012	1.106,93	
1.01.06.03.00	PRESTAZIONI DI SERVIZI	2012	20,00	
1.01.06.07.21	IMPOSTE E TASSE	2011	479,00	
1.01.06.07.21	IMPOSTE E TASSE	2012	598,38	
1.01.06.07.29	IMPOSTE E TASSE	2009	1.200,00	
1.01.07.05.19	TRASFERIMENTI CORRENTI	2012	75,30	
1.01.08.01.20	PERSONALE	2011	5.164,57	
1.01.08.01.20	PERSONALE	2012	23.418,37	
1.01.08.01.21	PERSONALE	2012	4.344,40	
1.01.08.02.00	ACQUISTO BENI DI CONSUMO E MATERIE PRIME	2012	1.210,00	
1.01.08.03.00	PRESTAZIONI DI SERVIZI	2006	4.000,00	
1.01.08.03.00	PRESTAZIONI DI SERVIZI	2007	5.151,56	
1.01.08.03.00	PRESTAZIONI DI SERVIZI	2008	836,87	
1.01.08.03.00	PRESTAZIONI DI SERVIZI	2009	9.500,00	



COMUNE DI VILLALBA

ELENCO RESIDUI PASSIVI GESTIONE 2012

(Pag.2)

CLASSIFICAZIONE		A.Residuo		Totale Titolo
1.01.08.03.00	PRESTAZIONI DI SERVIZI	2010	17.500,00	
1.01.08.03.00	PRESTAZIONI DI SERVIZI	2011	29.151,54	
1.01.08.03.00	PRESTAZIONI DI SERVIZI	2012	57.764,67	
1.01.08.05.19	TRASFERIMENTI CORRENTI	2010	1.234,00	
1.01.08.05.19	TRASFERIMENTI CORRENTI	2011	1.234,00	
1.01.08.05.19	TRASFERIMENTI CORRENTI	2012	1.327,06	
1.01.08.07.21	IMPOSTE E TASSE	2012	1.551,57	
1.03.01.01.20	PERSONALE	2011	1.460,94	
1.03.01.01.21	PERSONALE	2011	486,91	
1.03.01.03.00	PRESTAZIONI DI SERVIZI	2012	31,00	
1.04.01.03.00	PRESTAZIONI DI SERVIZI	2012	3.299,43	
1.04.05.02.00	ACQUISTO BENI DI CONSUMO E MATERIE PRIME	2012	500,00	
1.04.05.03.00	PRESTAZIONI DI SERVIZI	2012	17.672,30	
1.04.05.05.15	TRASFERIMENTI CORRENTI	2011	45,00	
1.04.05.05.15	TRASFERIMENTI CORRENTI	2012	3.166,67	
1.04.05.05.19	TRASFERIMENTI CORRENTI	2012	6.877,36	
1.05.02.05.19	TRASFERIMENTI CORRENTI	2012	1.500,00	
1.06.03.05.19	TRASFERIMENTI CORRENTI	2011	160,00	
1.06.03.05.19	TRASFERIMENTI CORRENTI	2012	2.020,22	
1.07.01.03.00	PRESTAZIONI DI SERVIZI	2012	6.150,00	
1.08.01.02.00	ACQUISTO BENI DI CONSUMO E MATERIE PRIME	2012	1.497,98	
1.08.02.03.00	PRESTAZIONI DI SERVIZI	2011	6.421,53	
1.08.02.03.00	PRESTAZIONI DI SERVIZI	2012	14.345,74	
1.10.01.03.00	PRESTAZIONI DI SERVIZI	2010	1.440,00	
1.10.04.03.00	PRESTAZIONI DI SERVIZI	2011	18.568,40	
1.10.04.03.00	PRESTAZIONI DI SERVIZI	2012	43.150,13	
1.10.04.05.19	TRASFERIMENTI CORRENTI	2011	200,01	
1.10.04.05.19	TRASFERIMENTI CORRENTI	2012	14.945,27	
1.10.05.03.00	PRESTAZIONI DI SERVIZI	2012	59,00	
1.10.05.05.19	TRASFERIMENTI CORRENTI	2012	3.000,00	
1.11.07.02.00	ACQUISTO BENI DI CONSUMO E MATERIE PRIME	2012	1.368,00	
1.11.07.05.19	TRASFERIMENTI CORRENTI	2011	496,00	
1.11.07.05.19	TRASFERIMENTI CORRENTI	2012	1.313,70	
<i>Tot. Titolo 1</i>				360.988,28

COMUNE DI VILLALBA

ELENCO RESIDUI PASSIVI GESTIONE 2012

(Pag. 3)

CLASSIFICAZIONE		A. Residuo		Totale Titolo
2.01.05.03.00	ACQUISTO DI BENI SPECIFICI PER REALIZZAZIONI IN ECONOMIA	2010	18.073,33	
2.01.05.03.00	ACQUISTO DI BENI SPECIFICI PER REALIZZAZIONI IN ECONOMIA	2011	-0,01	
2.01.05.03.00	ACQUISTO DI BENI SPECIFICI PER REALIZZAZIONI IN ECONOMIA	2012	1.473,95	
2.01.06.06.00	INCARICHI PROFESSIONALI ESTERNI	1999	11.000,00	
2.01.06.06.00	INCARICHI PROFESSIONALI ESTERNI	2007	12.432,45	
2.01.06.06.00	INCARICHI PROFESSIONALI ESTERNI	2010	562,13	
2.01.06.06.00	INCARICHI PROFESSIONALI ESTERNI	2012	3.000,00	
2.06.01.06.00	INCARICHI PROFESSIONALI ESTERNI	2011	3.500,00	
2.08.01.03.00	ACQUISTO DI BENI SPECIFICI PER REALIZZAZIONI IN ECONOMIA	2003	13.100,25	
2.08.01.03.00	ACQUISTO DI BENI SPECIFICI PER REALIZZAZIONI IN ECONOMIA	2010	56.433,50	
2.08.01.03.00	ACQUISTO DI BENI SPECIFICI PER REALIZZAZIONI IN ECONOMIA	2011	20.331,68	
2.08.01.03.00	ACQUISTO DI BENI SPECIFICI PER REALIZZAZIONI IN ECONOMIA	2012	8.144,68	
2.09.01.01.00	ACQUISIZIONE BENI IMMOBILI	2012	200,00	
2.09.01.06.00	INCARICHI PROFESSIONALI ESTERNI	2007	10.500,00	
2.10.03.01.00	ACQUISIZIONE BENI IMMOBILI	2004	3.252,75	
2.11.07.03.00	ACQUISTO DI BENI SPECIFICI PER REALIZZAZIONI IN ECONOMIA	2011	875,23	
2.11.07.03.00	ACQUISTO DI BENI SPECIFICI PER REALIZZAZIONI IN ECONOMIA	2012	3.750,00	
<i>Tot. Titolo 2</i>				166.629,94
4.00.00.01.22	RITENUTE PREVIDENZIALI E ASSISTENZIALI AL PERSONALE	2012	99,32	
4.00.00.04.27	RESTITUZIONE DI DEPOSITI CAUZIONALI	2011	2.000,00	
4.00.00.05.28	SPESE PER SERVIZI PER CONTO DI TERZI	2011	3.135,40	
4.00.00.05.28	SPESE PER SERVIZI PER CONTO DI TERZI	2012	52,09	
4.00.00.06.29	ANTICIPAZIONI DI FONDI PER IL SERVIZIO ECONOMATO	2012	810,00	
<i>Tot. Titolo 4</i>				6.096,81
<i>Tot. GENERALE</i>				533.715,03

COMUNE DI VILLALBA

ELENCO RESIDUI PASSIVI GESTIONE 2012

(Pag.4)

RIEPILOGO	
Anno	
1999	11.000,00
2003	13.100,25
2004	3.252,75
2006	4.000,00
2007	28.084,01
2008	836,87
2009	10.700,00
2010	95.242,96
2011	101.459,55
2012	266.038,64
TOTALE	533.715,03

COMUNE DI VILLALBA

ELENCO RESIDUI ATTIVI GESTIONE 2012

(Pag.1)

CLASSIFICAZIONE		A.Residuo		Totale Titolo
1.01.1110.41	IMPOSTA MUNICIPALE PROPRIA (IMU)	2012	6.114,51	
Tot.Titolo 1				6.114,51
2.01.2050.00	TRASFERIMENTI STATALI PER BILANCIO	2011	-2.759,11	
2.01.2050.00	TRASFERIMENTI STATALI PER BILANCIO	2012	4.159,69	
2.02.2070.00	BORSE DI STUDIO LEGGE 62/2000	2011	4.332,00	
2.02.2070.00	BORSE DI STUDIO LEGGE 62/2000	2012	4.332,00	
2.02.2200.00	CONTRIBUTO DELLA REGIONE LR.1/79 FONDI PER SERVIZI	2011	129,40	
2.02.2200.00	CONTRIBUTO DELLA REGIONE LR.1/79 FONDI PER SERVIZI	2012	202.746,11	
2.02.2205.00	PROGETTO SERVIZI SOCIO SANITARI	2011	15.036,18	
2.02.2210.00	TRASPORTI SCOLASTICI	2010	30.799,72	
2.02.2210.00	TRASPORTI SCOLASTICI	2011	39.782,85	
2.02.2250.00	CONTRIBUTO DELLA REGIONE PER ASSISTENZA DOMICILIARE ANZIANI	2012	31.790,00	
2.02.2360.00	CONTRIBUTO DELLA REGIONE FINANZIAMENTO PROGETTI DI UTILITA' COLLETTIVA LR. 21/12	2012	4.655,26	
2.02.2450.00	CONTRIBUTO DELLA REGIONE FONDO MIGLIORAMENTO SERVIZI POLIZIA MUNICIPALE LR.1/8/1	2011	1.947,85	
2.02.2477.00	RIMBORSO SPESE CONSULTAZIONI ELETTORALI REGIONALI	2012	9.248,33	
2.05.2205.15	PROGETTO SERVIZI SOCIO SANITARI	2010	4.584,00	
2.05.2205.15	PROGETTO SERVIZI SOCIO SANITARI	2012	4.223,00	
Tot.Titolo 2				355.007,28
3.01.3025.00	DIRITTI DI SEGRETERIA	2012	4,68	
3.01.3075.00	DIRITTI PER IL RILASCIO DELLE CARTE D'IDENTITA'	2012	118,68	
3.01.3160.00	PROVENTI DELL'ILLUMINAZIONE VOTIVA	2012	1.608,74	
3.02.3325.22	FITTI REALI DI FONDI RUSTICI	2012	40,00	
3.03.3400.19	INTERESSI ATTIVI SULLE GIACENZE DI CASSA	2012	24,26	
3.05.3625.29	INTROITI E RIMBORSI DIVERSI	2012	9,05	
Tot.Titolo 3				1.805,41
6.05.0000.28	Categoria 5^ RIMBORSO SPESE PER SERVIZI PER CONTO DI TERZI	2009	1.666,74	
6.05.0000.28	Categoria 5^ RIMBORSO SPESE PER SERVIZI PER CONTO DI TERZI	2012	13.604,60	
6.06.0000.29	Categoria 6^ RIMBORSO DI ANTICIPAZIONE DI FONDI PER IL SERVIZIO ECONOMATO	2012	1.850,00	
Tot.Titolo 6				17.121,34
Tot.GENERALE				380.048,54

COMUNE DI VILLALBA

ELENCO RESIDUI ATTIVI GESTIONE 2012

(Pag.2)

RIEPILOGO	
Anno	
2009	1.666,74
2010	35.383,72
2011	58.469,17
2012	284.528,91
TOTALE	380.048,54



**CERTIFICAZIONE DEI PARAMETRI OBIETTIVI PER I COMUNI AI FINI
DELL'ACCERTAMENTO DELLA CONDIZIONE DI ENTE STRUTTURALMENTE
DEFICITARIO PER IL TRIENNIO 2012 - 2014**

CODICE ENTE
5190180220

**COMUNE DI VILLALBA
Provincia di CALTANISSETTA**

Approvazione rendiconto dell'esercizio 2012
delibera n. 0 del

50005

Codice	Parametri da considerare per l'individuazione delle condizioni strutturalmente deficitarie
50010	Si
50020	No
50030	No
50040	No
50050	No
50060	No
50070	No
50080	No
50090	No
50100	No

- 1) Valore negativo del risultato contabile di gestione superiore in termini di valore assoluto al 5 per cento rispetto alle entrate correnti (a tali fini al risultato contabile si aggiunge l'avanzo di amministrazione utilizzato per le spese di investimento);
- 2) Volume dei residui attivi di nuova formazione provenienti dalla gestione di competenza e relativi ai titoli I e III, con l'esclusione delle risorse a titolo di fondo sperimentale di riequilibrio di cui all'articolo 2 del decreto legislativo n. 23 del 2011 o di fondo di solidarietà di cui all'articolo 1, comma 380 della legge 24 dicembre 2012 n. 228, superiori al 42 per cento rispetto ai valori di accertamento delle entrate dei medesimi titoli I e III esclusi gli accertamenti delle predette risorse a titolo di fondo sperimentale di riequilibrio o di fondo di solidarietà;
- 3) Ammontare dei residui attivi provenienti dalla gestione dei residui attivi e di cui al titolo I e al titolo III superiore al 65 per cento, ad esclusione eventuali residui da risorse a titolo di fondo sperimentale di riequilibrio di cui all'articolo 2 del decreto legislativo n. 23 o di fondo di solidarietà di cui all'articolo 1 comma 380 della legge 24 dicembre 2012 n. 228, rapportata agli accertamenti della gestione di competenza delle entrate dei medesimi titoli I e III ad esclusione degli accertamenti delle predette risorse a titolo di fondo sperimentale di riequilibrio o di fondo di solidarietà;
- 4) Volume dei residui passivi complessivi provenienti dal titolo I superiore al 40 per cento degli impegni della medesima spesa corrente;
- 5) Esistenza di procedimenti di esecuzione forzata superiore allo 0,5 per cento delle spese correnti anche se non hanno prodotto vincoli a seguito delle disposizioni di cui all'articolo 159 del tuoei;
- 6) volume complessivo delle spese di personale a vario titolo rapportato al volume complessivo delle entrate correnti desumibili dai titoli I, II e III superiore al 40 per cento per i comuni inferiori a 5.000 abitanti, superiore al 39 per cento per i comuni da 5.000 a 29.999 abitanti e superiore al 38 per cento per i comuni oltre i 29.999 abitanti; tale valore è calcolato al netto dei contributi regionali nonché di altri enti pubblici finalizzati a finanziare spese di personale per cui il valore di tali contributi va detratto sia al numeratore che al denominatore del parametro;
- 7) Consistenza dei debiti di finanziamento non assistiti da contribuzioni superiore al 150 per cento rispetto alle entrate correnti per gli enti che presentano un risultato contabile di gestione positivo e superiore al 120 per cento per gli enti che presentano un risultato contabile di gestione negativo, fermo restando il rispetto del limite di indebitamento di cui all'articolo 204 del tuoei con le modifiche di cui di cui all'art. 8, comma 1 della legge 12 novembre 2011, n. 183, a decorrere dall'1 gennaio 2012;
- 8) Consistenza dei debiti fuori bilancio riconosciuti nel corso dell'esercizio superiore all'1 per cento rispetto ai valori di accertamento delle entrate correnti, fermo restando che l'indice si considera negativo ove tale soglia venga superata in tutti gli ultimi tre esercizi finanziari;
- 9) Eventuale esistenza al 31 dicembre di anticipazioni di tesoreria non rimborsate superiori al 5 per cento rispetto alle entrate correnti;
- 10) Ripiano squilibri in sede di provvedimento di salvaguardia di cui all'art. 193 del tuoei con misure di alienazione di beni patrimoniali e/o avanzo di amministrazione superiore al 5% dei valori della spesa corrente, fermo restando quanto previsto dall'articolo 1, commi 443 e 444 della legge 24 dicembre 2012 n. 228 a decorrere dall'1 gennaio 2013; ove sussistano i presupposti di legge per finanziare il riequilibrio in più esercizi finanziari, viene considerato al numeratore del parametro l'intero importo finanziato con misure di alienazione di beni patrimoniali, oltre che di avanzo di amministrazione, anche se destinato a finanziare lo squilibrio nei successivi esercizi finanziari.

Si attesta che i parametri su indicati sono stati determinati in base alle risultanze amministrativo-contabili dell'ente

Il Responsabile
del servizio finanziario



COMUNE DI VILLALBA

PROVINCIA DI CALTANISSETTA

**RELAZIONE AL RENDICONDO DI
GESTIONE**

ESERCIZIO FINANZIARIO ANNO 2012

INDICE DEGLI ARGOMENTI

1 - PARTE I - REALIZZAZIONE DEI PROGRAMMI E RISORSE ATTIVATE

- 1.1 - La relazione al rendiconto della gestione
 - 1.1.1 - Scelte programmatiche e risultato della gestione
- 1.2 - I mezzi finanziari gestiti nell'esercizio
 - 1.2.1 - Fonti finanziarie ed utilizzi economici
 - 1.2.2 - Fonti finanziarie: le risorse destinate ai programmi
- 1.3 - Programmazione delle uscite e rendiconto
 - 1.3.1 - Il consuntivo letto per programmi
- 1.4 - Lo stato di realizzazione dei singoli programmi
 - 1.4.1 - Amministrazione gestione e controllo
- 1.5 - Programmazione delle entrate e rendiconto
 - 1.5.1 - Il riepilogo generale delle entrate
 - 1.5.2 - Le entrate tributarie

2 - PARTE II - APPLICAZIONE DEI PRINCIPI CONTABILI

- 2.1 - *Identità dell'ente*
 - 2.1.1 - Assetto organizzativo
 - 2.1.1.1 - Filosofia organizzativa, sistema informativo e cenni statistici
 - 2.1.2 - Partecipazioni e collaborazioni esterne
 - 2.1.2.1 - Partecipazioni dell'ente
- 2.2 - *Sezione tecnica della gestione*
 - 2.2.1 - Risultato finanziario
 - 2.2.1.1 - Risultato finanziario di amministrazione
 - 2.2.2 - Sintesi della gestione finanziaria
 - 2.2.2.1 - Scostamento di impegni e accertamenti rispetto le previsioni definitive
 - 2.2.2.2 - Smaltimento dei residui attivi e passivi precedenti
 - 2.2.3 - Risultato d'esercizio ed equilibri sostanziali
 - 2.2.3.1 - Vincoli e cautele nell'utilizzo dell'avanzo di amministrazione
 - 2.2.4 - Risultati economico-patrimoniali
 - 2.2.4.1 - Conto del patrimonio
- 2.3 - *Andamento della gestione*
 - 2.3.1 - Programmazione iniziale e pianificazione definitiva
 - 2.3.1.1 - Analisi degli scostamenti
 - 2.3.2 - Politiche di investimento, finanziamento, ricerca e sviluppo
 - 2.3.2.1 - Politica di indebitamento
 - 2.3.3 - Prestazioni e servizi offerti alla collettività
 - 2.3.3.1 - Servizi a domanda individuale
 - 2.3.4 - Analisi generale per indici
 - 2.3.4.1 - Indicatori finanziari ed economici generali

1 - PARTE I - REALIZZAZIONE DEI PROGRAMMI E RISORSE ATTIVATE

1.1 - La relazione al rendiconto della gestione

1.1.1 - Scelte programmatiche e risultato della gestione

Approvando il bilancio di previsione, il consiglio comunale individua gli obiettivi e destina le corrispondenti risorse rispettando la norma che impone il pareggio complessivo tra disponibilità e impieghi. In questo ambito, viene pertanto scelta qual è l'effettiva destinazione della spesa e con quali risorse essa viene ad essere, in concreto, finanziata.

L'amministrazione può agire in quattro direzioni ben definite: la gestione corrente, gli interventi negli investimenti, l'utilizzo dei movimenti di fondi e la registrazione dei servizi C/terzi. Ognuno di questi comparti può essere inteso come un'entità autonoma che produce un risultato di gestione: avanzo, disavanzo, pareggio. Mentre i movimenti di fondi ed i servizi C/terzi (partite di giro) generalmente pareggiano, ciò non si verifica mai nella gestione corrente e solo di rado in quella degli investimenti. Il valore del rispettivo risultato (avanzo/disavanzo) ha un preciso significato nella valutazione dei risultati di fine esercizio.

Il prospetto riporta i risultati delle quattro gestioni, viste come previsioni di bilancio (stanziamenti), come valori finali (accertamenti/impegni) e, infine, come differenza tra questi due valori (scostamento).

SINTESI FINANZIARIA DEL SINGOLO PROGRAMMA (Denominazione e contenuto)	Competenza		Pagamenti
	Stanz. finali	Impegni	
AMMINISTRAZIONE GESTIONE E CONTROLLO			
Spesa Corrente (Tit.1)	2.167.959,46	1.923.531,34	1.675.022,74
Spesa in C/Capitale (Tit.2)	453.054,00	50.607,09	34.038,46
Rimborso di prestiti (Tit.3)	0,00	0,00	0,00
Totale programma			

RISORSE DESTINATE AI PROGRAMMI 2012 (Fonti finanziarie)		Competenza		Scostamento
		Stanz. finali	Accertamenti	
Tributi (Tit.1)	(+)	123.550,00	154.521,46	30.971,46
Trasferimenti dello Stato, Regione ed enti (Tit.2)	(+)	1.666.175,04	1.635.664,58	-30.510,46
Entrate extratributarie (Tit.3)	(+)	59.199,02	48.841,07	-10.357,95
Alienazione beni, trasferimento capitali e riscossione di crediti (Tit.4)	(+)	53.054,00	42.685,06	-10.368,94
Accensione di prestiti (Tit.5)	(+)	400.000,00	0,00	-400.000,00
Avanzo di amministrazione	(+)			
Riscossioni di crediti	(-)			
Anticipazioni di cassa	(-)			
Finanziamenti a breve termine	(-)			
Totale delle risorse destinate ai programmi		2.301.978,06	1.881.712,17	-420.265,89

1.2 - I mezzi finanziari gestiti nell'esercizio

1.2.1 - Fonti finanziarie ed utilizzi economici

Il bilancio prevede l'aggregazione delle entrate e delle uscite in "Titoli".

Le entrate, depurate dai servizi per conto di terzi (partite di giro) ed eventualmente dai movimenti di fondi, indicano l'ammontare complessivo delle risorse destinate al finanziamento dei programmi di spesa.

Allo stesso tempo il totale delle spese, sempre calcolato al netto dei servizi per conto di terzi ed eventualmente depurato anche dai movimenti di fondi, descrive il volume complessivo delle risorse impiegate nei programmi.

Il bilancio di previsione deve riportare sempre il pareggio tra le entrate previste e le decisioni di spesa che si intendono realizzare. Questo comporta che l'ente è autorizzato ad intervenire nel proprio territorio con specifici interventi di spesa solo se l'attività posta in essere ha ottenuto il necessario finanziamento. La conseguenza di questa precisa scelta di fondo è facilmente intuibile: il bilancio di previsione nasce sempre dalla verifica a priori dell'entità delle risorse disponibili (stima degli accertamenti di entrata) ed è solo sulla scorta di questi importi che l'amministrazione definisce i propri programmi di spesa (destinazione delle risorse in uscita).

Fermo restando il principio del pareggio generale di bilancio, la decisione di distribuire le risorse nei diversi programmi nasce da considerazioni di carattere politico, come la scelta di intervenire in nuovi e determinati campi della realtà sociale, oppure da esigenze ormai prevalentemente tecniche, come l'obiettivo di garantire la medesima erogazione di servizi già decisi ed attivati in anni precedenti.

La tabella di fondo pagina riporta sia le fonti finanziarie che i rispettivi utilizzi economici. Nella prima colonna sono esposti gli stanziamenti finali di entrata e di uscita che, per precisa regola contabile, devono pareggiare. Infatti, le previsioni degli accertamenti di entrata non possono superare le previsioni di impegno delle spesa. La seconda e la terza colonna del prospetto indicano, rispettivamente, il volume complessivo degli accertamenti e degli impegni di competenza registrati nell'esercizio e lo scostamento di questi valori numerici rispetto alle previsioni definitive di bilancio (previsioni finali assestate).

RISORSE DESTINATE AI PROGRAMMI 2012 (Fonti finanziarie)		Competenza		Scostamento
		Stanz. finali	Accertamenti	
Tributi (Tit.1)	(+)	123.550,00	154.521,46	30.971,46
Trasferimenti dello Stato, Regione ed enti (Tit.2)	(+)	1.666.175,04	1.635.664,58	-30.510,46
Entrate extratributarie (Tit.3)	(+)	59.199,02	48.841,07	-10.357,95
Alienazione beni, trasferimento capitali e riscossione di crediti (Tit.4)	(+)	53.054,00	42.685,06	-10.368,94
Accensione di prestiti (Tit.5)	(+)	400.000,00	0,00	-400.000,00
Avanzo di amministrazione	(+)			
Riscossioni di crediti	(-)			
Anticipazioni di cassa	(-)			
Finanziamenti a breve termine	(-)			
Totale delle risorse destinate ai programmi		2.301.978,06	1.881.712,17	-420.265,89

RISORSE IMPIEGATE NEI PROGRAMMI 2012 (Utilizzi economici)		Competenza		Scostamento
		Stanz. finali	Impegni	
Spese correnti (Tit.1)	(+)	2.167.959,46	1.923.531,34	-244.428,12
Spese in conto capitale (Tit.2)	(+)	453.054,00	50.607,09	-402.446,91
Rimborso di prestiti (Tit.3)	(+)	0,00	0,00	0,00
Disavanzo di amministrazione	(+)			
Concessioni di crediti	(-)			

Rimborso di anticipazioni di cassa	(-)		
Rimborso finanziamenti a breve termine	(-)		
Totale delle risorse impiegate nei programmi		2.621.013,46	1.974.138,43 -646.875,03

1.2.2 - Fonti finanziarie: le risorse destinate ai programmi

L'ammontare della spesa impiegata nei diversi programmi dipende dalla disponibilità reale di risorse che, nella contabilità comunale, sono classificate in spesa di parte corrente e in uscite in conto capitale. Partendo da questa constatazione, il prospetto successivo indica quali siano state le risorse complessivamente previste dal comune nell'esercizio appena chiuso (stanziamenti), quante di queste si siano tradotte in effettive disponibilità utilizzabili (accertamenti) e quale, infine, sia stata la loro composizione contabile. Siamo in presenza di risorse di parte corrente (Tributi; Trasferimenti in conto gestione; Entrate extratributarie; Oneri di urbanizzazione destinati a finanziare le manutenzioni ordinarie; Avanzo applicato al bilancio corrente, ecc.) o di risorse in conto capitale (Alienazione di beni e trasferimenti di capitale; Accensione di prestiti; Avanzo applicato al bilancio degli investimenti; Entrate correnti destinate a finanziare le spese in C/capitale).

E' la configurazione attribuita dall'ente al singolo programma a determinare quali e quante di queste risorse siano poi confluite in uno o più programmi; non esiste, a tale riguardo, una regola precisa: la scelta della denominazione e del contenuto di ogni programma è libera ed ogni comune può, in questo ambito, agire in piena e totale autonomia. La tabella successiva riporta le disponibilità destinate al finanziamento dei programmi di spesa dell'ultimo esercizio raggruppate in risorse di parte corrente e in conto capitale. Le colonne indicano le previsioni definitive, gli accertamenti di competenza e la misura dello scostamento che si è verificato tra questi due valori.

ENTRATE CORRENTI: COMPETENZA 2012		Stanz.finali	Accertamenti	Scostamento
Tributi (Tit.1)	(+)	123.550,00	154.521,46	30.971,46
Trasferimenti dello Stato, Regione ed enti (Tit.2)	(+)	1.666.175,04	1.635.664,58	-30.510,46
Entrate extratributarie (Tit.3)	(+)	59.199,02	48.841,07	-10.357,95
Entrate correnti specifiche che finanziano investimenti (da Tit.1-2-3/E)	(-)			
Entrate correnti generiche che finanziano investimenti (da Tit.1-2-3/E)	(-)			
Risorse ordinarie		1.848.924,06	1.839.027,11	-9.896,95
Avanzo applicato a bilancio corrente	(+)	319.035,40		-319.035,40
Entrate C/capitale che finanziano spese correnti (da Tit.4/E)	(+)			
Entrate Accensione di prestiti che finanziano spese correnti (da Tit.5/E)	(+)			
Risorse straordinarie				
Entrate correnti destinate ai programmi (a)		2.167.959,46	1.839.027,11	-328.932,35
ENTRATE INVESTIMENTI: COMPETENZA 2012		Stanz.finali	Accertamenti	Scostamento
Alienazione beni, trasferimento capitali e riscossione di crediti (Tit.4)	(+)	53.054,00	42.685,06	-10.368,94
Entrate C/capitale che finanziano spese correnti (da Tit.4/E)	(-)			
Riscossione di crediti	(-)			
Entrate correnti specifiche che finanziano investimenti (da Tit.1-2-3/E)	(+)			
Entrate correnti generiche che finanziano investimenti (da Tit.1-2-3/E)	(+)			
Avanzo applicato a bilancio investimenti	(+)			
Risorse non onerose		53.054,00	42.685,06	-10.368,94
Accensione di prestiti (Tit.5)	(+)	400.000,00	0,00	-400.000,00
Entrate Accensione di prestiti che finanziano spese correnti (da Tit.5/E)	(-)			
Anticipazioni di cassa	(-)			
Finanziamenti a breve termine	(-)			
Risorse onerose		400.000,00	0,00	-400.000,00
Entrate correnti destinate ai programmi (b)		453.054,00	42.685,06	-410.368,94
Totale risorse destinate ai programmi (a+b)		2.621.013,46	1.881.712,17	-739.301,29
ALTRE ENTRATE NON DESTINATE AI PROGRAMMI		Stanz.finali	Accertamenti	Scostamento

Riscossione di crediti	(+)			
Anticipazioni di cassa	(+)			
Finanziamenti a breve termine	(+)			
Servizi conto terzi	(+)	303.500,00	241.252,48	-62.247,52
Totale entrate non destinate ai programmi (c)				
Totale entrate bilancio (a+b+c)		2.924.513,46	2.122.964,65	-801.548,81

1.3 - Programmazione delle uscite e rendiconto

1.3.1 - Il consuntivo letto per programmi

La relazione previsionale e programmatica, o qualunque altro analogo documento di indirizzo generale, è lo strumento di orientamento politico e programmatico mediante il quale il consiglio comunale, organo rappresentativo della collettività locale, individua e specifica quali saranno gli obiettivi generali da perseguire nel successivo triennio.

Questa attività di indirizzo tende ad assicurare un ragionevole grado di coerenza tra le scelte di programmazione e la reale disponibilità di risorse certe o prevedibili. La lettura del bilancio "per programmi" permette quindi di associare l'obiettivo strategico alla rispettiva dotazione finanziaria: è il quadro sintetico che riconduce la creatività politica alla rigida legge degli equilibri di bilancio; il desiderio di soddisfare le molteplici esigenze della collettività con la necessità di selezionare le diverse aree e modalità d'intervento.

I programmi di spesa sono quindi i punti di riferimento con i quali misurare, una volta ultimato l'esercizio, l'efficacia dell'azione intrapresa dall'azienda Comune. Ogni programma può essere costituito da interventi di funzionamento (Tit.1 - Spesa corrente), da investimenti (Tit.2 - Spese in C/capitale), e può essere inoltre integrato includendovi pure l'ammontare corrispondente alla restituzione dei mezzi finanziari di terzi (Tit.3 - Rimborso di prestiti). E' l'ente a scegliere, liberamente e con elevati margini di flessibilità, il contenuto dei vari programmi.

Partendo da questa premessa, la tabella riporta l'elenco sintetico dei vari programmi di spesa gestiti nell'anno appena chiuso, mentre nei capitoli che seguono l'argomento sarà nuovamente ripreso per concentrare l'analisi su due aspetti importanti della gestione:

- Lo stato di realizzazione dei programmi, visto come lo scostamento che si è verificato nel corso dell'esercizio tra la previsione e l'impegno della spesa;
- Il grado di ultimazione dei programmi, inteso come lo scostamento tra l'impegno di spesa ed il pagamento della relativa obbligazione.

Si passerà, pertanto, da un approccio di tipo sintetico ad un'analisi dal contenuto più dettagliato e analitico; da una visione della programmazione nel suo insieme ad un riscontro sul contenuto e sull'efficacia dell'azione intrapresa dalla macchina comunale. Se nella fase di programmazione la responsabilità delle scelte è prettamente politica, nella successiva attività di gestione il peso dell'apparato tecnico diventa particolarmente rilevante.

STATO DI REALIZZAZIONE DEI PROGRAMMI 2012 IN SINTESI (Denominazione dei programmi)	Competenza		% Impegnato
	Stanz. finali	Impegni	
Organi istituzionali	77.179	71.465	92,60
Amministrazione gestione e controllo	1.271.434	1.088.634	85,62
Polizia Locale	42.800	38.859	90,79
Istruzione pubblica	143.050	129.151	90,28
Settore sportivo e ricreativo	16.061	11.681	72,73
Settore turistico	23.209	23.208	100,00
Settore viabilità e trasporti	205.902	203.528	98,85
Gestione territorio e ambiente	136.602	134.971	98,81

Settore sociale assistenziale	243.352	214.666	88,21
Servizi cimiteriali			
Sviluppo economico	8.370	7.368	88,03
Servizi produttivi			
Programmi effettivi di spesa			
Disavanzo di amministrazione			
Totale delle risorse impiegate nei programmi	2.167.959	1.923.531	88,73

RISORSE DESTINATE AI PROGRAMMI 2012 (Fonti finanziarie)		Competenza		Scostamento
		Stanz. finali	Accertamenti	
Tributi (Tit.1)	(+)	123.550,00	154.521,46	30.971,46
Trasferimenti dello Stato, Regione ed enti (Tit.2)	(+)	1.666.175,04	1.635.664,58	-30.510,46
Entrate extratributarie (Tit.3)	(+)	59.199,02	48.841,07	-10.357,95
Alienazione beni, trasferimento capitali e riscossione di crediti (Tit.4)	(+)	53.054,00	42.685,06	-10.368,94
Accensione di prestiti (Tit.5)	(+)	400.000,00	0,00	-400.000,00
Avanzo di amministrazione	(+)	319.035,40		-319.035,40
Riscossioni di crediti	(-)			
Anticipazioni di cassa	(-)			
Finanziamenti a breve termine	(-)			
Totale delle risorse destinate ai programmi		2.621.013,46	1.881.712,17	-739.301,29

RISORSE IMPIEGATE NEI PROGRAMMI 2012 (Utilizzi economici)		Competenza		Scostamento
		Stanz. finali	Impegni	
Spese correnti (Tit.1)	(+)	2.167.959,46	1.923.531,34	-244.428,12
Spese in conto capitale (Tit.2)	(+)	453.054,00	50.607,09	-402.446,91
Rimborso di prestiti (Tit.3)	(+)	0,00	0,00	0,00
Disavanzo di amministrazione	(+)			
Concessioni di crediti	(-)			
Rimborso di anticipazioni di cassa	(-)			
Rimborso finanziamenti a breve termine	(-)			
Totale delle risorse impiegate nei programmi		2.621.013,46	1.974.138,43	-646.875,03

1.4 - Lo stato di realizzazione dei singoli programmi

1.4.1 - Amministrazione gestione e controllo

Seguono i dati:

SINTESI FINANZIARIA DEL SINGOLO PROGRAMMA (Denominazione e contenuto)	Competenza		Pagamenti
	Stanz. finali	Impegni	
AMMINISTRAZIONE GESTIONE E CONTROLLO			
Spesa Corrente (Tit.1)	2.167.959,46	1.923.531,34	1.675.022,74
Spesa in C/Capitale (Tit.2)	453.054,00	50.607,09	34.038,46
Rimborso di prestiti (Tit.3)	0,00	0,00	0,00
Totale programma	2.621.013,45	1.974.138,43	1.709.061,20

1.5 - Programmazione delle entrate e rendiconto

1.5.1 - Il riepilogo generale delle entrate

La relazione al rendiconto non si limita a fornire gli elementi utili per valutare l'andamento della gestione dei programmi, intesi come l'attività di spesa destinata al raggiungimento di predeterminati

obiettivi. Lo stato di realizzazione dei programmi, e soprattutto la percentuale di impegno della spesa in essi prevista, dipende infatti dalla possibilità del comune di acquisire le corrispondenti risorse. Ed è proprio in questa direzione che l'analisi sull'attività di accertamento delle entrate, intrapresa dagli uffici comunali nel corso dell'anno, può rintracciare alcuni degli elementi che hanno poi influenzato l'andamento complessivo dell'esercizio.

Un soddisfacente indice di accertamento delle entrate correnti (tributi; contributi e trasferimenti correnti; entrate extra tributarie) è la condizione indispensabile per garantire il pareggio della gestione ordinaria. Le spese di funzionamento (spese correnti; rimborso di prestiti) sono infatti finanziate da questo genere di entrate. Questo si verifica nel caso in cui l'entrata sia accertata e riscossa nel medesimo esercizio, ma anche quando l'accredito si realizzi in anni successivi. La circostanza che la riscossione si verifichi solo l'anno dopo, influisce sulle disponibilità di cassa ma non nell'equilibrio del bilancio di competenza.

Nelle spese in conto capitale (contributi in C/capitale, accensione di prestiti) l'accertamento del credito è invece la condizione iniziale per attivare l'investimento. Ad un basso tasso di accertamento di queste entrate, pertanto, corrisponderà un basso stato di impegno delle spese d'investimento riportate nei programmi. Il grado di riscossione delle entrate in conto capitale assume generalmente valori contenuti perchè è fortemente condizionato dal lungo periodo di ultimazione delle opere pubbliche.

STATO DI ACCERTAMENTO GENERALE DELLE ENTRATE 2012	Stanz.finali	Accertamenti	% Accertato
Tit.1 - Tributarie	123.550,00	154.521,46	125,07
Tit.2 - Contributi e trasferimenti correnti	1.666.175,04	1.635.664,58	98,17
Tit.3 - Extratributarie	59.199,02	48.841,07	82,50
Tit.4 - Trasferimenti di capitale e riscossione di crediti	53.054,00	42.685,06	80,46
Tit.5 - Accensione di prestiti	400.000,00	0,00	0,00
Tit.6 - Servizi per conto di terzi	303.500,00	241.252,48	79,49
TOTALE	2.605.478,06	2.122.964,65	81,48

GRADO DI RISCOSSIONE GENERALE DELLE ENTRATE 2012	Accertamenti	Riscossioni	% Riscosso
Tit.1 - Tributarie	154.521,46	148.406,95	96,04
Tit.2 - Contributi e trasferimenti correnti	1.635.664,58	1.374.510,19	84,03
Tit.3 - Extratributarie	48.841,07	47.035,66	96,30
Tit.4 - Trasferimenti di capitale e riscossione di crediti	42.685,06	42.685,06	100,00
Tit.5 - Accensione di prestiti	0,00	0,00	0,00
Tit.6 - Servizi per conto di terzi	241.252,48	225.797,88	93,59
TOTALE	2.122.964,65	1.838.435,74	86,60

ACCERTAMENTO DELLE ENTRATE (Competenza)	Entrate		Scostamento	% Accertato
	Stanz. finali	Accertamenti		
Tit.1 - Tributarie	123.550,00	154.521,46	30.971,46	125,07
Tit.2 - Contributi e trasferimenti correnti	1.666.175,04	1.635.664,58	-30.510,46	98,17
Tit.3 - Extratributarie	59.199,02	48.841,07	-10.357,95	82,50
Tit.4 - Trasferimenti di capitale e riscossione di crediti	53.054,00	42.685,06	-10.368,94	80,46
Tit.5 - Accensione di prestiti	400.000,00	0,00	-400.000,00	0,00
Tit.6 - Servizi per conto di terzi	303.500,00	241.252,48	-62.247,52	79,49
Totale	2.605.478,06	2.122.964,65	-482.513,41	81,48

1.5.2 - Le entrate tributarie

Seguono i dati:

STATO DI ACCERTAMENTO DELLE ENTRATE TRIBUTARIE 2012 (Tit.1 : Tributarie)	Competenza		% Accertato
	Stanz. finali	Accertamenti	
Categoria 1 - Imposte	118.150,00	149.426,57	126,47
Categoria 2 - Tasse	4.900,00	4.894,60	99,89
Categoria 3 - Tributi speciali ed altre entrate tributarie	500,00	200,29	40,06
Totale	123.550,00	154.521,46	125,07

GRADO DI RISCOSSIONE DELLE ENTRATE TRIBUTARIE 2012 (Tit.1 : Tributarie)	Competenza		% Riscosso
	Accertamenti	Riscossioni	
Categoria 1 - Imposte	149.426,57	143.312,06	95,91
Categoria 2 - Tasse	4.894,60	4.894,60	100,00
Categoria 3 - Tributi speciali ed altre entrate tributarie	200,29	200,29	100,00
Totale	154.521,46	148.406,95	0,00

2 - PARTE II - APPLICAZIONE DEI PRINCIPI CONTABILI

2.1 - Identità dell'ente

Comune di Villalba.

2.1.1 - Assetto organizzativo

La struttura organizzativa dell'ente è divisa in tra Aree: Area Amministrativa, Area Finanziaria e Personale e Area Tecnica.

2.1.1.1 - Filosofia organizzativa, sistema informativo e cenni statistici

Principi contabili richiamati:

- N. 1 programmazione nel sistema del bilancio;
- N. 2 gestione nel sistema del bilancio;
- N. 3 il rendiconto degli enti locali.

In questa parte si deve illustrare:

f) Assetto organizzativo. Si evidenzia e sintetizzano almeno i seguenti punti:

1. Filosofia organizzativa;
2. Sistema informativo;
3. Cenni statistici sul personale;
4. Competenze professionali esistenti;

Commento tecnico dell'ente:

Il sistema operativo in dotazione all'Ente è ASP – URBI fornito dalla P.A. digitale. tramite stipula di un contratto triennale sottoscritto nel mese di marzo 2011.

La struttura organizzativa dell'ente è stata modificata con deliberazione della Giunta Comunale n. 55 del 01/6/2012 avente ad oggetto “ Regolamento sull'Ordinamento generale degli uffici e dei servizi. Il personale in dotazione alle Aree è di n. 38 unità oltre il segretario comunale. Il personale dipendente è così composto:

- n. 17 dipendenti con contratto a tempo indeterminato, di cui uno a part time al 50% in aspettativa per mandato elettorale;
- n. 17 dipendenti con contratto privato a tempo determinato (quinquennale) a part time, di cui n. 3 dipendenti comandati presso l'A.T.O. Ambiente s.p.a. di Caltanissetta con contratto full time;
- n. 1 dipendente a tempo determinato full time;
- n. 3 dipendenti ASU con contratto a tempo determinato a part time.

Le qualifiche professionali in possesso dei dipendenti sono le seguenti:

- categoria A n. 8;
- categoria B n. 15;
- categoria C n. 10;

- categoria D n. 5.

I quadri riportano taluni elementi che consentono di individuare alcuni importanti aspetti dell'assetto organizzativo. La prima tabella, seppure in massima sintesi, espone i dati statistici sulla gestione del personale utilizzato nell'esercizio, elementi che mettono in risalto le modalità di reperimento della forza lavoro ottenuta tramite il ricorso a personale di ruolo e non di ruolo. Questa ripartizione è un primo elemento che contraddistingue la filosofia organizzativa adottata dall'ente, scelta che è spesso fortemente condizionata dal rispetto delle norme che disciplinano, di anno in anno, le modalità e le possibilità di ricorso a nuove assunzioni ed alla copertura del turnover.

La seconda tabella precisa invece l'entità delle competenze professionali esistenti ed il riparto di queste ultime tra le varie qualifiche funzionali. Queste informazioni sono molto importanti per valutare, di fronte a specifiche esigenze di lavoro, se sia necessario, oppure opportuno, ricorrere ad eventuali competenze professionali non disponibili all'interno.

Informazioni e dati di bilancio:

Il costo complessivo della spesa del personale per l'anno 2012 ammonta ad €. 1.007.040,65. La regione siciliana ha concesso un contributo complessivo pari ad €. 124.218,97 con un minore finanziamento pari ad €. 1.995,11 rispetto al contributo spettante.

La percentuale di incidenza della spesa del personale sul titolo I della spesa è del 52,35% (1.007.040,65 : 1.923.531,34 x 100);

Il raffronto tra la spesa del personale anno 2012 e quella relativa all'anno 2004 è la seguente:

- anno 2004 €. 819.151,00 (al netto delle componenti escluse);
- anno 2012 €. 720.694,89 (al netto delle componenti escluse €. 162.126,79 e dei contributi regionali €. 124.218,97).

MODALITA' DI REPERIMENTO DELLA FORZA LAVORO (cenni statistici sul personale)		Consistenza al 31-12-2012	
		In servizio	Distribuzione
Personale di ruolo		17	17
Personale non di ruolo			
Totale			
COMPETENZE PROFESSIONALI ESISTENTI		Consistenza al 31-12-2012	
Cat. / Posiz.	Descrizione qualifica funzionale	In servizio	Distribuzione
A1			
A2			
A3		1	1
A4			
A5			
B1		1	1
B2			
B3			
B4			
B5	(Operaio specializzato - Ausiliaria socio assistenziale casa di riposo)		
B6	(Ausiliaria socio assistenziale - Cuoca casa riposo)	2	2
B7		4	4
C1			
C2			
C3	(Istruttore Amministrativo)		
C4	(Agente Polizia Locale)	1	1
C5	(Istruttore contabile - Istruttore Amministrativo)	5	5
D1			
D2			
D3			
D4			
D5			

D6		3	3
Dirigenti			
Totale personale di ruolo		17	17

2.1.2 - Partecipazioni e collaborazioni esterne

2.1.2.1 - Partecipazioni dell'ente

Principi contabili richiamati:

- N. 1 programmazione nel sistema del bilancio;
- N. 2 gestione nel sistema del bilancio;
- N. 3 il rendiconto degli enti locali.

Identità dell'ente locale:

Comune di Villalba

g) Partecipazioni dell'ente. Si elencano le partecipazioni dell'ente acquisite, l'andamento della società, il numero e il valore della partecipazione, il valore del patrimonio netto della partecipata.

- 1) A.T.O. 6 Servizio Idrico Integrato Caltanissetta;
- 2) Società A.T.O. Ambiente CL 1 s.p.a. Caltanissetta;
- 3) Consorzio "Le cinque valli".

Commento tecnico dell'ente:

Si da atto che il CDA della società A.T.O. Ambiente s.p.a. CL 1 di Caltanissetta non ha ancora provveduto ad approvare i rendiconti di gestione per gli anni 2008 – 2009 – 201 – 2011 – 2012;

Il quadro riporta le principali partecipazioni possedute dall'ente, individuando la quantità ed il valore delle singole quote nominali, accostato infine queste ultime al corrispondente valore complessivo della partecipazione. Le due colonne finali individuano, rispettivamente, il capitale sociale dell'azienda e la quota percentuale di capitale di proprietà dell'ente.

Quest'ultima informazione contribuisce a precisare la capacità dell'ente di influire nelle scelte di programmazione dell'azienda partecipata.

Informazioni e dati di bilancio:

La quota a carico del bilancio comunale per la Società A.T.O. Ambiente CL 1 s.p.a. Caltanissetta è stata di €. 44.990,00. Si da atto che il CDA non ha ancora provveduto ad approvare i rendiconti di gestione per gli esercizi finanziari 2008-2009-2010-2011-2012.

La quota a carico del bilancio comunale per il Consorzio "Le cinque valli" è stata di €. 2.000,00.

PRINCIPALI PARTECIPAZIONI POSSEDUTE DALL'ENTE	Azioni/Quote possedute	Valore nomin. singola quota	Valore totale partecipazione	Cap. sociale partecipata	Quota % dell'Ente
A.T.O. 6 Servizio Idrico Integrato Caltanissetta	0,00	0,00	0,00	0,00	0,63
Società A.T.O. Ambiente CL 1 s.p.a. Caltanissetta	0,00	0,00	0,00	0,00	1,576
Consorzio "Le cinque valli"	0,00	0,00	0,00	0,00	20,00
Totale					0,00

2.2 - Sezione tecnica della gestione

2.2.1 - Risultato finanziario

2.2.1.1 - Risultato finanziario di amministrazione

Principi contabili richiamati:

- N. 1 programmazione nel sistema del bilancio;
- N. 2 gestione nel sistema del bilancio;
- N. 3 il rendiconto degli enti locali.

L'analisi del conto di bilancio consiste nell'illustrazione e spiegazione di come sono state acquisite e impiegate le risorse in finanziarie in relazione alle previsioni di entrata e di spesa e si esplica sulla base dei seguenti elementi principali:

e) Livelli e composizione dei risultati finanziari di amministrazione .

Il risultato di amministrazione deve essere misurato nel rispetto del principio della prudenza, così come definito dal documento "Finalità e postulati dei principi contabili degli enti locali". Pertanto:
a) Nella relazione al rendiconto, l'ente dettaglia e motiva la suddivisione del risultato di amministrazione scaturente dalla gestione in conto residui e in conto competenza, spiegando le ragioni dei fondi vincolati, nel rispetto dei principi della comprensibilità (chiarezza) e della verificabilità dell'informazione.

Commento tecnico dell'ente:

Residui Attivi a competenza € 284.528,91 – Residui Passivi a competenza € 266.038,53 = Differenza + € 18.490,38

Residui Attivi provenienti da anni precedenti € 104.778,74 – Residui Passivi provenienti da anni precedenti € 267.676,39 = Differenza - € 162.897,65

La gestione dei residui attivi del Comune di Villalba risulta essere monitorata in modo tale che non si verificano situazioni negative per l'ente, i residui attivi provenienti dagli anni precedenti risultano essere al 31 dicembre € 104.778,74 su una previsione iniziale di € 301.875,05. La gestione dei residui passivi è in diminuzione con il trent storico degli anni precedenti, infatti i residui passivi provenienti dagli anni precedenti risultano essere al 31 dicembre € 267.676,39 su una previsione iniziale di € 616.176,17.

La tabella riporta il risultato di amministrazione dell'esercizio, indica la quota di esso riconducibile alla gestione dei residui ed a quella della competenza e mostra, infine, la variazione intervenuta nella giacenze di cassa. Le due componenti del risultato (Residui e Competenza) sono state rettificate imputando alla gestione della competenza la quota di avanzo del precedente esercizio applicata per finanziare parzialmente questo bilancio.

Informazioni e dati di bilancio:

Nell'esercizio finanziario anno 2012 sono stati riconosciuti debiti fuori bilancio per un importo complessivo di € 215.000,00. Il consiglio comunale non ha provveduto a riconoscere il debito fuori bilancio di € 158.203,68 derivante da pagamenti da parte del Tesoriere comunale per azioni esecutive avvenute nel marzo 2011.

RISULTATO DI AMMINISTRAZIONE 2012 (risultato dei residui, della competenza e risultato amministrazione)	Rendiconto 2012		Totale
	Residui	Competenza	
Fondo di cassa iniziale (01-01-2012)	(+)	633.336,52	633.336,52

Riscossioni	(+)	88.213,03	1.838.435,74	1.926.648,77
Pagamenti	(-)	295.935,89	1.949.352,27	2.245.288,16
Fondo di cassa finale (31-12-2012)		425.613,66	-110.916,53	425.613,66
Residui attivi	(+)	95.519,63	284.528,91	380.048,54
Residui passivi	(-)	267.676,39	266.038,64	533.715,03
Risultato contabile		253.456,90	-92.426,26	161.030,64
Avanzo/Disavanzo esercizio precedente applicato	(+/-)			
Composizione del risultato (Residui e Competenza)		253.456,90	-92.426,26	161.030,64

2.2.2 - Sintesi della gestione finanziaria

2.2.2.1 - Scostamento di impegni e accertamenti rispetto le previsioni definitive

Principi contabili richiamati:

- N. 1 programmazione nel sistema del bilancio;
- N. 2 gestione nel sistema del bilancio;
- N. 3 il rendiconto degli enti locali.

Nell'ambito delle finalità del sistema di bilancio e del rendiconto come indicate nel documento "Finalità e postulati dei principi contabili degli enti locali", il conto del bilancio rileva e dimostra i risultati della gestione finanziaria con peculiare riferimento alla funzione autorizzatoria del bilancio di previsione.

L'analisi del conto consiste nell'illustrazione e spiegazione di come sono state acquisite ed impiegate le risorse finanziarie in relazione alle previsioni di entrata e di spesa e si esplica sulla base dei seguenti elementi principali:

- a) Scostamenti tra le previsioni di entrata ed i relativi accertamenti;
- b) Scostamenti tra le previsioni di spesa ed i relativi impegni;

Sezione tecnica della gestione. Questa parte va a sua volta distinta in più sezioni.

Aspetti finanziari :

- d) Sintesi della gestione finanziaria. Sono sinteticamente presentati i dati della gestione finanziaria, motivando gli scostamenti degli impegni rispetto alle previsioni.

Commento tecnico dell'ente:

Gli importi previsti nel bilancio di previsione per l'esercizio finanziario anno 2012 sono stati accertati e impegnati in percentuali pari all'81,48%. Lo scostamento maggiore si è avuto nel titolo V dell'entrata e nel titolo II della spesa in quanto la Cassa depositi e prestiti non ha concesso il mutuo di €. 400.000,00 per la realizzazione dell'impianto dell'illuminazione nelle periferie.

Le due tabelle riportano lo scostamento che si è verificato tra le previsioni definitive (stanziamenti iniziali modificati dalle variazioni di bilancio) ed i relativi atti dispositivi di natura contabile, e cioè gli accertamenti di entrata e gli impegni di spesa. Tutti gli importi si riferiscono alla sola gestione della competenza, mentre le informazioni relative alla gestione dei residui sono riportate e commentate in uno specifico capitolo.

Informazioni e dati di bilancio:

Si evidenzia:

- la maggiore entrata sul capitolo n. 530 articolo 1 intervento 2.01.2050 per l'importo di €. 9.259,11;
- La maggiore spesa sul capitolo n. 9650 intervento 2.01.05.03 per l'importo di €. 0,01.

ACCERTAMENTO DELLE ENTRATE

Entrate

Scostamento % Accertato

(Competenza)	Stanz. finali	Accertamenti		
Tit.1 - Tributarie	123.550,00	154.521,46	30.971,46	125,07
Tit.2 - Contributi e trasferimenti correnti	1.666.175,04	1.635.664,58	-30.510,46	98,17
Tit.3 - Extratributarie	59.199,02	48.841,07	-10.357,95	82,50
Tit.4 - Trasferimenti di capitale e riscossione di crediti	53.054,00	42.685,06	-10.368,94	80,46
Tit.5 - Accensione di prestiti	400.000,00	0,00	-400.000,00	0,00
Tit.6 - Servizi per conto di terzi	303.500,00	241.252,48	-62.247,52	79,49
Totale	2.605.478,06	2.122.964,65	-482.513,41	81,48

IMPEGNO DELLE USCITE (Competenza)	Uscite		Scostamento	% Impegnato
	Stanz. finali	Impegni		
Tit.1 - Correnti	2.167.959,46	1.923.531,34	-244.428,12	88,73
Tit.2 - In conto capitale	453.054,00	50.607,09	-402.446,91	11,17
Tit.3 - Rimborso di prestiti	0,00	0,00	0,00	0,00
Tit.4 - Servizi per conto di terzi	303.500,00	241.252,48	-62.247,52	79,49
Totale	2.924.513,46	2.215.390,91	-709.122,55	75,75

2.2.2.2 - Smaltimento dei residui attivi e passivi precedenti

Principi contabili richiamati:

- N. 1 programmazione nel sistema del bilancio;
- N. 2 gestione nel sistema del bilancio;
- N. 3 il rendiconto degli enti locali

Il rendiconto della gestione nel sistema del bilancio deve essere corredato da un'informativa supplementare che faciliti la comprensione della struttura contabile. Tale informativa deve essere contenuta nella relazione al rendiconto di gestione. In tale relazione si darà atto dell'osservanza dei postulati del sistema di bilancio secondo i principi contabili e, in particolare, dell'attendibilità dell'informazione fornita quale rappresentazione fedele delle operazioni e degli eventi che si intendono rappresentare e dimostrare nel rendiconto della gestione. Nel contempo sarà attestata l'attendibilità e "congruità" delle entrate e delle spese, anche in riferimento all'esigibilità dei residui attivi e all'attendibilità dei residui passivi.

L'analisi del conto di bilancio consiste nell'illustrazione e spiegazione di come sono state acquisite ed impiegate le risorse finanziarie in relazione alle previsioni di entrata e di spesa e si esplica sulla base dei seguenti elementi principali:

- c) Grado di riscossione delle entrate (1.838.435,74) nella gestione (88.213,03) residui;
- d) Velocità di pagamento delle spese (entro tre giorni dal ricevimento della determina di liquidazione) nella gestione (1.949.352,27) residui (295.935,89).

I tre responsabili di Area hanno effettuato l'operazione di riaccertamento dei residui attivi da iscrivere nel conto del bilancio tesa alla verifica del permanere dei requisiti essenziali dell'accertamento delle entrate così come indicati nel principio contabile n. 2 e precisamente la ragione del credito, il titolo giuridico, il soggetto debitore, la somma e la scadenza. Durante tale verifica, da effettuarsi obbligatoriamente per ciascun capo Area per ciascun residuo attivo proveniente dagli anni precedenti, l'ente deve mantenere un comportamento prudente, evitando di conservare tra i residui attivi del conto del bilancio i crediti dichiarati assolutamente inesigibili, quelli controversi e quelli riconosciuti di dubbia o difficile esazione o premunirsi di costituire un fondo svalutazione crediti idoneo a bilanciare gli effetti negativi sul risultato di amministrazione che tali eliminazioni altrimenti produrrebbero.

Come indicato nel Principio contabile n. 2, l'operazione di riaccertamento dei residui passivi da

iscrivere nel conto del bilancio è tesa alla verifica del permanere o meno delle posizioni debitorie effettive o di impegni riportati a residui passivi pur in assenza di obbligazioni giuridicamente perfezionate in forza delle disposizioni ordinarie; durante tale verifica, da effettuarsi obbligatoriamente per ciascun residuo, l'ente deve mantenere un comportamento prudente ricercando le condizioni dell'effettiva esistenza dei requisiti previsti dall'ordinamento.

Commento tecnico dell'ente:

I capi Area hanno provveduto ad effettuare un attento esame dei residui attivi e passivi mantenendo i residui che avevano i requisiti indicati nel principio contabile n. 2 e riportando i residui attivi e passivi nelle rispettive determinazioni dirigenziali n. 172 del 29/03/2013, n. 174 del 29/03/2013 e n. 177 del 04/04/2013.

I due prospetti mostrano il tasso di smaltimento dei residui attivi e passivi riportati dal precedente esercizio. La velocità di incasso dei crediti pregressi influisce direttamente sulla situazione complessiva di cassa, circostanza che si verifica anche nel versante delle uscite dove il pagamento di debiti pregressi estingue il residuo passivo ma si traduce in un esborso monetario. La capacità dell'ente di incassare rapidamente i propri crediti, come evidenziata dall'ultima colonna del primo prospetto, va pure confrontata con il contenuto della tabella presente nell'argomento "Crediti in sofferenza o inesigibili", dove il prolungato ritardo nell'estinzione di talune posizioni è messo in diretta relazione con la possibile insorgenza di situazioni di dubbia esigibilità del credito.

Informazioni e dati di bilancio:

Gli importi a residui più significativi sono i seguenti:

- Entrata €. 202.746,11 trasferimenti regionali anno 2012, €. 70.582,57 contributo trasporti scolastici anno 2010 e 2011, €. 31.790,00 contributo regionale progetto happy house;
- Uscita €. 104.293,78 Spese per liti – arbitraggi e risarcimenti, €. 14.900,00 spese per servizi sociali, €. 35.322,22 Potenziamento progetto happy house, €. 20.767,27 spese illuminazione pubblica; €. 166.629,95 Spese per investimento.

RISCOSSIONE DEI RESIDUI ATTIVI (Gestione 2012 residui attivi 2011 e precedenti)	Residui attivi		% Riscosso
	Iniziali (31-12-2011)	Riscossi	
Tit.1 - Tributarie	6.718,95	6.538,38	97,31
Tit.2 - Contributi e trasferimenti correnti	155.934,70	60.413,81	38,74
Tit.3 - Extratributarie	8.761,53	8.584,11	97,98
Tit.4 - Trasferimenti di capitale e riscossione di crediti	107.980,11	1.373,13	1,27
Tit.5 - Accensione di prestiti	0,00	0,00	0,00
Tit.6 - Servizi per conto di terzi	22.479,76	11.303,60	50,28
Totale	301.875,05	88.213,03	29,22

PAGAMENTO DEI RESIDUI PASSIVI (Gestione 2012 residui passivi 2011 e precedenti)	Residui passivi		% Pagato
	Iniziali (31-12-2011)	Pagati	
Tit.1 - Correnti	397.637,70	240.195,86	60,41
Tit.2 - In conto capitale	210.919,53	53.995,03	25,60
Tit.3 - Rimborso di prestiti	0,00	0,00	0,00
Tit.4 - Servizi per conto di terzi	7.618,94	1.745,00	22,90
Totale	616.176,17	295.935,89	48,03

2.2.3 - Risultato d'esercizio ed equilibri sostanziali

2.2.3.1 - Vincoli e cautele nell'utilizzo dell'avanzo di amministrazione

Principi contabili richiamati:

- N. 1 programmazione nel sistema del bilancio;

- N. 2 gestione nel sistema del bilancio;
- N. 3 il rendiconto degli enti locali

Il risultato di amministrazione, come richiesto dall'art.187, comma 1, del T.U., deve essere scomposto, ai fini del successivo utilizzo o ripiano, in: a) fondi vincolati; b) fondi per il finanziamento delle spese in conto capitale; c) fondi di ammortamento; d) fondi non vincolati. I vincoli di destinazione delle risorse confluite nel risultato di amministrazione permangono anche se quest'ultimo non è capiente a sufficienza o è negativo (disavanzo di amministrazione); in questi casi l'ente dovrà ricercare le risorse necessarie per finanziare tutte le spese derivanti da entrate vincolate rifluite nel risultato di amministrazione.

Il risultato di amministrazione deve essere misurato nel rispetto del principio della prudenza, così come definito dal documento "Finalità e postulati dei principi contabili degli enti locali". Pertanto: Nella relazione al rendiconto, l'ente dettaglia e motiva la suddivisione del risultato di amministrazione, spiegando le ragioni dei fondi vincolati, nel rispetto dei principi della comprensibilità (chiarezza) e della verificabilità dell'informazione; inoltre, dettaglia e motiva le condizioni di effettiva esigibilità dello stesso.

d) Sulla base della scomposizione sopra descritta, l'ente analizza il risultato finale di amministrazione (+€ 161.030,75) ed in caso di risultato positivo, evidenzia quanta parte è formata da residui da incassare con l'evidenziazione della loro anzianità, in modo da rendere evidenti le eventuali difficoltà di incasso di alcuni residui attivi e, ove vi sia una presenza significativa di residui con elevato grado di anzianità, sia possibile condizionarne l'impiego al loro effettivo realizzo.

Commento tecnico dell'ente:

Alla chiusura dell'esercizio finanziario anno 2012 risulta un avanzo di amministrazione di €. 161.030,75. Nell'avanzo di amministrazione risultano inseriti residui attivi provenienti da esercizi precedenti per un importo di €. composto per €. 104.778,74 e sono composti da residui attivi provenienti:

- dall'anno 2009 per €. 1.666,74 (per restituzione di somme per spese funebri del sig. Stella Vito);
- dall'anno 2010 per €. 35.383,72 (€. 20.799,72 per contributo trasporti scolastici - €. 4.584,00 per contributo APQ giovani);
- dall'anno 2011 per €. 58.469,17 (€. 6.500,00 per contributo libri di testo - €. 39.782,85 per contributo trasporti scolastici - €. 4.332,00 per contributo borse di studio - €. 15.036,18 seconda annualità progetto happy house - €. 129,40 per contributo biblioteca comunale - €. 1.947,85 contributo FMS polizia municipale).

Il risultato positivo di amministrazione, e cioè l'avanzo, diventa una risorsa effettivamente "spendibile" dall'ente solo se a monte di questo valore esiste una situazione di effettivo equilibrio generale, con la conseguenza che l'ammontare dell'avanzo realmente applicabile al bilancio in corso dipende proprio dall'esito di questa verifica. Il seguente prospetto, pertanto, mette in risalto gli elementi che possono impedire l'applicazione dell'avanzo (fondi vincolati), le poste che ne condizionano l'impiego (azioni esecutive non regolarizzate; debiti fuori bilancio ancora da riconoscere e finanziare), oppure i fenomeni che suggeriscono l'adozione di particolari cautele (crediti di dubbia esigibilità conservati in bilancio).

L'impiego di un avanzo di amministrazione non realizzato, e cioè l'utilizzo concreto di una fonte di finanziamento addizionale che esiste "solo sulla carta", porterebbe ad un immediato peggioramento dell'equilibrio sostanziale del bilancio in corso.

Informazioni e dati di bilancio:

Nel corso dell'anno 2012, con l'avanzo di amministrazione relativo all'anno 2011, sono stati finanziati debiti fuori bilancio per €. 215.000,00.

L'avanzo di amministrazione di €. 161.030,75 scaturente dal rendiconto di gestione anno 2012 servirà a finanziare per €. 159.728,82 i debiti fuori bilancio ancora non riconosciuti dal consiglio comunale e precisamente: Pagamento per azione esecutiva da parte dei f.lli Scarlata per €. 158203,68; Pagamento quote associative Unione degli Assessorati anni 2008 e 2009 per €. 1.000,00; Pagamento diritti SIAE manifestazioni in occasione della sagra del pomodoro anno 2012 per €. 525,14.

VINCOLI E CAUTELE NELL'UTILIZZO DELL'AVANZO DI AMMINISTRAZIONE		Importo	
		Parziale	Totale
Risultato contabile			
Risultato di amministrazione complessivo	(+)		161.030,64
Vincoli			
Fondi vincolati per Spese correnti			
Fondi vincolati per Investimenti			
Fondi vincolati per Ammortamenti			
Totale vincoli	(-)		
Risultato dopo il ripristino dei vincoli			
Quota di avanzo non vincolato			
Ulteriore fabbisogno di risorse per ripristinare i vincoli			
Cautele			
Azioni esecutive non regolarizzate			
Debiti fuori bilancio ancora da riconoscere o finanziare		159.728,82	
Crediti di dubbia esigibilità (conservati nel C/Bilancio)			
Totale cautele	(-)	159.728,82	
Quota di avanzo disponibile	(=)		1.301,82

2.2.4 - Risultati economico-patrimoniali

2.2.4.1 - Conto del patrimonio

Principi contabili richiamati:

- N. 1 programmazione nel sistema del bilancio;
- N. 2 gestione nel sistema del bilancio;
- N. 3 il rendiconto degli enti locali

Il rendiconto deve permettere di verificare sia la fase autorizzatoria-finanziaria attribuita al sistema di bilancio, sia la situazione economica, finanziaria e patrimoniale dell'ente e i mutamenti di tale situazione per effetto della gestione.

Il D.P.R. n.194 del 1996 prescrive lo schema ed il contenuto obbligatori del conto del patrimonio. Lo schema è a sezioni contrapposte, l'Attivo ed il Passivo. La classificazione dei valori attivi si fonda su una logica di destinazione, mentre quella del Passivo rispetta la natura delle fonti di finanziamento. Lo schema presenta tre macroclassi nell'attivo (Immobilizzazioni, Attivo circolante, Ratei e risconti attivi) e quattro nel passivo (Patrimonio netto, Conferimenti, Debiti, Ratei e risconti passivi) (..).

Aspetti economico-patrimoniali. Devono essere evidenziate, per le voci più significative, attraverso schemi di sintesi, le movimentazioni intervenute durante l'esercizio. Inoltre, deve essere descritta la composizione delle singole voci al fine della chiara rappresentazione dei valori di rendiconto.

Commento tecnico dell'ente:

Dal conto del patrimonio risultano in locazione i seguenti immobili:

- Immobile di via XXIV Maggio locato al sig. Zaffuto Giuseppe;
- l'immobile di via interprovinciale locato all'Associazione musicale S. Cecilia;
- Porzione di terreno in c.da Roba per installazione antenna Vodafone.

La prima tabella riporta il conto del patrimonio redatto secondo lo schema ufficiale, e pertanto a sezioni contrapposte, dove l'attivo viene accostato al passivo per ottenere, come differenza, il patrimonio netto. Le voci utilizzate sono quelle richieste dalla modulistica ufficiale e si riferiscono ai grandi aggregati in cui è scomposto il patrimonio comunale. La seconda tabella, invece, mostra l'evoluzione del patrimonio nell'ultimo biennio e riporta la variazione intervenuta nei singoli raggruppamenti, intesa come sintesi complessiva delle diverse movimentazioni intervenute durante l'esercizio.

Informazioni e dati di bilancio:

L'importo complessivo delle locazioni ammonta ad €. 8.777,31.

CONTO DEL PATRIMONIO 2012 IN SINTESI			
Attivo	Importo	Passivo	Importo
Immobilizzazioni immateriali	0,00	Patrimonio netto	8.814.272,03
Immobilizzazioni materiali	9.491.530,17		
Immobilizzazioni finanziarie	397,56		
Rimanenze	0,00		
Crediti	418.222,51		
Attività finanziarie non immobilizzate	0,00	Conferimenti	968.396,48
Disponibilità liquide	314.697,13	Debiti	442.178,86
Ratei e risconti attivi	0,00	Ratei e risconti passivi	0,00
Attivo	10.224.847,37	Passivo	10.224.847,37

VARIAZIONE DEL PATRIMONIO NEL BIENNIO 2011-2012 (Denominazione aggregati)	Importi		Variazione
	2011	2012	
Immobilizzazioni immateriali	0,00	0,00	0,00
Immobilizzazioni materiali	6.591.774,16	9.491.530,17	+2.899.756,01
Immobilizzazioni finanziarie	0,00	0,00	0,00
Rimanenze	0,00	0,00	0,00
Crediti	301.875,05	418.222,51	+116.347,46
Attività finanziarie non immobilizzate	0,00	0,00	0,00
Disponibilità liquide	791.540,20	314.697,13	-476.843,07
Attivo	7.685.189,41	10.224.847,37	+2.539.657,96
Patrimonio netto	6.190.515,89	8.814.272,03	+2.623.756,14
Conferimenti	1.014.323,00	968.396,48	-45.926,52
Debiti	480.350,52	442.178,86	-38.171,66
Ratei e risconti passivi	0,00	0,00	0,00
Passivo	7.685.189,41	10.224.847,37	-2.539.657,96

2.3 - Andamento della gestione

2.3.1 - Programmazione iniziale e pianificazione definitiva

2.3.1.1 - Analisi degli scostamenti

Principi contabili richiamati:

- N. 1 programmazione nel sistema del bilancio;
- N. 2 gestione nel sistema del bilancio;
- N. 3 il rendiconto degli enti locali

Il rendiconto dell'ente locale, deve indicare se le risorse ottenute sono state utilizzate in conformità al bilancio di previsione approvato. Il confronto tra bilancio di previsione prima che siano state effettuate eventuali variazioni di bilancio permette di verificare il livello di attendibilità del processo di programmazione e di previsione e quindi la corretta applicazione del Principio contabile n.1, "Programmazione e previsione nel sistema di bilancio".

Andamento della gestione. In questa sezione devono trattarsi i seguenti argomenti: Analisi degli scostamenti. Analizzare gli scostamenti e le motivazioni rispetto alle linee programmatiche originarie, rilevate nella prima parte del documento. Eventuali azioni correttive che l'amministrazione pone in essere sono qui evidenziate L'analisi è ritenuta indispensabile per realizzare una corretta integrazione delle attività di programmazione, gestione, rendicontazione e controllo.

Commento tecnico dell'ente:

Lo scostamento tra le previsioni iniziali e lo stanziamento finale è dovuto principalmente alle riduzioni dei trasferimenti da parte dello Stato e della Regione Siciliana.

Le decisioni riportate nella programmazione iniziale approvata con il bilancio di previsione subiscono, nel corso dell'esercizio, gli adattamenti ed i perfezionamenti conseguenti al normale sviluppo della gestione, un'attività che implica anche la revisione delle ipotesi di pianificazione del reperimento di risorse e della loro successiva destinazione. Il grado di attendibilità degli stanziamenti di bilancio, inteso come lo scostamento tra le previsioni finali e quelle iniziali (terza colonna dei due prospetti) o come il valore percentuale di variazione delle previsioni iniziali (ultima colonna dei due prospetti), rappresenta un indice per misurare il grado di coerenza della programmazione di inizio esercizio con gli eventi modificativi che sono stati affrontati dall'amministrazione nel corso dell'anno. Questi adattamenti delle previsioni iniziali si sono tradotti in altrettante variazioni di bilancio, la cui elencazione ed eventuale commento è riportato in un distinto e specifico argomento della relazione.

Informazioni e dati di bilancio

AGGIORNAMENTI NELLE PREVISIONI DI ENTRATA INIZIALI (Competenza)	Previsioni entrata		Scostamento	% Variato
	Iniziali	Finali		
Tit.1 - Tributarie	137.316,67	123.550,00	13.766,67	89,97
Tit.2 - Contributi e trasferimenti correnti	1.751.832,58	1.666.175,04	85.657,54	95,11
Tit.3 - Extratributarie	122.549,02	59.199,02	63.350,00	48,31
Tit.4 - Trasferimenti di capitale e riscossione di crediti	131.004,00	53.054,00	77.950,00	40,50
Tit.5 - Accensione di prestiti	400.000,00	400.000,00	0,00	100,00
Tit.6 - Servizi per conto di terzi	303.500,00	303.500,00	0,00	100,00
Totale	2.846.202,27	2.605.478,06	240.724,21	91,54

AGGIORNAMENTI NELLE PREVISIONI DI SPESA INIZIALI (Competenza)	Previsioni uscita		Scostamento	% Variato
	Iniziali	Finali		
Tit.1 - Correnti	2.313.533,67	2.167.959,46	145.574,21	93,71
Tit.2 - In conto capitale	548.204,00	453.054,00	95.150,00	82,64
Tit.3 - Rimborso di prestiti	0,00	0,00	0,00	0,00

Tit.4 - Servizi per conto di terzi	303.500,00	303.500,00	0,00	100,00
Totale	3.165.237,67	2.924.513,46	240.724,21	92,39

2.3.2 - Politiche di investimento, finanziamento, ricerca e sviluppo

2.3.2.1 - Politica di indebitamento

Principi contabili richiamati:

- N. 1 programmazione nel sistema del bilancio;
- N. 2 gestione nel sistema del bilancio;
- N. 3 il rendiconto degli enti locali

Andamento della gestione. In questa sezione devono trattarsi i seguenti argomenti: (..)
 c) Politiche di investimento e di indebitamento (..). L'eventuale ricorso all'indebitamento è messo in relazione alla capacità finanziaria ed economica dell'ente di sostenere il peso del debito. Si evidenziano, infine, le politiche del ricorso al mercato dei capitali e di eventuali ristrutturazioni del debito (..).

Commento tecnico dell'ente:

Negli esercizi precedenti non risultano contratti mutui da parte del nostro Ente. E' stato previsto nell'esercizio finanziario anno 2012 il mutuo di €. 400.000,00 da contrarre con la Cassa Depositi e Prestiti. Detto mutuo non è stato definito entro l'anno 2012 in quanto la pratica di richiesta del mutuo è stata trasmessa alla CC.DD.PP. il 20 dicembre 2012 invece del 18 dicembre data di scadenza di presentazione della domanda di richiesta mutuo.

Si segnala che il Comune di Villalba non ha richiesto anticipazione di cassa al tesoriere comunale. L'ente locale può assumere nuovi mutui o accedere ad altre forme di finanziamento reperibili sul mercato solo se rispetta preventivamente i limiti imposti dal legislatore. Infatti, l'importo annuale degli interessi - sommato a quello dei mutui precedentemente contratti, a quello dei prestiti obbligazionari emessi ed a quello derivante da garanzie prestate - non supera il 15% delle risorse relative ai primi tre titoli delle entrate del rendiconto del penultimo anno precedente quello in cui viene prevista l'assunzione dei mutui. Il valore degli interessi passivi è conteggiato al netto dei contributi statali e regionali in conto interessi ottenuti. La prima tabella elenca i nuovi mutui eventualmente contratti nell'esercizio mentre il secondo prospetto individua il margine che esiste per espandere ulteriormente l'indebitamento. Bisogna inoltre considerare che il limite all'indebitamento prima riportato (15%) è stato fortemente ridimensionato dal legislatore con la legge finanziaria per il 2006 e solo leggermente aumentato con la legge finanziaria 2007. Il limite in vigore fino al 2005, infatti, era quasi il doppio rispetto a quello attuale (25%).

Informazioni e dati di bilancio

POLITICA DI INDEBITAMENTO PRINCIPALI MUTUI E PRESTITI CONTRATTI NEL 2012		Importo (capitale)
Iniziali		Finali
		0,00
Totale		0,00

VERIFICA LIMITE INDEBITAMENTO ANNUALE (Situazione al 31-12-2012)	Importo Parziale Totale
Esposizione massima per interessi passivi	

Tit.1 - Tributarie	154.521	
Tit.2 - Contributi e trasferimenti correnti	1.635.665	
Tit.3 - Extratributarie	48.841	
	Somma	1.839.027
Percentuale massima di impegnabilità delle entrate		
Limite teorico interessi (15% entrate) (+)		
Esposizione effettiva per interessi passivi		
Interessi su mutui pregressi (2011 e precedenti)	0,00	
Interessi su nuovi mutui (2012)	0,00	
Interessi per prestiti obbligazionari	0,00	
Interessi per debiti garantiti da fideiussione prestata dall'Ente	0,00	
	Interessi passivi	0,00
Contributi in C/interesse su mutui pregressi (2011 e precedenti)	0,00	
Contributi in C/interesse su nuovi mutui (2012)	0,00	
	Contributi C/interesse	0,00
Esposizione effettiva (interessi passivi al netto contributi in C/interesse) (-)		0,00
Disponibilità residua		
Disponibilità residua al 31-12-2012 per ulteriori interessi passivi		

2.3.3 - Prestazioni e servizi offerti alla collettività

2.3.3.1 - Servizi a domanda individuale

Principi contabili richiamati:

- N. 1 programmazione nel sistema del bilancio;
- N. 2 gestione nel sistema del bilancio;
- N. 3 il rendiconto degli enti locali

L'ente locale deve dimostrare, con la presentazione del rendiconto della gestione, il profilo di "accountability" raggiunto, cioè di responsabilizzazione e di capacità di rendere conto della propria attività:

c) Nel profilo contabile, come dimostrazione dei risultati ottenuti sulla base del sistema di rilevazione delle azioni amministrative fondato sulla conoscenza e sul monitoraggio dell'andamento dei costi e dei proventi dei singoli servizi e dell'attività in generale, con corrispondente responsabilizzazione dei dirigenti e degli amministratori. Per i servizi pubblici a domanda individuale, ai fini informativi, è necessario dettagliare nella relazione illustrativa la percentuale di copertura del costo ed evidenziare lo scostamento rispetto alla percentuale di copertura prevista. Andamento della gestione. In questa sezione devono trattarsi i seguenti argomenti:

d) Rapporto sulle prestazioni e servizi offerti alla comunità. Si tratta di enunciare le prestazioni offerte alla comunità, il costo relativo e il grado di qualità percepito dagli utenti. La relazione deve essere comprovata da elementi oggettivi di rilevazione.

Commento tecnico dell'ente:

Nel corso dell'esercizio finanziario anno 2012 è stato gestito il servizio a domanda individuale relativo alla mensa scolastica per il periodo Gennaio/Maggio 2012.

La tabella riporta il bilancio economico dei servizi a domanda individuale con la percentuale di copertura dei costi sostenuti per l'erogazione della relativa prestazione, intesa come il rapporto tra le spese complessivamente sostenute per distribuire questi servizi e le entrate che finanziano tali attività. L'eccedenza degli oneri rispetto ai proventi rappresenta il costo che la collettività paga per tenere in vita l'importante servizio e consentire ai diretti utilizzatori di ottenere le corrispondenti

prestazioni ad un prezzo ritenuto “socialmente equo”, e quindi inferiore ai costi correnti di mercato.

Informazioni e dati di bilancio

SERVIZI A DOMANDA INDIVIDUALE RENDICONTO 2012	Bilancio		Risultato	Percentuale di copertura
	Entrate	Uscite		
1 Alberghi, case di riposo e di ricovero				
2 Alberghi diurni e bagni pubblici				
3 Asili nido				
4 Convitti, campeggi, case vacanze				
5 Colonie e soggiorni stagionali				
6 Corsi extrascolastici				
7 Giardini zoologici e botanici				
8 Impianti sportivi				
9 Mattatoi pubblici				
10 Mense non scolastiche				
11 Mense scolastiche	16.525	17.726	-1.201	93,22%
12 Mercati e fiere attrezzate				
13 Parcheggi custoditi e parchimetri				
14 Pesa pubblica				
15 Servizi turistici diversi				
16 Spurgo pozzi neri				
17 Teatri				
18 Musei, gallerie e mostre				
19 Spettacoli				
20 Trasporto carni macellate				
21 Servizi funebri e cimiteriali				
22 Uso di locali non istituzionali				
23 Collegamenti impianti allarme a centrali Polizia locale				
Totale	16.525	17.726	-1.201	93,22%

2.3.4 - Analisi generale per indici

2.3.4.1 - Indicatori finanziari ed economici generali

Principi contabili richiamati:

- N. 1 programmazione nel sistema del bilancio;
- N. 2 gestione nel sistema del bilancio;
- N. 3 il rendiconto degli enti locali

h) Analisi per indici. Si commentano gli indici finanziari, economici e patrimoniali scaturenti dal rendiconto.

Commento tecnico dell'ente:

Si evidenzia:


- la scarsa autonomia finanziaria del nostro ente;
- la modesta incidenza percentuale dei residui attivi;
- l'assenza di indebitamento a carico della popolazione;
- la rigidità della spesa corrente.

Il prospetto riporta gli indicatori finanziari, economici e generali relativi al rendiconto. Si tratta di

una batteria di indici prevista obbligatoriamente dal legislatore che consente di individuare taluni parametri idonei a definire, seppure in termini molto generici, il grado di solidità generale del bilancio finanziario. Il rapporto tra il numeratore ed il corrispondente denominatore, espresso in valori numerici o percentuali, fornisce inoltre un utile metro di paragone per confrontare la situazione reale di questo comune con quella degli enti di dimensione anagrafica e socio-economica similare.

Informazioni e dati di bilancio

INDICATORI FINANZIARI ED ECONOMICI GENERALI					
Denominazione e contenuto		Valore	Denominazione e contenuto		Valore
1 Autonomia finanziaria (%)	Entrate proprie (acc. comp.)	11,06	10 Velocità riscossione entrate proprie (%)	Entrate proprie (risc. comp.)	96,11
	Entrate correnti (acc. comp.)			Entrate proprie (acc. comp.)	
2 Autonomia impositiva (%)	Tributi (acc. comp.)	8,40	11 Rigidità spesa corrente (%)	Spese personale + Rimb.mutui (imp. comp.)	54,76
	Entrate correnti (acc. comp.)			Entrate correnti (acc. comp.)	
3 Pressione finanziaria	Tributi + Trasferimenti (acc. comp.)	1.055,53	12 Velocità gestione spese correnti (%)	Spese correnti (pag. comp.)	87,08
	Popolazione (abitanti)			Spese correnti (imp. comp.)	
4 Pressione tributaria pro-capite	Tributi (acc. comp.)	91,11	13 Redditività del patrimonio (%)	Entrate patrimoniali (valore)	0,42
	Popolazione (abitanti)			Valore beni patrimoniali disponibili	
5 Trasferimento erariale pro-capite	Trasferimenti correnti Stato (acc. comp.)	964,42	14 Patrimonio indisponibile pro-capite	Valore beni patrimoniali indisponibili	3.898,55
	Popolazione (abitanti)			Popolazione (abitanti)	
6 Intervento regionale pro-capite	Trasferimenti correnti Regione (acc. comp.)	567,41	15 Patrimonio disponibile pro-capite	Valore beni patrimoniali disponibili	1.221,95
	Popolazione (abitanti)			Popolazione (abitanti)	
7 Incidenza residui attivi (%)	Residui attivi complessivi (C+R)	17,90	16 Patrimonio demaniale pro-capite	Valore beni demaniali	443,07
	Entrate (acc. comp.)			Popolazione (abitanti)	
8 Incidenza residui passivi (%)	Residui passivi complessivi (C+R)	24,09	17 Rapporto dipendenti su popolazione	Dipendenti	0,02
	Uscite (imp. comp.)			Popolazione (abitanti)	
9 Indebitamento locale pro-capite	Residui debiti mutui (quota capitale)	0,00			
	Popolazione (abitanti)				




COMUNE DI VILLALBA

Provincia di Caltanissetta

Relazione dell'organo di revisione

- *sulla proposta di deliberazione consiliare del rendiconto della gestione 2012*
- *sullo schema di rendiconto per l'esercizio finanziario 2012*

L'Organo di Revisione

Dott. Massimo Bellomo

Dottore Commercialista - Revisore legale

Sommario

INTRODUZIONE

CONTO DEL BILANCIO

- *Verifiche preliminari*
- *Gestione finanziaria*
- *Risultati della gestione*
 - a) saldo di cassa
 - b) risultato della gestione di competenza
 - c) risultato di amministrazione
 - d) conciliazione dei risultati finanziari
- *Analisi del conto del bilancio*
 - a) trend storico gestione di competenza
 - b) verifica del patto di stabilità interno
 - c) verifica questionari sul bilancio 2012 da parte della Sezione Regionale di controllo della Corte dei Conti
- *Analisi delle principali poste*
 - a) Entrate tributarie
 - b) Tassa per la raccolta dei rifiuti solidi urbani
 - c) Contributo per permesso di costruire
 - d) Trasferimento dallo Stato e da altri enti
 - e) Entrate extratributarie
 - f) Proventi dei servizi pubblici
 - g) Sanzioni amministrative e pecuniarie per violazione codice della strada
 - h) Utilizzo plusvalenze
 - i) Proventi beni dell'ente
 - l) Spese correnti
 - m) Spese per il personale
 - n) Interessi passivi ed oneri finanziari diversi
 - o) Spese in conto capitale
 - p) Servizi per conto terzi
 - q) indebitamento e gestione del debito
 - r) Utilizzo di strumenti di finanza derivata
 - s) contratti di leasing
- *Analisi della gestione dei residui*
- *Rapporti con organismi partecipati*
- *Analisi e valutazione dei debiti fuori bilancio*
- *Tempestività pagamenti*
- *Parametri di deficitarietà strutturale*

RESA DEL CONTO DEGLI AGENTI CONTABILI

CONTO ECONOMICO

CONTO DEL PATRIMONIO

RELAZIONE DELLA GIUNTA AL RENDICONTO

RENDICONTI DI SETTORE

- *Referto controllo di gestione*
 - *Piano triennale contenimento delle spese*
- IRREGOLARITA' NON SANATE, RILIEVI, CONSIDERAZIONI E PROPOSTE

CONCLUSIONI

INTRODUZIONE

Il sottoscritto Dott. Massimo Bellomo, Dottore Commercialista - Revisore Legale, Revisore Unico dei Conti del Comune di Villaiba,

♦ ricevuta in data 18/04/2013 la comunicazione di richiesta del parere sul Conto Consuntivo anno 2012 dell'Ente e del deposito della relativa documentazione presso gli Uffici dell'Area Finanziaria, ritirata personalmente dallo stesso Revisore dei Conti in data 24/04/2013, unitamente alla proposta di delibera consiliare ed allo schema del rendiconto per l'esercizio 2012, approvati con delibera della giunta comunale n. 45 del 17/04/2013, completi di:

- a) conto del bilancio;
- b) conto economico;
- c) conto del patrimonio;

e corredati dai seguenti allegati disposti dalla legge e necessari per il controllo:

- relazione dell'organo esecutivo al rendiconto della gestione;
- elenco dei residui attivi e passivi distinti per anno di provenienza;
- conto del tesoriere;
- conto degli agenti contabili interni ed esterni ;
- prospetto di conciliazione;

Documentazione successivamente integrata dietro richiesta del Revisore in data 30/04/2013 mediante:

- la deliberazione del C.C. n. 73 del 29/11/2012 di ricognizione sullo stato di attuazione dei programmi e sul permanere degli equilibri del bilancio 2012;
- determinazioni nn.: 172 del 28/03/2013; 174 del 29/03/2013 e n.177 del 04/04/2013 aventi ad oggetto il riaccertamento dei residui attivi e passivi da inserire nel conto del bilancio 2012;

ed ancora ulteriormente integrata dietro richiesta del Revisore in data 02/05/2013 mediante:

- prospetto dei dati Siope e delle disponibilità liquide di cui all'art.77 quater, comma 11 del d.l.112/08 e D.M. 23/12/2009;
- nota informativa contenente la verifica dei crediti e dei debiti reciproci tra ente locale e società partecipate (art.6, comma 4 d.l.95/2012);
- prospetto spese di rappresentanza anno 2012 (art.16, comma 26 d.l. 138/2011 e D.M.23/1/2012;
- Elenco delle spese di rappresentanza sostenute dagli organi di governo da trasmettere alla Sezione di Controllo della Corte dei Conti degli effetti del piano triennale di contenimento delle



spese (art.2, commi da 594 a 599 della legge 244/07);

ed infine, in data 13/05/2013 conto del patrimonio rielaborato sottoscritto dal Sindaco, dal Segretario generale e dal Responsabile di Area II;

- ◆ visto il bilancio di previsione dell'esercizio 2012 con le relative delibere di variazione e il rendiconto dell'esercizio 2011;
- ◆ viste le disposizioni del titolo IV del T.U.E.L.;
- ◆ visto il d.p.r. n. 194/96;
- ◆ visto l'articolo 239, comma 1 lettera d) del T.U.E.L.;
- ◆ visto il vigente regolamento di contabilità;

DATO ATTO CHE

- ◆ l'inventario generale è stato messo a disposizione del Revisore dei Conti.
- ◆ l'ente, avvalendosi della facoltà di cui all'art. 232 del T.U.E.L., nell'anno 2012, ha adottato il seguente sistema di contabilità:

sistema contabile semplificato – con tenuta della sola contabilità finanziaria ed utilizzo del conto del bilancio per costruire a fine esercizio, attraverso la conciliazione dei valori e rilevazioni integrative, il conto economico ed il conto del patrimonio;

- ◆ il rendiconto è stato compilato secondo i principi contabili degli enti locali;

TENUTO CONTO CHE

- ◆ durante l'esercizio le funzioni sono state svolte in ottemperanza alle competenze contenute nell'art. 239 del T.U.E.L.;
- ◆ il controllo contabile è stato svolto in assoluta indipendenza soggettiva ed oggettiva nei confronti delle persone che determinano gli atti e le operazioni dell'ente;
- ◆ **Non sono stati allegati gli ultimi bilanci di esercizio approvati degli organismi partecipati;**
- ◆ **Non è stata allegata l'attestazione, rilasciata dai responsabili di area I° e III°, dell'insussistenza alla chiusura dell'esercizio di debiti fuori bilancio;**
- ◆ **le irregolarità non sanate, i principali rilievi e suggerimenti espressi durante l'esercizio sono evidenziati nell'apposita sezione della presente relazione.**

RIPORTA

i risultati dell'analisi e le attestazioni sul rendiconto per l'esercizio 2012.

CONTO DEL BILANCIO

Verifiche preliminari

L'Organo di Revisione ha verificato utilizzando, ove consentito, tecniche di campionamento:

- la regolarità delle procedure per la contabilizzazione delle entrate e delle spese in conformità alle disposizioni di legge e regolamentari;
- la corrispondenza tra i dati riportati nel conto del bilancio con quelli risultanti dalle scritture contabili;
- il rispetto del principio della competenza finanziaria nella rilevazione degli accertamenti e degli impegni;
- la corretta rappresentazione del conto del bilancio nei riepiloghi e nei risultati di cassa e di competenza finanziaria;
- la corrispondenza tra le entrate a destinazione specifica e gli impegni di spesa assunti in base alle relative disposizioni di legge;
- l'equivalenza tra gli accertamenti di entrata e gli impegni di spesa dei capitoli relativi ai servizi per conto terzi;
- il rispetto dei limiti di indebitamento e del divieto di indebitarsi per spese diverse da quelle d'investimento;
- l'andamento del contenimento e riduzione delle spese di personale e dei vincoli sulle assunzioni;
- il rispetto dei vincoli di spesa di cui all'art. 6 del d.l. 78/2010
- i rapporti di credito e debito al 31/12/2012 con le società partecipate;
- che l'Ente abbia vigilato sulla corretta applicazione da parte degli organismi partecipati della limitazione alla composizione agli organi ed ai compensi;
- che l'ente ha provveduto alla verifica degli obiettivi e degli equilibri finanziari ai sensi dell'art. 193 del T.U.E.L.;
- che l'ente non ha riconosciuto debiti fuori bilancio seppur esistenti e pagati dal tesoriere;
- l'adempimento degli obblighi fiscali relativi a: I.V.A., I.R.A.P., sostituti d'imposta;
- che i responsabili dei servizi hanno provveduto ad effettuare il riaccertamento dei residui.



Gestione Finanziaria

L'Organo di Revisione, in riferimento alla gestione finanziaria, rileva e attesta che:

- risultano emessi n. 339 reversali e n. 1.107 mandati;
- i mandati di pagamento risultano emessi in forza di provvedimenti esecutivi e sono regolarmente estinti;
- non è stato effettuato il ricorso all'anticipazione di tesoreria;
- gli utilizzi, in termini di cassa, di entrate aventi specifica destinazione per il finanziamento di spese correnti sono stati effettuati nel rispetto di quanto previsto dall'articolo 195 del T.U.E.L. e al 31/12/2012 risultano *totalmente* reintegrati;
- il ricorso all'indebitamento è stato effettuato nel rispetto dell'art. 119 della Costituzione e degli articoli 203 e 204 del d.lgs 267/00, rispettando i limiti di cui al primo del citato articolo 204;
- gli agenti contabili, in attuazione degli articoli 226 e 233' del T.U.E.L., hanno reso il conto della loro gestione, allegando i documenti previsti;
- I pagamenti e le riscossioni, sia in conto competenza che in conto residui, coincidono con il conto del tesoriere dell'ente, banca Unicredit spa, reso entro il 30 gennaio 2013.

Relazione dell'Organo di Revisione sul Rendiconto | 2012

Risultati della gestione

a) Saldo di cassa

Il saldo di cassa al 31/12/2012 risulta così determinato:

	In conto		Totale
	RESIDUI	COMPETENZA	
Fondo di cassa al 1 gennaio 2012			633.336,52
Riscossioni	88.213,03	1.838.435,74	1.926.648,77
Pagamenti	295.935,89	1.949.352,27	2.245.288,16
Fondo di cassa al 31 dicembre 2012			314.697,13
Pagamenti per azioni esecutive non regolarizzate al 31 dicembre			
Differenza			314.697,13

La situazione di cassa dell'Ente al 31.12 degli ultimi tre esercizi, evidenziando l'eventuale presenza di anticipazioni di cassa rimaste inestinte alla medesima data del 31.12 di ciascun anno, è la seguente:

	Disponibilità	Anticipazioni
Anno 2010	567.919,32	0
Anno 2011	Tesoriere 633.336,52 Ente 791.540,20	0
Anno 2012	314.697,13	0

Per l'anno passato 2011 la situazione di cassa del Tesoriere differiva da quella dell'Ente a causa di pagamenti per azioni esecutive pari ad euro 158.203,68.

b) Risultato della gestione di competenza

Il risultato della gestione di competenza presenta un **disavanzo di Euro 92.426,26**,

come risulta dai seguenti elementi:

Accertamenti	(+)	2.122.964,65
Impegni	(-)	2.215.390,91
Totale disavanzo di competenza		-92.426,26

così dettagliati:

Riscossioni	(+)	1.838.435,74
Pagamenti	(-)	1.949.352,27
<i>Differenza</i>	<i>[A]</i>	-110.916,53
Residui attivi	(+)	284.528,91
Residui passivi	(-)	266.038,64
<i>Differenza</i>	<i>[B]</i>	18.490,27
Totale disavanzo di competenza	<i>[A] - [B]</i>	-92.426,26

Il disavanzo della gestione di competenza è stato ripianato mediante l'applicazione dell'avanzo di amministrazione risultante dal rendiconto 2011 approvato dal Consiglio Comunale.

La suddivisione tra gestione corrente ed in c/capitale del risultato di gestione di competenza 2012, integrata con la quota di avanzo dell'esercizio precedente applicata al bilancio, è la seguente:

Relazione dell'Organo di Revisione sul Rendiconto | 2012

EQUILIBRIO DI PARTE CORRENTE		
	consuntivo 2011	consuntivo 2012
Entrate titolo I		
Entrate titolo II	130.910,13	154.521,46
Entrate titolo III	1.518.465,51	1.635.664,58
(A) Totale titoli (I+II+III)	40.828,04	48.841,07
(B) Spese titolo I	1.690.203,68	1.839.027,11
(C) Rimborso prestiti parte del titolo III *	1.679.415,74	1.923.531,34
(D) Differenza di parte corrente (A-B-C)	10.787,94	-84.504,23
(E) Utilizzo avanzo di amministrazione applicato alla spesa corrente [eventuale]		84.504,23
(F) Entrate diverse destinate a spese correnti di cui:	0,00	0,00
-contributo per permessi di costruire		
-plusvalenze da alienazione di beni patrimoniali		
- altre entrate (specificare)		
(G) Entrate correnti destinate a spese di investimento di cui:	0,00	0,00
-proventi da sanzioni per violazioni al codice della strada		
- altre entrate (specificare)		
(H) Entrate diverse utilizzate per rimborso quote capitale		
Saldo di parte corrente (D+E+F-G+H)	10.787,94	0,00

Entrate titolo IV		
Entrate titolo V **	100.180,68	42.685,06
(M) Totale titoli (IV+V)	0,00	0,00
(N) Spese titolo II	100.180,68	42.685,06
(O) differenza di parte capitale(M-N)	72.047,85	50.607,09
(P) Entrate correnti dest.ad.invest. (G)	0,00	-7.922,03
(Q) Utilizzo avanzo di amministrazione applicato alla spesa in conto capitale [eventuale]		7.922,03
Saldo di parte capitale (O+Q)	28.132,83	0,00

E' stata verificata l'esatta corrispondenza tra le entrate a destinazione specifica o vincolata e le relative spese impegnate in conformità alle disposizioni di legge come si desume dal seguente prospetto:

Relazione dell'Organo di Revisione sul Rendiconto | 2012

	<i>Entrate accertate</i>	<i>Spese impegnate</i>
Per funzioni delegate dalla Regione	962.328,36	962.328,36
Per fondi comunitari ed internazionali		
Per imposta di scopo		
Per contributi in c/capitale dalla Regione		
Per contributi in c/capitale dalla Provincia		
Per contributi straordinari	35.322,22	35.322,22
Per monetizzazione aree standard		
Per proventi alienazione alloggi e.r.p.		
Per entrata da escavazione e cave per recupero ambientale		
Per sanzioni amministrative pubblicità		
Per imposta pubblicità sugli ascensori		
Per sanzioni amministrative codice della strada (parte vincolata)		
Per proventi parcheggi pubblici		
Per contributi in conto capitale		
Per contributi c/impianti		
Per mutui		
Totale	997.651	997.651

Al risultato di gestione 2012 hanno contribuito le seguenti entrate correnti e spese correnti di carattere eccezionale e non ripetitivo:

Entrate	importo	Spese	importo
Contributo rilascio perm. Costr.	8.635,81	Sentenze esecutive ed atti equiparati	215.000,00
Contr. sanatoria abusi edil.	7.041,68	Altre*	57.132,85
Altre*	78.698,27		
Totale	94.375,76	Totale	272.132,85

*Note per le entrate		*Note per le spese	
Piani di zona	15.036,18	trasp. salme emigrati	3.000,00
Servizio ADA	31.790,00	Servizio ADA	32.438,52
Assistenza civica	8.446,00	Assistenza civica	8.446,00
Elezioni Reg. II	9.248,33	Elezioni Reg. II	9.248,33
Bonus nascite	1.000,00	Bonus nascite	1.000,00
Presid. slow food	8.500,00	Gonfalone	3.000,00
Introiti e rimb. div.	4.677,76		

Risultato di amministrazione

Il risultato d'amministrazione dell'esercizio 2012, presenta un avanzo di Euro 161.030,64, come risulta dai seguenti elementi:

	In conto		Totale
	RESIDUI	COMPETENZA	
Fondo di cassa al 1° gennaio 2012			633.336,52
RISCOSSIONI	88.213,03	1.838.435,74	1.926.648,77
PAGAMENTI	295.935,89	1.949.352,27	2.245.288,16
Fondo di cassa al 31 dicembre 2012			314.697,13
PAGAMENTI per azioni esecutive non regolarizzate al 31 dicembre			
<i>Differenza</i>			314.697,13
RESIDUI ATTIVI	95.519,63	284.528,91	380.048,54
RESIDUI PASSIVI	267.676,39	266.038,64	533.715,03
<i>Differenza</i>			-153.666,49
Avanzo di Amministrazione al 31 dicembre 2012			161.030,64

**Suddivisione
dell'avanzo (disavanzo)
di amministrazione complessivo**

Fondi vincolati	
Fondi per finanziamento spese in conto capitale	
Fondi di ammortamento	
Fondi non vincolati	161.030,64
Totale avanzo	161.030,64

Il Revisore dei conti osserva e segnala la riduzione del saldo di cassa al 31 dicembre dell'anno 2012 rispetto al 2011 che si è praticamente dimezzato. Si registra una inversione di tendenza rispetto a quanto accaduto nell'anno 2011 rispetto al 2010 in cui invece si ebbe modo di registrare un incremento di tale valore.

E' opportuno, in termini di chiarezza, evidenziare che qualora il debito fuori bilancio di euro 153.203,68 fosse stato riconosciuto, l'avanzo reale sarebbe stato di euro 2.826,96.

Relazione dell'Organo di Revisione sul Rendiconto | 2012

d) Conciliazione dei risultati finanziari

La conciliazione tra il risultato della gestione di competenza e il risultato di amministrazione scaturisce dai seguenti elementi:

Gestione di competenza

Totale accertamenti di competenza	+	2.122.964,65
Totale impegni di competenza	-	2.215.390,91
SALDO GESTIONE COMPETENZA		-92.426,26

Gestione dei residui

Maggiori residui attivi riaccertati	+	
Minori residui attivi riaccertati	-	118.142,39
Minori residui passivi riaccertati	+	52.563,89
SALDO GESTIONE RESIDUI		-65.578,50

Riepilogo

SALDO GESTIONE COMPETENZA		-92.426,26
SALDO GESTIONE RESIDUI		-65.578,50
AVANZO ESERCIZI PRECEDENTI APPLICATO		92.426,26
AVANZO ESERCIZI PRECEDENTI NON APPLICATO		226.609,14
AVANZO DI AMMINISTRAZIONE AL 31/12/2012		161.030,64

Il risultato di amministrazione negli ultimi tre esercizi è stato il seguente:

	2010	2011	2012
Fondi vincolati			
Fondi per finanziamento spese in c/capitale			
Fondi di ammortamento			
Fondi non vincolati	288.367,23	319.035,40	161.030,64
TOTALE	288.367,23	319.035,40	161.030,64

In ordine all'eventuale utilizzo nel corso dell'esercizio 2013, dell'avanzo d'amministrazione il Revisore dei Conti osserva quanto segue:

- non sono stati posti nella dovuta evidenza dai Responsabili di Area I e III passività potenziali latenti alla chiusura dell'esercizio, al fine di costituire un eventuale vincolo all'utilizzo dell'avanzo.
- si ritiene opportuno acquisire da parte del Consiglio Comunale anche una relazione dell'ufficio legale (o del responsabile del servizio) sullo stato del contenzioso e sul possibile esito delle vertenze in essere.

Per le superiori motivazioni, l'avanzo d'amministrazione non vincolato è opportuno sia utilizzato secondo le seguenti priorità:

- a. per finanziamento debiti fuori bilancio;
- b. al riequilibrio della gestione corrente;
- c. per accantonamenti per passività potenziali (derivanti da contenzioso, ecc.);

d. *al finanziamento di maggiori spese del titolo II e/o estinzione anticipata di prestiti.*
Avvertendo che, come stabilito dal comma 3 bis dell'art.187 del Tuel, l'avanzo d'amministrazione non vincolato non potrà comunque essere utilizzato nel caso in cui l'ente si trovi in una delle situazioni previste dagli articoli 195 (utilizzo di entrate a destinazione specifica) e 222 (anticipazione di tesoreria).



Analisi del conto del bilancio

a) Trend storico della gestione di competenza

Entrate		2010	2011	2012
<i>Titolo I</i>	Entrate tributarie	136.994,19	130.910,13	154.521,46
<i>Titolo II</i>	Entrate da contributi e trasferimenti correnti	1.446.890,31	1.518.465,51	1.635.664,58
<i>Titolo III</i>	Entrate extratributarie	34.982,56	40.828,04	48.841,07
<i>Titolo IV</i>	Entrate da transf. c/capitale	291.656,59	100.180,68	42.685,06
<i>Titolo V</i>	Entrate da prestiti	-	-	-
<i>Titolo VI</i>	Entrate da servizi per c/ terzi	210.632,43	270.944,43	241.252,48
Totale Entrate		2.121.156,08	2.061.328,79	2.122.964,65

Spese		2010	2011	2012
<i>Titolo II</i>	Spese correnti	1.650.140,33	1.679.415,74	1.923.531,34
<i>Titolo II</i>	Spese in c/capitale	261.092,62	72.047,85	50.607,09
<i>Titolo III</i>	Rimborso di prestiti	-	-	-
<i>Titolo IV</i>	Spese per servizi per c/ terzi	210.632,43	270.944,43	241.252,48
Totale Spese		2.121.865,38	2.022.408,02	2.215.390,91

Avanzo (Disavanzo) di competenza (A)	-709,30	38.920,77	-92.426,26
---	----------------	------------------	-------------------

Avanzo di amministrazione applicato (B)	75.000,00	-	92.426,26
--	------------------	----------	------------------

Saldo (A) +/- (B)	74.290,70	38.920,77	0,00
--------------------------	------------------	------------------	-------------

b) Verifica del patto di stabilità interno

Da quanto segnalato dal Responsabile del settore Servizi finanziari, l'Ente nelle more di approvazione del rendiconto 2012 e, dunque, nel primo trimestre 2013, da una verifica effettuata non ha in atto osservato il patto di stabilità.

In ordine al mancato conseguimento degli obiettivi del patto di stabilità interno, qualora anche a consuntivo 2013 dovesse permanere lo "sfioramento" l'Organo di Revisione segnala che dal 1/1/2014, dovrebbero essere applicate le seguenti sanzioni:

- a) Riduzione del fondo sperimentale di riequilibrio o del fondo perequativo in misura pari alla differenza tra risultato registrato ed obiettivo programmatico predeterminato. In caso di in capienza dei fondi occorre versare la somma residua allo Stato;
- b) Divieto di impegnare nell'anno successivo a quello di mancato rispetto spese correnti in misura superiore all'importo annuale medio dell'ultimo triennio;
- c) Divieto di ricorrere all'indebitamento per investimenti;
- d) Divieto di assunzione di personale a qualsiasi titolo, con qualsivoglia tipologia contrattuale compresi co.co.co. e somministrazioni anche con riferimento ai processi di stabilizzazione in atto;
- e) Divieto di stipulare contratti di servizio con soggetti privati che si configurino come elusivi delle predette disposizioni sul personale;
- f) Rideterminazione indennità di funzione e gettoni di presenza agli amministratori con applicazione di una riduzione del 30% rispetto all'ammontare risultante alla data del 30/6/2010;
- g) Divieto di incremento delle risorse decentrate (art. 8, comma 1 CCNL 14/1/2008).

c) Esame questionario bilancio di previsione anno 2012 da parte della Sezione regionale di controllo della Corte dei Conti

La Sezione regionale di controllo della Corte dei Conti nell'esame del questionario relativo al bilancio di previsione per l'esercizio 2012, trasmesso in data 29/11/2012 dal Revisore dei Conti non ha richiesto, almeno sino al momento della redazione della presente relazione, di adottare alcun provvedimento correttivo.

Analisi delle principali poste

a) Entrate Tributarie

Le entrate tributarie accertate nell'anno 2012, presentano i seguenti scostamenti rispetto a quelle accertate nell'anno 2011:

	Rendiconto 2011	Rendiconto 2012
Categoria I - Imposte		
ICI (DAL 2012 IMU)	61.532,13	104.952,30
I.C.I. per liquid.accert.anni pregressi	-	-
Addizionale IRPEF	40.902,07	39.015,20
Addizionale sul consumo di energia elettrica	18.962,94	5.149,93
Compartecipazione IRPEF	-	-
Imposta di soggiorno	-	-
Imposta sulla pubblicità	2.021,50	309,14
Impsta di scopo	-	-
Altre imposte	-	-
Totale categoria I	123.418,64	149.426,57
Categoria II - Tasse		
Tassa rifiuti solidi urbani	-	-
TOSAP	7.102,09	4.894,60
Tasse per liquid/ accertamento anni pregressi	-	-
Altre tasse	-	-
Totale categoria II	7.102,09	4.894,60
Categoria III - Tributi speciali		
Diritti sulle pubbliche affissioni	389,40	200,29
Fondo sperimentale di riequilibrio	-	-
Altri tributi propri	-	-
Totale categoria III	389,40	200,29
Totale entrate tributarie	130.910,13	154.521,46

In merito all'attività di controllo delle dichiarazioni e dei versamenti l'Organo di Revisione rileva che le entrate per recupero evasione sono state le seguenti:

Relazione dell'Organo di Revisione sul Rendiconto | 2012

	Previste	Accertate	Riscosse
Recupero evasione Ici	2.568,95	2.388,38	2.388,38
Recupero evasione Tarsu	-	-	-
Recupero evasione altri tributi	-	-	-
Totale	2.568,95	2.388,38	2.388,38

La movimentazione delle somme rimaste a residuo per recupero evasione è stata la seguente:

Residui attivi al 1/1/2012	0
Residui riscossi nel 2012	0
Residui eliminati	0
Residui al 31/12/2012	0

In merito alle entrate tributarie il Revisore dei Conti ritiene che l'Ente debba verificare se sia il caso di potenziare l'attività di accertamento al fine di verificare se vi siano "sacche" di evasione tributaria non ancora affiorate.

b) Tassa per la raccolta dei rifiuti solidi urbani

La tassa per il servizio di raccolta dei rifiuti solidi urbani è riscossa dall'ATO ambiente CL1 in liquidazione.

c) Contributi per permesso di costruire

Gli accertamenti negli ultimi tre esercizi hanno subito la seguente evoluzione

Accertamento 2010	Accertamento 2011	Accertamento 2012
28.880,99	22765,96	16.037,49

I contributi per permesso di costruire sono stati incassati per quanto accertato.

La destinazione percentuale del contributo al finanziamento della spesa del titolo I è stata la seguente:

- anno 2010 0,00% (limite massimo 50% per spese correnti e 25% per spese di manutenzione ordinaria del patrimonio comunale)
- anno 2011 0,00% (limite massimo 50% per spese correnti e 25% per spese di manutenzione ordinaria del patrimonio comunale)
- anno 2012 0,00% (limite massimo 50% per spese correnti e 25% per spese di manutenzione ordinaria del patrimonio comunale)

Relazione dell'Organo di Revisione sul Rendiconto | 2012

La movimentazione delle somme rimaste a residuo per contributo per permesso di costruire è stata la seguente:

Residui attivi al 1/1/2012	0
Residui riscossi nel 2012	0
Residui eliminati	0
Residui al 31/12/2012	0

d) Trasferimenti dallo Stato e da altri Enti

L'accertamento delle entrate per trasferimenti presenta il seguente andamento:

	2011	2012
Contributi e trasferimenti correnti dello Stato	716.044,77	663.663,22
Contributi e trasferimenti correnti della Regione	6.000,00	4.332,00
Contributi e trasferimenti della Regione per funz. Delegate	796.420,74	967.669,36
Contr. e trasf. da parte di org. Comunitari e internaz.li		
Contr. e trasf. correnti da altri enti del settore pubblico		
Totale	1.518.465,51	1.635.664,58

E' stato verificato che l'Ente ha provveduto, ai sensi dell'articolo 158 del T.U.E.L., alla presentazione entro 60 giorni dalla chiusura dell'esercizio 2012 del rendiconto all'amministrazione erogante dei contributi straordinari ottenuti per Euro 35.322,22 documentando i risultati conseguiti in termini di efficacia dell'intervento.

e) Entrate Extratributarie

La entrate extratributarie accertate nell'anno 2012, presentano i seguenti scostamenti rispetto a quelle accertate nell'anno 2011:

	Rendiconto 2011	Rendiconto 2012	Differenza
Servizi pubblici	24.543,56	26.670,72	2.127,16
Proventi dei beni dell'ente	6.056,17	8.777,31	2.721,14
Interessi su anticipi e crediti	64,85	35,28	-29,57
Utili netti delle aziende			
Proventi diversi	10.163,46	13.357,76	3.194,30
Totale entrate extratributarie	40.828,04	48.841,07	8.013,03

f) Proventi dei servizi pubblici

Si attesta che l'ente non essendo in dissesto finanziario, ne strutturalmente deficitario in quanto non supera oltre la metà dei parametri obiettivi definiti dal decreto del Ministero dell'Interno del 24/9/2009, ed avendo presentato il certificato del rendiconto 2011 entro i termini di legge, non ha l'obbligo di assicurare per l'anno 2012, la copertura minima dei costi dei servizi a domanda individuale, e smaltimento rifiuti.

Si riporta di seguito un dettaglio dei proventi e dei costi dei servizi realizzati dall'ente suddivisi tra servizi a domanda individuale, servizi indispensabili e servizi diversi

Servizi a domanda individuale				
	Proventi	Costi	Saldo	% di copertura realizzata
Asilo nido				
Impianti sportivi				
Mattatoi pubblici				
Mense scolastiche	16.525,00	17.726,00	-1.201,00	93%
Stabilimenti balneari				
Musei, pinacoteche, mostre				
Uso di locali adibiti a riunioni				
Altri servizi				

Servizi indispensabili					
	<i>Proventi</i>	<i>Costi</i>	<i>Saldo</i>	<i>% di copertura realizzata</i>	
Acquedotto					
Fognatura e depurazione					
Nettezza urbana					
Altri servizi					

**g) Sanzioni amministrative pecuniarie per violazione codice della strada
(art. 208 d.lgs. 285/92)**

Le somme accertate negli ultimi tre esercizi hanno subito la seguente evoluzione:

Accertamento 2010	Accertamento 2011	Accertamento 20112
0	0	0

La parte vincolata del (50%) risulta destinata come segue:

	Rendiconto 2010	Rendiconto 2011	Rendiconto 2012
Spesa Corrente	0	0	0
Spesa per investimenti	0	0	0

La movimentazione delle somme rimaste a residuo è stata le seguente:

Residui attivi al 1/1/2012	0
Residui riscossi nel 2012	0
Residui eliminati	0
Residui al 31/12/2012	0

h) Utilizzo plusvalenze

Non sono state utilizzate entrate da plusvalenze da alienazioni di beni.

Relazione dell'Organo di Revisione sul Rendiconto | 2012

i) Proventi dei beni dell'ente

Le entrate accertate nell'anno 2012 ammontano ad euro 8.777,31.

La movimentazione delle somme rimaste a residuo per canoni di locazione è stata le seguente:

Residui attivi al 1/1/2012	2.000,00
Residui riscossi nel 2012	2.000,00
Residui eliminati	0
Residui al-31/12/2012	40,00

l) Spese correnti

La comparazione delle spese correnti, riclassificate per intervento, impegnate negli ultimi tre esercizi evidenzia:

non è venuta la stampa del totale delle spese/intervento 2012

Classificazione delle spese correnti per intervento

	2010	2011	2012
01 - Personale	877.559,75	885.366,82	967.280,54
02 - Acquisto di beni di consumo e/o di materie prime	84.678,65	30.839,02	38.230,08
03 - Prestazioni di servizi		582.044,91	800.392,23
04 - Utilizzo di beni di terzi	63.680,28		
05 - Trasferimenti		51.251,60	98.093,52
06 - Interessi passivi e oneri finanziari diversi	60.317,90		
07 - Imposte e tasse		65.972,24	76.830,21
08 - Oneri straordinari della gestione corr.		61.205,15	295.380,30
09 - Fondo di riserva		2.736,00	
Totale spese correnti	1.650.140,33	1.679.415,74	2.276.206,88

m) Spese per il personale

La spesa di personale sostenuta nell'anno 2012 non rientra nei limiti di cui all'art. 1, comma 562 (per i Comuni non soggetti al patto di stabilità) della legge 296/06 rientrerebbe qualora fosse considerato il contributo regionale per l'anno 2012 sul personale stabilizzato, di euro 124.218,97:

- i. *(comma 562: Per gli enti non sottoposti alle regole del patto di stabilità interno, le spese di personale, al lordo degli oneri riflessi a carico delle amministrazioni e dell'IRAP, con esclusione degli oneri relativi ai rinnovi contrattuali, non devono superare il corrispondente ammontare dell'anno 2004. Gli enti di cui al primo periodo possono procedere all'assunzione di personale nel limite delle cessazioni di rapporti di lavoro a tempo indeterminato complessivamente intervenute nel precedente anno, ivi compreso il personale di cui al comma 558).*
- ii. *(Per tali enti la Corte dei Conti, sezione regionale di controllo del Piemonte, con le deliberazioni n. 288/2012/PAR e n. 289/2012/PAR, ha precisato che ai sensi dell'art. 1, comma 562, della legge n. 296/2006, come modificato dall'art. 4-ter del d.l. n. 18/2012, convertito in legge n. 44/2012 il nuovo limite è costituito dall'effettiva spesa di personale imputata nel 2008, comprensiva dei costi conseguenti ai rinnovi contrattuali 2004-2008).*

	anno 2011 o anno 2008 *	anno 2012
spesa intervento 01	957.817,00	938.375,96
spese incluse nell'int.03	16.742,00	6.981,24
irap	65.750,00	60.584,67
altre spese di personale incluse		1.098,78
altre spese di personale escluse		
totale spese di personale (A)	1.040.309,00	1.007.040,65
componenti escluse (B)	277.845,00	162.126,79
Componenti assoggettate al limite di spesa (A)-(B)	762.464,00	844.913,86

Nell'anno 2012 l'Ente non è soggetto a patto di stabilità, ma lo sarà nell'anno 2013.

Il prospetto di cui sopra è stato redatto mantenendo un criterio omogeneo di rilevazione delle spese di personale al fine di consentire una lettura dei dati delle sequenze annuali che abbiano riguardo al medesimo aggregato, includendo ed escludendo le voci di spesa individuate dalla Corte dei Conti - Sezione Autonomie - nelle Linee Guida ai questionari.

L'incidenza della spesa del personale complessiva sulla spesa corrente dell'Ente locale è pari a:

rendiconto 2011 56,60%

rendiconto 2012 52,33%

Relazione dell'Organo di Revisione sul Rendiconto | 2012

Le componenti considerate per la determinazione della spesa di cui sopra sono le seguenti:

	importo
1) Retribuzioni lorde al personale dipendente con contratto a tempo indeterminato e a tempo determinato	716.899,76
2) Spese per collaborazione coordinata e continuativa o altre forme di rapporto di lavoro flessibile o con convenzioni	-
3) Eventuali emolumenti a carico dell'Amministrazione corrisposti ai lavoratori socialmente utili	-
4) Spese sostenute dall'Ente per il personale in convenzione (ai sensi degli articoli 13 e 14 del CCNL 22 gennaio 2004) per la quota parte di costo effettivamente sostenuto	-
5) Spese sostenute per il personale previsto dall'art. 90 del d.l.vo n. 267/2000	-
6) Compensi per gli incarichi conferiti ai sensi dell'art. 110, commi 1 e 2 D.lgs. n. 267/2000	-
7) Spese per personale con contratto di formazione lavoro	-
8) Spese per personale utilizzato, senza estinzione del rapporto di pubblico impiego, in strutture ed organismi partecipati e comunque facenti capo all'ente	-
9) Oneri riflessi a carico del datore di lavoro per contributi obbligatori	194.953,92
10) quota parte delle spese per il personale delle Unioni e gestioni associate	-
11) spese destinate alla previdenza e assistenza delle forze di polizia municipale finanziate con proventi da sanzioni del codice della strada	-
12) IRAP	60.584,67
13) Oneri per il nucleo familiare, buoni pasto e spese per equo indennizzo	31.518,97
14) Somme rimborsate ad altre amministrazioni per il personale in posizione di comando	-
15) Altre spese (specificare): diritti segret. Missioni	3.083,33
totale	1.007.040,65

Le componenti escluse dalla determinazione della spesa sono le seguenti:

	importo
1) Spese di personale totalmente a carico di finanziamenti comunitari o privati	-
2) Spese per il lavoro straordinario e altri oneri di personale direttamente connessi all'attività elettorale con rimborso dal Ministero dell'Interno	-
3) Spese per la formazione e rimborsi per le missioni	1.984,55
4) Spese per il personale trasferito dallo Stato o dalla regione per l'esercizio di funzioni delegate nei limiti delle corrispondenti risorse assegnate	-
5) Spese per rinnovo dei contratti collettivi nazionali di lavoro	70.060,39
6) Spese per il personale appartenente alle categorie protette	24.964,07
7) Spese sostenute per il personale comandato presso altre amministrazioni per le quali è previsto il rimborso dalle amministrazioni utilizzatrici	64.019,00
8) Spese per personale stagionale a progetto nelle forme di contratto a tempo determinato di lavoro flessibile finanziato con quote di proventi per violazione codice della strada	-
9) incentivi per la progettazione	-
10) incentivi recupero ICI	-
11) diritto di rogito	1.098,78
12) spese di personale per operazioni censuare nei limiti delle somme trasferite Istat	-
13) altre (da specificare)	-
totale	162.126,79

Ai sensi dell'articolo 91 del T.U.E.L. e dell'articolo 35, comma 4, del d.lgs. n. 165/01 l'organo di revisione ha espresso parere sul documento di programmazione triennale delle spese per il personale verificando la finalizzazione dello stesso alla riduzione programmata delle spese.

Contrattazione integrativa

E' stato costituito il fondo delle risorse per la contrattazione integrativa

Le risorse destinate dall'ente alla contrattazione integrativa sono le seguenti:

	Anno 2011	Anno 2012
Risorse stabili	16.393,05	14.825,37
Risorse variabili	0	0
Totale	16.393,05	14.825,37
Percentuale sulle spese intervento 01	1,58	1,47

L'organo di revisione ha accertato che gli istituti contrattuali previsti dall'accordo decentrato sono improntati ai criteri di premialità, riconoscimento del merito e della valorizzazione dell'impegno e della qualità della prestazione individuale del personale nel raggiungimento degli obiettivi programmati dall'ente come disposto dall'art. 40 bis del d.lgs.165/2001e che le risorse previste dall'accordo medesimo sono compatibili con la programmazione finanziaria del comune, con i vincoli di bilancio ed il rispetto del patto di stabilità.

L'Organo di Revisione richiede che gli obiettivi siano definiti prima dell'inizio dell'esercizio ed in coerenza con quelli di bilancio ed il loro conseguimento costituisca condizione per l'erogazione degli incentivi previsti dalla contrattazione integrativa. (art.5 comma 1 del d.lgs. 150/2009).

n) Interessi passivi e oneri finanziari diversi

La spesa per interessi passivi sui prestiti, in ammortamento nell'anno 2012, ammonta ad euro ZERO.

o) Spese in conto capitale

Dall'analisi delle spese in conto capitale di competenza si rileva quanto segue:

Previsioni Iniziali	Previsioni Definitive	Somme Impegnate	Scostamento fra previsioni definitive e somme impegnate	
			in cifre	in %
548.204,00	453.054,00	50.607,09	402.446,91	- 88,83

Le spese previste e non impegnate si riferiscono a:

Mezzi propri:			
- avanzo d'amministrazione	_____		
- avanzo del bilancio corrente	_____		
- alienazione di beni	_____		
- altre risorse	_____		
Totale		2.446,91	
			2.446,91
Mezzi di terzi:			
- mutui	_____		
- prestiti obbligazionari	_____	400.000	
- contributi comunitari	_____		
- contributi statali	_____		
- contributi regionali	_____		
- contributi di altri	_____		
- altri mezzi di terzi	_____		
Totale			400.000,00
Totale risorse			402.446,91
Impieghi al titolo II della spesa			

In merito si osserva:

Il Revisore dei Conti ritiene che l'Amministrazione debba riferire in consiglio Comunale circa le cause che hanno determinato lo scostamento tra previsione iniziale ed impegni definitivi, con particolare riferimento al mutuo Cassa DD.PP. per la pubblica illuminazione per contrade comunali.

p) Servizi per conto terzi

L'andamento delle entrate e delle spese dei Servizi conto terzi è stato il seguente:

SERVIZI CONTO TERZI	ENTRATA		SPESA	
	2011	2012	2011	2012
Ritenute previdenziali al personale	72.304,21	78.925,97	72.304,21	78.826,65
Ritenute erariali	104.768,46	108.285,75	104.768,46	108.285,75
Altre ritenute al personale c/terzi	16.020,56	16.544,05	16.544,05	16.544,05
Depositi cauzionali	2.000,00	0	0	0
Fondi per servizio economato	17.975,42	7.500,00	17.975,42	8.540,00
Depositi per spese contrattuali	0	0	0	0
Altre per servizi conto terzi	44.077,22	14.542,11	52.995,38	28.094,62
	257.145,87	225.797,88	264.064,03	240.291,07

Nelle altre spese per servizi conto terzi sono in particolare accertate ed impegnate le seguenti entrate e spese:

	2011	2012
Anticipazione affrancatura postale	5.000,00	3.000,00
Referendum	13.012,12	
Cantiere cimitero comunale	28.933,82	
IRAP RMI	49,44	
Sagra del pomodoro contributi	6.000,00	3.200,00
Rimborsi		378,39
Pagamento c/ATO CL1		624,21
Censimento popolazione		8.865,89
Riaccredito bonifico TIM		725,47
" Stipendi agosto Giugno		1.572,33
Rest. Ant. Cantieri RMI		323,73
Anticip studio geologico		9.404,60
	52.995,38	28.094,62

q) Indebitamento e gestione del debito

L'Ente ha rispettato il limite di indebitamento disposto dall'art. 204 del T.U.E.L. ottenendo le seguenti percentuali d'incidenza degli interessi passivi sulle entrate correnti:

2010	2011	2012
0%	0%	0%

Relazione dell'Organo di Revisione sul Rendiconto | 2012

Anno	2010	2011	2012
Residuo debito	-	-	-
Nuovi prestiti	-	-	-
Prestiti rimborsati	-	-	-
Estinzioni anticipate	-	-	-
Altre variazioni +/- (da specificare)	-	-	-
Totale fine anno	-	-	-

Gli oneri finanziari per ammortamento prestiti ed il rimborso degli stessi in conto capitale registra la seguente evoluzione:

Anno	2010	2011	2012
Oneri finanziari	-	-	-
Quota capitale	-	-	-
Totale fine anno	-	-	-

r) Utilizzo di strumenti di finanza derivata in essere

L'Ente non ha utilizzato strumenti di finanza derivata.

t) Contratti di leasing

L'ente non ha in corso al 31/12/2012 i seguenti contratti di locazione finanziaria.

Analisi della gestione dei residui

Residui attivi

Gestione	Residui iniziali	Residui riscossi	Residui da riportare	Totale residui accertati	maggiori/minori residui
Corrente Tit. I, II, III	171.415,18	75.536,30	93.852,89	169.389,19	2.025,99
Capitale T.L. IV, V	107.980,11	1.373,13		1.373,13	106.606,98
Servizi c/terzi Tit. VI	22.479,78	11.303,60	1.888,74	12.970,34	9.508,42
Totale	301.875,05	88.213,03	95.741,63	183.732,86	118.142,39

Residui passivi

Gestione	Residui iniziali	Residui pagati	Residui da riportare	Totale residui impegnati	Residui stornati
Corrente Tit. I	397.637,70	240.195,86	112.479,88	352.675,54	44.962,16
Capitale T.L. II	210.919,53	53.995,03	150.061,31	204.058,34	6.863,19
Rimb. prestiti Tit. III					
Servizi c/terzi Tit. IV	7.818,94	1.745,00	5.135,40	6.880,40	738,54
Totale	616.376,17	295.935,89	267.676,39	563.612,28	52.563,89

Risultato complessivo della gestione residui

Maggiori residui attivi	
Minori residui attivi	
Minori residui passivi	118.142,39
SALDO GESTIONE RESIDUI	52.563,89
	-65.578,50

Sintesi delle variazioni per gestione

Gestione corrente	42.936,17
Gestione in conto capitale	- 99.743,79
Gestione servizi c/terzi	- 8.770,88
Gestione vincolata	-
VERIFICA SALDO GESTIONE RESIDUI	- 65.578,50

L'organo di revisione ha verificato il rispetto dei principi e dei criteri di determinazione dei residui attivi e passivi disposti dagli articoli 179, 182, 189 e 190 del T.U.E.L.

I residui attivi e passivi esistenti al primo gennaio 2012 sono stati correttamente ripresi dal rendiconto dell'esercizio 2011.

L'ente ha provveduto al riaccertamento dei residui attivi e passivi al 31.12.2012 come previsto dall'art. 228 del T.U.E.L. trasmettendo all'Organo di Revisione copia delle determinazioni in data 30/04/2013.

Le determinazioni di riaccertamento dei residui sono:

- n. 172 del 28/03/2013 del Capo Area Amministrativa, sottoscritta dal Segretario Comunale in

funzione di "Capo area amministrativa";

- n. 174 del 29/03/2013 del Responsabile dell'Area III;
- n. 177 del 04/04/2013 del Responsabile dell'Area II finanziaria e del personale.

L'Organo di Revisione osserva che le determinazioni suddette non danno adeguata motivazione, al di là della generica legittimità giuridica dell'operazione contabile, circa le specifiche cause che hanno determinato il verificarsi di minori residui attivi e minori residui passivi di rilevante consistenza, come si può evincere dalle tabelle sopra riportate.

Per le motivazioni espresse, il Revisore dei Conti ritiene che l'Amministrazione debba riferire al Consiglio Comunale le ragioni di tali variazioni non rinvenute neppure nella relazione tecnica che accompagna il documento di rendiconto.

Anche per tali ragioni il Revisore, ritiene debba essere cautelativamente vincolato l'intero avanzo di amministrazione formatosi.



Analisi "anzianità" dei residui

RESIDUI	Esercizi precedenti	2008	2009	2010	2011	2012	Totale
ATTIVI							
Titolo I	-	-	-	-	-	6.114,51	6.114,51
di cui Tarsu	-	-	-	-	-	-	-
Titolo II	-	-	-	35.383,72	67.728,28	281.154,39	364.266,39
Titolo III	-	-	-	-	-	1.805,41	1.805,41
di cui Tia	-	-	-	-	-	-	-
di cui per sanzioni codice strada	-	-	-	-	-	-	-
Titolo IV	-	-	-	-	-	-	-
Titolo V	-	-	-	-	-	-	-
Titolo VI	-	-	-	-	-	15.454,60	17.121,34
Totale	-	-	-	35.383,72	67.728,28	284.528,91	389.307,65

PASSIVI							
Titolo I	9.151,56	836,87	10.700,00	20.174,00	71.617,25	248.508,60	360.988,28
Titolo II	50.285,45	-	-	75.068,96	24.706,90	16.568,83	166.629,94
Titolo III	-	-	-	-	-	-	-
Titolo IV	-	-	-	-	5.135,40	961,41	6.096,81
Totale	59.437,01	836,87	10.700,00	95.242,96	101.459,55	266.038,84	533.715,03

Analisi e valutazione dei debiti fuori bilancio

In ordine a tale aspetto l'Organo di Revisione osserva:

- Non sono pervenute le attestazioni dei responsabili di area I e III circa l'insussistenza al 31/12/2012 di debiti fuori bilancio o di previsione di possibili, future, passività potenziali;
- L'ente non ha provveduto nel corso del 2012 al riconoscimento del debito fuori bilancio di Euro 158.203,68 riveniente da azione esecutiva presso il tesoriere già evidenziata nel Rendiconto per l'anno 2011.

I debiti fuori bilancio sono così classificabili:

	Euro
Articolo 194 T.U.E.L.	
- lettera a) - sentenze esecutive	215.000,00
- lettera b) - copertura disavanzi	
- lettera c) - ricapitalizzazioni	
- lettera d) - procedure espropriative/occupazione d'urgenza	
- lettera e) - acquisizione beni e servizi senza impegno di spesa	
Totale	215.000,00

L'Organo di Revisione ritiene che tale aspetto, sia per l'entità dell'importo, sia per il larghissimo ritardo ed il perdurante mancato riconoscimento da parte del Consiglio Comunale, debba qualificarsi grave irregolarità contabile che, pertanto, sarà oggetto di segnalazione alla Corte dei Conti.

Sul punto l'Organo di Revisione ritiene che in sede di approvazione del rendiconto il Consiglio Comunale debba fornire chiarimenti circa le dinamiche e le ragioni che hanno causato il mancato riconoscimento da parte del Consiglio di tale debito pagato nell'esercizio 2011.

L'evoluzione dei debiti fuori bilancio riconosciuti e finanziati è la seguente:

Rendiconto 2010	Rendiconto 2011	Rendiconto 2012
0	0	215.000,00

Rapporti con organismi partecipati

a) Verifica rapporti di debito e credito con società partecipate

E' stata effettuata la verifica dei crediti e debiti reciproci alla data del 31/12/2012, con le società partecipate ai sensi dell'art. 6 del d.l. 95/2012, come da nota informativa prot. 468/int del 02/05/2013 trasmessa in pari data al Revisore dei Conti.

Da tale verifica non è risultato sia stata comunicata alcuna situazione debitoria/creditoria reciproca con la società Consortile Le cinque valli e con l'ATO Idrico CL6.

Per quanto riguarda, invece, l'ATO ambiente CL1, la società non ha provveduto ad approvare i propri bilanci degli anni 2008/2009/2010/2011/2012 e l'Ente non è a conoscenza di eventuali debiti/crediti con esso.

Anche per tali ragioni di incertezza l'Organo di Revisione ritiene che l'avanzo determinatosi debba rimanere vincolato a copertura di eventuali situazioni debitorie che potrebbero emergere in seguito, anche dalla gestione liquidatoria dell'ATO.

b) Esternalizzazione dei servizi e rapporti con organismi partecipati

1. Nel corso dell'esercizio 2012, l'Ente non ha provveduto ad esternalizzare alcun servizio.

I seguenti organismi partecipati non hanno provveduto ad approvare il bilancio d'esercizio o il rendiconto al 31.12.2011

	DENOMINAZIONE	Ultimo esercizio approvato
1	Ato ambiente CL1	2007

Tempestività pagamenti

Non risulta che l'ente abbia reso note le misure ai sensi dell'art.9 della legge 3/8/2009, n.102, misure organizzative (procedure di spesa e di allocazione delle risorse) per garantire il tempestivo pagamento delle somme dovute per somministrazioni, forniture ed appalti.

Il risultato delle analisi deve essere illustrato in un rapporto che dovrà essere pubblicato sul sito internet dell'ente.

Parametri di riscontro della situazione di deficitarietà strutturale

L'ente nel rendiconto 2012, rispetta 9/10 dei parametri di riscontro della situazione di deficitarietà strutturale pubblicati con decreto del Ministero dell'Interno in data 22/2/2013, come da prospetto allegato al rendiconto.

Dai dati risultanti dal rendiconto 2012, l'ente non rispetta i seguenti parametri:

- 1) Valore negativo del risultato contabile di gestione superiore in termini di valore assoluto al 5% rispetto alle entrate correnti.*

Su tale aspetto il Revisore dei Conti invita l'amministrazione ad adottare in via immediata gli opportuni rimedi finalizzati alla realizzazione di risultati di gestione con segno positivo.

Resa del conto degli agenti contabili

Che in attuazione dell'articoli 226 e 233 del Tuel con deliberazione n. 22 del 20/02/2013 è stato approvato il conto giudiziale dell'economista e degli agenti contabili con deliberazione di giunta n. 22 del 20/02/2013.

PROSPETTO DI CONCILIAZIONE

Nel prospetto di conciliazione sono assunti gli accertamenti e gli impegni finanziari risultanti dal conto del bilancio e sono rilevate le rettifiche e le integrazioni al fine di calcolare i valori economici e patrimoniali.

Al fine della rilevazione dei componenti economici positivi, gli accertamenti finanziari di competenza sono stati rettificati, come indicato dall'articolo 229 del T.U.E.L., rilevando i seguenti elementi:

- a) i risconti passivi e i ratei attivi;
- b) le variazioni in aumento o in diminuzione delle rimanenze;
- c) i costi capitalizzati costituiti dai costi sostenuti per la produzione in economia di valori da porre, dal punto di vista economico, a carico di diversi esercizi;
- d) le quote di ricavi già inserite nei risconti passivi di anni precedenti;
- e) le quote di ricavi pluriennali pari agli accertamenti degli introiti vincolati;
- f) l'imposta sul valore aggiunto per le attività effettuate in regime di impresa.

Anche gli impegni finanziari di competenza, al fine della rilevazione dei componenti economici negativi, sono stati rettificati con la rilevazione dei seguenti elementi:

- i costi di esercizi futuri;
- i risconti attivi ed i ratei passivi;
- le variazioni in aumento o in diminuzione delle rimanenze;
- le quote di costo già inserite nei risconti attivi di anni precedenti;
- le quote di ammortamento economico di beni a valenza pluriennale e di costi capitalizzati;
- l'imposta sul valore aggiunto per le attività effettuate in regime di impresa.

Al prospetto di conciliazione devono essere allegate le carte di lavoro relative alla rettifiche ed integrazioni al fine di consentire il controllo delle stesse e l'utilizzo dei dati negli esercizi successivi.

I valori finanziari correnti risultanti dal conto del bilancio (accertamenti ed impegni), sono scomposti nel prospetto in valori economici e patrimoniali (attivo, passivo o conti d'ordine).



Relazione dell'Organo di Revisione sul Rendiconto | 2012

A) Le rettifiche apportate alle entrate ed alle spese correnti nel prospetto di conciliazione sono così riassunte: Per i comuni sotto i 3.000 abitanti non è obbligatorio.

Entrate correnti:			
- rettifiche per Iva	-		0
- risconti passivi iniziali	+		0
- risconti passivi finali	-		0
- ratei attivi iniziali	-		0
- ratei attivi finali	+		0
Saldo maggiori/minori proventi			0
Spese correnti:			
- rettifiche per Iva	-		0
- costi anni futuri iniziali	+		0
- costi anni futuri finali	-		0
- risconti attivi iniziali	+		0
- risconti attivi finali	-		0
- ratei passivi iniziali	-		0
- ratei passivi finali	+		0
Saldo minori/maggiori oneri			0

B) Le integrazioni rilevate nel prospetto di conciliazione derivano dai seguenti proventi ed oneri:

Integrazioni positive:		
- incremento immobilizzazioni per lavori interni		
- proventi per permesso di costruire rilevati al titolo IV e dest. al titolo I		
- variazione positiva rimanenze		
- quota di ricavi pluriennali		
- plusvalenze		
- maggiori crediti iscritti fra i residui attivi		
- minori debiti iscritti fra residui passivi		
- sopravvenienze attive		
Totale		0,00
Integrazioni negative:		
- variazione negativa di rimanenze		
- quota di ammortamento		
- minusvalenze		
- minori crediti iscritti fra residui attivi		
- sopravvenienze passive		
Totale		0,00

CONTO ECONOMICO

Nel conto economico della gestione sono rilevati i componenti positivi e negativi secondo criteri di competenza economica così sintetizzati:

	2011	2012
A Proventi della gestione	1.690.138,83	1.853.029,32
B Costi della gestione	1.613.474,09	1.633.582,38
Risultato della gestione	76.664,74	221.446,94
C Proventi ed oneri da aziende speciali partecipate	-2.000,00	-2.000,00
Risultato della gestione operativa	74.664,74	219.446,94
D Proventi (+) ed oneri (-) finanziari	64,85	35,28
E Proventi (+) ed oneri (-) straordinari	88.745,93	-158.282,51
Risultato economico di esercizio	163.475,52	61.199,71

Nella predisposizione del conto economico sono stati rispettati i principi di competenza economica ed in particolare i criteri di valutazione e classificazione indicati nei punti da 69 a 103, del nuovo principio contabile n. 3.

L'Organo di revisione, in merito ai risultati economici conseguiti nel 2012 rileva :

Il miglioramento del risultato della gestione operativa rispetto all'esercizio precedente con aumento di 2/3 circa del valore 2012 su quello 2011 è motivato dall'aumento dei proventi.

Tuttavia, il risultato economico depurato della parte straordinaria (area E), presenta un saldo di Euro 61.199,71 con un peggioramento dell'equilibrio economico di Euro 102.275,81 rispetto al risultato del precedente esercizio, peggioramento da attribuirsi all'area della gestione straordinaria.

L'Organo di Revisione, come indicato al punto 7 del nuovo principio contabile n. 3, ritiene che l'equilibrio economico sia un obiettivo essenziale ai fini della funzionalità dell'ente. La tendenza al pareggio economico anche della gestione straordinaria deve essere pertanto considerata un obiettivo da perseguire.

Le quote di ammortamento sono state determinate sulla base dei coefficienti previsti dall'art. 229, comma 7, del T.U.E.L. e dal punto 92 del principio contabile n. 3. Le quote d'ammortamento sono rilevate nel registro dei beni ammortizzabili (o schede equivalenti);

Le quote di ammortamento rilevate negli ultimi tre esercizi sono le seguenti:

anno 2010	Anno 2011	Anno 2012

Relazione dell'Organo di Revisione sul Rendiconto | 2012

I proventi e gli oneri straordinari si riferiscono a:

	parziali	totali
Proventi:		
Plusvalenze da alienazione		0
Insussistenze passivo:		0
di cui:		
-per minori debiti di funzionamento		
-per minori conferimenti		
- per (da specificare)		
Sopravvenienze attive:		0
di cui:		
- per maggiori crediti		
- per donazioni ed acquisizioni gratuite		
- per (da specificare)		
Proventi straordinari		0
- per (da specificare)		
Totale proventi straordinari		0
Oneri:		
Minusvalenze da alienazione		
Oneri straordinari		0
Di cui:		
da costi ed oneri per debiti riconosciuti di competenza esercizi precedenti		
-da trasferimenti in conto capitale a terzi (finanziati con mezzi propri)		
- da altri oneri straordinari rilevati nel conto del bilancio		
Insussistenze attivo		0
Di cui:		
- per minori crediti		
- per riduzione valore immobilizzazioni		
- per (da specificare)		
Sopravvenienze passive		
per debiti fuori bilancio	158.203,68	158.203,68
Totale oneri	158.203,68	158.203,68

CONTO DEL PATRIMONIO

Nel conto del patrimonio sono rilevati gli elementi dell'attivo e del passivo, nonché le variazioni che gli elementi patrimoniali hanno subito per effetto della gestione.

I valori patrimoniali al 31/12/2012 e le variazioni rispetto all' anno precedente sono così riassunti, secondo il conto del patrimonio rielaborato dall'Area servizi finanziari in data 13/05/2013 come segue:

Attivo	31/12/2011	Variazioni da conto finanziario	Variazioni da altre cause	31/12/2012
Immobilitazioni immateriali	-	-	-	-
Immobilitazioni materiali	6.591.774,16	105.886,08	2.793.869,93	9.491.530,17
Immobilitazioni finanziarie	-	397,56	-	397,56
Totale immobilizzazioni	6.591.774,16	106.283,64	2.793.869,93	9.491.927,73
Rimanenze	-	-	-	-
Crediti	301.875,05	196.280,60	79.933,14	418.222,51
Altre attività finanziarie	-	-	-	-
Disponibilità liquide	791.540,20	318.639,39	158.203,68	314.697,13
Totale attivo circolante	1.093.415,25	122.358,79	238.136,82	732.919,64
Ratei e risconti	-	-	-	-
Totale dell'attivo	7.685.189,41	16.075,15	2.555.733,11	10.224.847,37
Conti d'ordine	-	37.416,40	6.863,19	44.279,59
Passivo				
Patrimonio netto	6.190.615,89	-	2.623.756,14	8.814.272,03
Contribuenti	1.014.323,00	38.567,99	100.532,00	952.358,99
Debiti di finanziamento	-	-	-	-
Debiti di funzionamento	472.592,80	66.642,36	44.962,16	360.988,28
Debiti per anticipazione di cassa	-	-	-	-
Altri debiti	7.757,72	921,37	738,54	6.097,81
Totale debiti	480.350,52	67.563,73	45.700,70	367.086,09
Ratei e risconti	-	-	-	-
Totale del passivo	7.685.189,41	28.995,74	2.477.523,44	10.133.717,11
Conti d'ordine	-	37.416,40	6.863,19	44.279,59

Relazione dell'Organo di Revisione sul Rendiconto | 2012

La verifica degli elementi patrimoniali al 31.12.2012 ha evidenziato:

ATTIVO

A. Immobilizzazioni

Le immobilizzazioni iscritte nel conto del patrimonio sono state valutate in base ai criteri indicati nell'art. 230 del T.U.E.L. e nei punti da 104 a 140 del nuovo principio contabile n. 3. I valori iscritti trovano corrispondenza con quanto riportato nell'inventario e nelle scritture contabili.

L'ente si è dotato di idonee procedure contabili per la compilazione e la tenuta dell'inventario.

Nella colonna "variazioni in aumento da conto finanziario" della voce immobilizzazioni devono essere rilevate le somme pagate (competenza + residui) nel Titolo II della spesa, escluse le somme rilevate nell'intervento 7 (trasferimenti di capitale).

Le variazioni alle immobilizzazioni materiali derivano da:

	variazioni in aumento	variazioni. in diminuzione
Gestione finanziaria	676.122,53	204.492,93
Acquisizioni gratuite	4.967,74	-
Ammortamenti	774.685,35	23.240,56
Utilizzo conferimenti (contributi in conto capitale)	1.689.541,59	63.942,22
Beni fuori uso	55.676,55	9.562,04
Conferimenti in natura ad organismi esterni		
Altre da specificare		
totale	3.200.993,76	301.237,75

Nella voce "crediti di dubbia esigibilità" devono essere compresi i crediti inesigibili (e quelli di dubbia esigibilità) stralciati dal conto del bilancio sino al compimento dei termini di prescrizione.

B II Crediti

E' stata verificata la corrispondenza tra il saldo patrimoniale al 31.12.2012 con il totale dei residui attivi risultanti dal conto del bilancio.

Risulta correttamente rilevato il credito verso l'Erario per iva.

B IV Disponibilità liquide

E' stata verificata la corrispondenza del saldo patrimoniale al 31.12.2012 delle disponibilità liquide con il saldo contabile e con le risultanze del conto del tesoriere di euro 314.697,13.

PASSIVO

A. Patrimonio netto

La variazione del netto patrimoniale di euro 2.623.756,14 non trova corrispondenza con il risultato economico dell'esercizio di euro 61.199,71. La differenza fra risultato economico e variazione del netto patrimoniale corrisponde a rettifiche di valori patrimoniali di esercizi precedenti.

B. Conferimenti

I conferimenti iscritti nel passivo concernono contributi in conto capitale (titolo IV delle entrate) finalizzati al finanziamento di immobilizzazioni iscritte nell'attivo.

C. I. Debiti di finanziamento

Voce non movimentata

C. II Debiti di funzionamento

Il valore patrimoniale al 31/12/2012 corrisponde al totale dei residui passivi del titolo I della spesa al netto dei costi di esercizi futuri rilevati nei conti d'ordine.

C. V Debiti per somme anticipate da terzi

Il saldo patrimoniale al 31/12/2012 corrisponde al totale dei residui passivi del titolo IV della spesa.

Ratei e risconti

Le somme iscritte corrispondono a quelle rilevate nel prospetto di conciliazione.

Conti d'ordine per opere da realizzare

L'importo degli "impegni per opere da realizzare" al 31.12.2012 deve corrispondere ai residui passivi del Titolo II della spesa con esclusione delle spese di cui agli interventi n. 7, 8, 9 e 10.

L'importo dei costi per esercizi futuri corrisponde al saldo delle rettifiche apportate agli impegni di parte corrente nel prospetto di conciliazione.

RELAZIONE DELLA GIUNTA AL RENDICONTO

L'Organo di Revisione attesta che la relazione predisposta dalla giunta è stata redatta conformemente a quanto previsto dall'articolo 231 del T.U.E.L. ed esprime le valutazioni di efficacia dell'azione condotta sulla base dei risultati conseguiti in rapporto ai programmi ed ai costi sostenuti.

Nella relazione sono sommariamente evidenziate le valutazioni del patrimonio e delle componenti economiche, l'analisi dei principali scostamenti intervenuti rispetto alle previsioni.

Il Revisore dei Conti osserva che alla relazione non sono allegate le relazioni dei responsabili dei servizi con evidenza dei risultati previsti e raggiunti.

Piano triennale di contenimento delle spese

L'ente ai sensi dell'art.2, commi da 594 a 599 della legge 244/07, ha adottato il piano triennale per individuare le misure finalizzate alla razionalizzazione dell'utilizzo di:

- dotazioni strumentali, che corredano le stazioni di lavoro nell'automazione d'ufficio;
- delle autovetture di servizio, previa verifica di fattibilità a mezzi alternativi di trasporto, anche cumulativo;
- dei beni immobili ad uso abitativo o di servizio, con esclusione dei beni infrastrutturali.

Nel piano sono indicate anche le misure dirette a circoscrivere l'assegnazione di telefonia mobile ai soli casi in cui il personale debba assicurare per esigenze di servizio, pronta e costante reperibilità e limitatamente al periodo necessario allo svolgimento delle particolari attività che ne richiedono l'uso.

Il piano triennale deve essere reso pubblico con la pubblicazione nel sito web.



**IRREGOLARITA' NON SANATE, RILIEVI,
CONSIDERAZIONI E PROPOSTE**

Il Revisore dei Conti ritiene opportuno osservare quanto segue:
la revisione economica della gestione è strumentale alla funzione di collaborazione dell'Organo di Revisione con il Consiglio Comunale, nonché alla predisposizione della relazione annuale, anche in rapporto alle valutazioni di efficacia che la Giunta dell'Ente deve presentare in sede di rendiconto annuale alla rilevazione dei risultati di gestione conseguiti.

La finalità generale di questa revisione consiste nel determinare se l'Ente gestisca e utilizzi la consistenza dei beni patrimoniali, nonché le risorse umane secondo criteri economici. Il controllo di gestione, in particolare tende a verificare che l'acquisizione e l'utilizzazione delle risorse avvenga secondo principi di chiarezza, verità e correttezza. Controllo di gestione che l'Ente ha di recente avviato e le cui risultanze si auspica vengano rese note a breve, di modo che lo strumento di programmazione per l'anno 2013 possa trarne le dovute conseguenze.

Come dianzi si diceva, la **chiarezza** implica il ricorso a moduli espositivi che, per il loro contenuto secondo schemi predefiniti e costantemente applicati nel tempo, siano facilmente comprensibili e diano al contempo in messaggio informativo e completo.

La **correttezza** implica la costante applicazione nel tempo delle medesime regole, costituite da norme di legge, regolamenti o da prassi, da chiarirsi nei dettagli.

La **verità**, individua un atteggiamento ed una finalità: l'informazione per essere veritiera deve contenere anche tutte quelle considerazioni concrete che si rendano però necessarie ai fini della piena comprensibilità del messaggio informativo sull'andamento economico-finanziario dell'Ente.

Poste queste brevi premesse sia di metodo che di auspicio, il Collegio dei Revisori formula le seguenti osservazioni e raccomandazioni finali:

gravi irregolarità contabili, finanziarie e inadempienze

Da quanto risulta agli atti, l'Ente non ha provveduto nel corso del 2012 al riconoscimento del debito fuori bilancio di Euro 158.203,68 derivante da sentenza n. 594/2010 che ha comportato un'azione esecutiva presso il tesoriere dell'Ente già evidenziata nel Rendiconto per l'anno 2011.

Il riconoscimento di suddetto debito ancora oggi, al momento della stesura della presente relazione, non è stato effettuato.

Il Revisore dei Conti ritiene necessario che l'Amministrazione comunale riferisca al Consiglio Comunale sulle ragioni che hanno determinato il ritardo nella predisposizione dell'atto deliberativo trasmesso al Revisore dei Conti per il parere in data 23/11/2012, sebbene vi fossero stati molteplici solleciti da parte del Responsabile di Area II con proprie note 19/10/2011 prot. 296 e 19/10/2012 prot. 1084, a procedere alla regolarizzazione contabile. Parere favorevole rilasciato in data 24 dicembre 2012 successivamente al superamento da parte del proponente

l'atto deliberativo di alcuni rilievi del Revisore.

A tal riguardo si rammentano al Consiglio i seguenti postulati del sistema di bilancio:

Principio dell'universalità

"Il principio dell'universalità rafforza quello di unità. È necessario ricomprendere nel sistema di bilancio tutte le finalità e gli obiettivi di gestione, nonché i relativi valori finanziari, economici e patrimoniali riconducibili all'ente locale, al fine di fornire una rappresentazione veritiera e corretta dell'andamento dell'ente".

Principio dell'attendibilità

"Un'informazione contabile è attendibile se è scevra da errori e distorsioni rilevanti e se gli utilizzatori possono fare affidamento su di essa...".

ed il seguente principio contabile n. 2 relativo alla gestione del bilancio:

"Nel caso di pagamenti effettuati direttamente dal Tesoriere a seguito di procedure esecutive, l'ente deve immediatamente provvedere al riconoscimento e finanziamento del debito e alla regolarizzazione del pagamento avvenuto.

Tale procedura non costituisce peraltro impedimento all'attivazione delle azioni a tutela dell'ente. La funzione della delibera del Consiglio di riconoscimento del debito fuori bilancio è diretta ad accertare se il debito rientri in una delle tipologie individuate dall'art. 194 del TUEL e quindi a ricondurre l'obbligazione all'interno della contabilità dell'ente, individuando contestualmente le risorse effettivamente disponibili per farvi fronte.

Nel caso di debiti derivanti da sentenza esecutiva il significato del provvedimento del Consiglio non è quello di riconoscere una legittimità del debito che già esiste, ma di ricondurre al sistema di bilancio un fenomeno di rilevanza finanziaria che è maturato all'esterno di esso". (Cfr. OSSERVATORIO PER LA FINANZA E LA CONTABILITÀ DEGLI ENTI LOCALI - Ministero dell'Interno)

Considerazioni, proposte e rilievi tendenti a conseguire efficienza ed economicità della gestione

Il Revisore dei Conti, nel corso della propria relazione ha avuto modo di rilevare ed osservare inoltre quanto segue:

- 1. Non sono stati allegati gli ultimi bilanci di esercizio approvati degli organismi partecipati;*
- 2. Non è stata allegata l'attestazione, rilasciata dai Responsabili dell'area I° e III°, dell'insussistenza alla chiusura dell'esercizio di debiti fuori bilancio;*
- 3. Non sono stati posti nella dovuta evidenza gli eventuali crediti di dubbia esigibilità da iscriverne in bilancio che devono essere segnalati dai responsabili dei servizi, unitamente alle eventuali attività o passività potenziali latenti alla chiusura dell'esercizio, ciò al fine di costituire un eventuale vincolo all'utilizzo dell'avanzo;*
- 4. Nell'anno 2013 entrerà in vigore la nuova imposta T.A.R.E.S. e la gestione del servizio di*



raccolta dei rifiuti solidi urbani subirà con tutta probabilità radicali ed innovative trasformazioni sotto il profilo gestionale. Per tale ragione si d'ora il Revisore dei Conti richiama all'attenzione sia del Consiglio Comunale che dell'Amministrazione l'urgente necessità di provvedere, ciascuno per la parte di propria competenza, ad adottare sollecitamente un indirizzo per quanto concerne tale problematica, dotando il Comune di un adeguato piano industriale ed economico finanziario sia annuale che pluriennale, relativo alla modalità di gestione futura del servizio, comunque si decida di svolgerlo. Ciò, al fine di predisporre per tempo ma, e soprattutto, adeguatamente, lo strumento di bilancio in funzione delle soluzioni da adottare.

5. *Per quanto riguarda le società partecipate, è necessario che i rappresentanti del Comune presso tali aziende provvedano con sistematica periodicità a relazionare sul loro andamento. Per quanto concerne, in particolare la società d'ambito ATO CL1 oramai in liquidazione, è necessario che l'Amministrazione mantenga elevato il livello di attenzione soprattutto per la possibile insorgenza di situazioni debitorie che potrebbero manifestarsi in fase liquidatoria. Si ricorda, infatti che il bilancio della società d'Ambito ATO CL1 per l'anno 2007 è stato oggetto di impugnativa, e per gli anni che vanno dal 2008 al 2012, non sono stati ancora approvati dall'assemblea dei Soci.*
6. *Per quanto riguarda i parametri di deficitarietà si rammenta il valore negativo del risultato di gestione superiore al 5% rispetto alle entrate correnti;*
7. *Da quanto è stato segnalato dal Responsabile di Area II, nelle more di approvazione del rendiconto 2012 e, dunque, nel primo quadrimestre 2013, l'Ente non ha osservato il patto di stabilità, per la qual cosa si segnalano le sanzioni nel caso in cui dovesse permanere lo sfioramento per l'intero anno 2013:*
 - a) *Riduzione del fondo sperimentale di riequilibrio o del fondo perequativo in misura pari alla differenza tra risultato registrato ed obiettivo programmatico predeterminato. In caso di incapienza dei fondi occorre versare la somma residua allo Stato;*
 - b) *Divieto di impegnare nell'anno successivo a quello di mancato rispetto spese correnti in misura superiore all'importo annuale medio dell'ultimo triennio;*
 - c) *Divieto di ricorrere all'indebitamento per investimenti;*
 - d) *Divieto di assunzione di personale a qualsiasi titolo, con qualsivoglia tipologia contrattuale compresi co.co.co. e somministrazioni anche con riferimento ai processi di stabilizzazione in atto;*
 - e) *Divieto di stipulare contratti di servizio con soggetti privati che si configurino come elusivi delle predette disposizioni sul personale;*
 - f) *Rideterminazione indennità di funzione e gettoni di presenza agli amministratori con applicazione di una riduzione del 30% rispetto all'ammontare risultante alla data del 30/6/2010;*
 - g) *Divieto di incremento delle risorse decentrate (art. 8, comma 1 CCNL 14/1/2008).*


Si ritiene pertanto che l'Ente debba adottare misure finalizzate all'immediato rientro nei limiti posti dal patto di stabilità onde evitare di incorrere nelle suddette sanzioni.

CONCLUSIONI

Tenuto conto di tutto quanto esposto, rilevato e proposto si esprime parere favorevole per l'approvazione del rendiconto dell'esercizio finanziario 2012 proponendo di vincolare l'intero avanzo di amministrazione disponibile per le finalità indicate nella presente relazione, nell'intesa che per le riserve espresse al punto "irregolarità non sanate, rilievi e proposte", si debba provvedere urgentemente al riconoscimento del debito fuori bilancio della proposta di deliberazione avente quale oggetto: "Contenzioso Scarlata Alberto, Laura, Marcella/Comune di Villalba. Riconoscimento del debito fuori bilancio derivante dalla sentenza n. 594/2010 resa dal Tribunale Civile di Caltanissetta ai sensi dell'art. 194, comma 1 lett. a) del TUEL." Nonché al superamento di tutte le osservazioni formulate nell'ambito della presente relazione.


L'ORGANO DI REVISIONE

Dott. Massimo Bellomo



Comune di Villalba

Il Revisore Unico dei Conti



Al Sindaco

Al Segretario Comunale

Al Responsabile dei Servizi Finanziari

Al Consiglio Comunale

Caltanissetta, 16/05/2013

Oggetto: RELAZIONE DEL REVISORE SUL RENDICONTO PER L'ESERCIZIO FINANZIARIO 2012 - ERRATA CORRIGE - PRECISAZIONI.

In ordine alla relazione dell'Organo di Revisione presentata tramite P.E.C. al protocollo del Comune, il Revisore dei Conti precisa:

- 1) **ERRATA CORRIGE:** a pag. 5 della relazione a causa di un refuso, nell'ultimo punto il periodo "..., banca Unicredit spa, reso entro il 30 gennaio 2013," deve essere correttamente letto: "...,banca Unicredit spa, non reso entro il 30 gennaio 2013". Infatti, come risultante dagli atti, il Tesoriere ha comunicato all'Ente il proprio conto in data 04/04/2013 prot. 1502 come evidenziato anche nella proposta di deliberazione di approvazione del rendiconto da parte del C.C.;
- 2) **PRECISAZIONE** - Alla pagina 21 della relazione, nello schema delle spese del personale anno 2011, le componenti escluse sono indicate al lordo del contributo regionale per la stabilizzazione dei L.S.U. Al netto di tale importo tale voce deve intendersi di euro 171.342,36 come indicata nel questionario SIQUEL Rendiconto 2011.
Fermo restando le valutazioni espresse dal revisore e gli indici percentuali calcolati nella relazione, lo schema che sarà trasmesso alla Corte dei Conti, ai fini della valutazione del costo del personale vedrà riportata la componente di che trattasi con l'importo sopra indicato, al netto di tale voce, al fine di rendere il dato direttamente raffrontabile con quello dell'anno 2012 come indicato nelle proprie linee guida dalla Corte dei Conti.

La presente deve intendersi parte integrante della relazione del Revisore al Rendiconto 2012 costituendone unico compendio.

Cordiali saluti

Il Revisore Unico dei Conti

COMUNE DI VILLALBA
RENDICONTO FINANZIARIO ENTRATE - ESERCIZIO 2012
(BOZZA)

CODICE	C A P I T O L O			RESIDUI CONSERVATE E STANZIAMENTI DEFINITIVI DI BILANCIO	N. DI RIFERIMENTO	CONTO DEL TESOR.			DETERM. RESIDUI RESIDUI DA RIPORT.			ACCERTAMENTI	MAGGIORIO MINORI ENTRATE			
	DESCRIZIONE	RS	C P			RISCOSSIONI	RESIDUI (B)	RESIDUI (C)	RESIDUI (D=B+C)	RESIDUI (E=A-D*)	RESIDUI (G)			COMPET. (H)	COMPET. (I=G+H)	L=I-F
		T	TOTALE (M)			TOTALE (N)	RES. 31/12 (O=C+H)	ACC. 31/12 (P=D+I)	L=F-I							
1	AVANZO DI AMMINISTRAZIONE			319.035,40												
1.01	ENTRATE TRIBUTARIE															
1.01.1100	IMPOSTE															
1.01.1100	I.C.I. IMPOSTA COMUNALE IMMOBILI															
				2.568,95				2.388,38	0,00	0,00	2.388,38	0,00	-180,57			
				0,00				0,00	0,00	0,00	0,00	0,00	0,00			
				2.568,95				2.388,38	0,00	0,00	2.388,38	0,00	0,00			
1.01.1110	IMPOSTA MUNICIPALE PROPRIA (IMU)															
				0,00				0,00	0,00	0,00	0,00	0,00	0,00			
				65.000,00				98.837,79	6.114,51	6.114,51	104.952,30	104.952,30	39.952,30			
				65.000,00				98.837,79	6.114,51	6.114,51	104.952,30	104.952,30	39.952,30			
1.01.1125	IMPOSTA COMUNALE SULLA PUBBLICITA'															
				22,00				22,00	0,00	0,00	22,00	22,00	0,00			
				1.000,00				309,14	0,00	0,00	309,14	309,14	-690,86			
				1.022,00				331,14	0,00	0,00	331,14	331,14	-690,86			
1.01.1150	ADDIZIONALE COMUNALE SUL CONSUMO ENERGIA ELETTRICA															

(*) Motivi del verificarsi dei minori residui attivi : Insussistenti (INS)

**COMUNE DI VILLALBA
RENDICONTO FINANZIARIO ENTRATE - ESERCIZIO 2012**

(BOZZA)

CODICE	C A P I T O L O			RESIDUI CONSERVATE STANZIAMENTI DEFINITIVI DI BILANCIO			N. DI RIFERIMENTO ALLO SVOLGIMENTO	CONTO DEL TESOR.			DETERM. RESIDUI RESIDUI DA RIPORT.			ACCERTAMENTI		MAGGIORI O MINORI ENTRATE				
	DESCRIZIONE	RS	CP	RESIDUI (A)	COMPET. (F)	TOTALE (M)		RISCOSSIONI	RESIDUI (B)	COMPET. (G)	TOTALE (N)	RESIDUI (C)	COMPET. (H)	RES. 31/12 (O=C+H)	RESIDUI (D=B+C)		COMPET. (I=G+H)	ACC. 31/12 (P=D+I)		
		T																		
1.01.1200	ADDITIONALE COMUNALE IRPEF			0,00	13.150,00	13.150,00		0,00	5.149,93	5.149,93	0,00	0,00	0,00	0,00	5.149,93	5.149,93	0,00	0,00	-8.000,07	03.1
				3.853,00	39.000,00	42.853,00		3.853,00	39.015,20	42.868,20	0,00	0,00	0,00	3.853,00	39.015,20	42.868,20	0,00	0,00	15,20	
	Totale Categoria 1			6.443,95	118.150,00	124.593,95		6.263,38	143.312,06	149.575,44	0,00	6.114,51	6.114,51	6.263,38	149.426,57	155.689,95	-180,57	31.276,57		
1.02	TASSE																			
1.02.1250	TASSA PER L'OCCUPAZIONE DI SPAZI ED AREE PUBBLICHE			275,00	4.900,00	5.175,00		275,00	4.894,60	5.169,60	0,00	0,00	0,00	275,00	4.894,60	5.169,60	0,00	0,00	-5,40	
	Totale Categoria 2			275,00	4.900,00	5.175,00		275,00	4.894,60	5.169,60	0,00	0,00	0,00	275,00	4.894,60	5.169,60	0,00	0,00	-5,40	

C A P I T O L O		RESIDUI CONSERVATI E STANZIAMENTI DEFINITIVI DI BILANCIO			N. DI RIFERIMENTO		CONTO DEL TESOR.			DETERM. RESIDUI RESIDUI DA RIPORT.		ACCERTAMENTI		MAGGIORI MINORI ENTRATE	
CODICE	DESCRIZIONE	RS	RESIDUI (A)	RESIDUI (B)	ALLO	SVOLGIMENTO	RISCOSSIONI	RESIDUI (C)	RESIDUI (D=B+C)	RES. 31/12 (O=C+H)	RESIDUI (C)	RESIDUI (D=B+C)	E=D-A (E=A- L=F-I)	E=D-A (E=A- L=F-I)	
		CP	COMPET. (F)	COMPET. (G)	COMPET. (H)		COMPET. (I=G+H)	COMPET. (H)	COMPET. (I=G+H)						
		T	TOTALE (M)	TOTALE (N)			TOTALE (N)	RES. 31/12 (O=C+H)	ACC. 31/12 (P=D+I)		RES. 31/12 (O=C+H)	ACC. 31/12 (P=D+I)			
2.02.2451	CONTRIBUTO DELLA REGIONE SOSTEGNO ACCESSO ABITAZIONE IN LOCAZIONE		1.947,85 2.500,00 4.447,85	0,00 0,00 0,00			1.947,85 0,00 1.947,85	1.947,85 0,00 1.947,85	1.947,85 0,00 1.947,85		1.947,85 0,00 1.947,85	1.947,85 0,00 1.947,85	-2.500,00		
2.02.2477	RIMBORSO SPESE CONSULTAZIONI ELETTORALI REGIONALI		0,00 1,00 1,00	0,00 0,00 0,00			0,00 0,00 0,00	0,00 0,00 0,00	0,00 0,00 0,00		0,00 0,00 0,00	0,00 0,00 0,00			
2.02.4301	CONTRIBUTO STABILIZZAZIONE L.S.U. ART.24 L.R. 26/11/2002		0,00 10.875,41 10.875,41	0,00 0,00 0,00			0,00 0,00 0,00	0,00 9.248,33 9.248,33	0,00 9.248,33 9.248,33		0,00 9.248,33 9.248,33	0,00 9.248,33 9.248,33	-1.620,00		
	Totale Categoria 2		94.213,60 989.805,56 1.084.019,16	517,60 709.556,66 710.074,26			0,00 92.962,23 92.962,23	0,00 0,00 0,00	0,00 0,00 0,00		0,00 0,00 0,00	0,00 92.962,23 92.962,23	-1.660,00 -27.477,00		

(*) Motivi dei verificarsi dei minori residui attivi : Insussistenti (INS)

ENDICONTO FINANZIARIO ENTRATE - ESERCIZIO 2012

0ZZA)

MAGGIORI MINORI ENTRATE	CAPITOLO	DESCRIZIONE	RS	CP	T	RESIDUI CONSERVATE STANZIAMENTI DEFINITIVI DI BILANCIO			N. DI RIFERIMENTO		CONTO DEL TESOR.			DETERM. RESIDUI RESIDUI DA RIPORT.		ACCERTAMENTI	MAGGIORI MINORI ENTRATE
						RESIDUI (A)	COMPET. (F)	TOTALE (M)	ALLO SVOLGIMENTO	RISCOSSIONI	RESIDUI (B)	COMPET. (G)	TOTALE (N)	RESIDUI (C)	COMPET. (H)		
E=D-A (E=A-D*)																	E=D-A (E=A-D*)
L=F-F																	L=F-F
L=F-I																	L=F-I
-0,1																	0,0
-568,1																	-91,2
		Totale Categoria 1															
		PROVENTI DEI BENI DELL'ENTE															
		FITTI REALI DI FONDI RUSTICI															
		FITTI REALI DI FABBRICATI															
		Totale Categoria 2															
		INTERESSI SU ANTICIPAZIONE CREDITI															

Motivi del verificarsi dei minori residui attivi : Insussistenti (INS)

C O D I C E	D E S C R I Z I O N E	C A P I T O L O			RESIDUI CONSERVATE E STANZIAMENTI DEFINITIVI DI BILANCIO	N. DI RIFERIMENTO ALLO SVOLGIMENTO	CONTO DEL TESOR.			DETERM. RESIDUI RESIDUI DA RIPORT.		ACCERTAMENTI RESIDUI (D=B+C) COMPET. (I=G+H) ACC. 31/12 (P=D+I)	M A T E R I A L E
		R S	C P	T			RISCOSSIONI RESIDUI (B) COMPET. (G) TOTALE (N)	RESIDUI (C) COMPET. (H) RES. 31/12 (O=C+H)	RESIDUI (D=B+C) COMPET. (I=G+H) ACC. 31/12 (P=D+I)	E=D			
3.03.3400	INTERESSI ATTIVI SULLE GIACENZE DI CASSA				9,88 100,00 109,88			9,88 11,02 20,90	0,00 24,26 24,26	9,88 35,28 45,16			
	Totale Categoria 3				9,88 100,00 109,88			9,88 11,02 20,90	0,00 24,26 24,26	9,88 35,28 45,16			
3.05	PROVENTI DIVERSI												
3.05.2275	RIMBORSO QUOTA SANITARIA RICOVERO DISABILI				0,00 1,00 1,00			0,00 0,00 0,00	0,00 0,00 0,00	0,00 0,00 0,00			
3.05.3151	PROVENTI CONCORSO SERVIZI SOCIO ASSISTENZIALI				177,32 500,00 677,32			0,00 180,00 180,00	0,00 0,00 0,00	0,00 180,00 180,00			
3.05.3175	PROVENTI CONCORSO SPESE ASSISTENZA ANZIANI												

(*) Motivi del verificarsi dei minori residui attivi : Insussistenti (INS)

CODICE	DESCRIZIONE	C A P I T O L O			RESIDUI CONSERVATE STANZIAMENTI DEFINITIVI DI BILANCIO			N. DI RIFERIMENTO ALLO SVOLGIMENTO	CONTO DEL TESOR.			DETERM. RESIDUI RESIDUI DA RIPORT.	ACCERTAMENTI	MAGGIORE MINORI ENTRATE						
		RS	CP	T	RESIDUI (A)	COMPET. (F)	TOTALE (M)		RISCOSSIONI	RESIDUI (B)	COMPET. (G)				TOTALE (N)	RESIDUI (C)	COMPET. (H)	RESIDUI (D=B+C)	COMPET. (I=G+H)	E=D-A (E)
4.01	ALIENAZIONE DI BENI PATRIMONIALI																			
4.01.4025	PROVENTI DI CONCESSIONI CIMITERIALI				1.373,13	2.000,00	3.373,13		1.373,13	4.117,07	5.490,20	0,00	0,00	1.373,13	4.117,07	5.490,20	2			
	Totale Categoria 1				1.373,13	2.000,00	3.373,13		1.373,13	4.117,07	5.490,20	0,00	0,00	1.373,13	4.117,07	5.490,20	2			
4.02	TRASFERIMENTI DI CAPITALE DALLLO STATO																			
4.02.4050	CONTRIBUTO INVESTIMENTO MINISTERO DELL'INTERNO				0,00	22.530,50	22.530,50		0,00	22.530,50	22.530,50	0,00	0,00	0,00	22.530,50	22.530,50				
	Totale Categoria 2				0,00	22.530,50	22.530,50		0,00	22.530,50	22.530,50	0,00	0,00	0,00	22.530,50	22.530,50				
4.03	TRASFERIMENTI DI CAPITALE DALLA REGIONE																			

(*) Motivi dei verificarsi dei minori residui attivi : Insussistenti (INS)

SOZZA)

MAGGIORI MINORI ENTRATE	C A P I T O L O			RESIDUI CONSERVATE STANZIAMENTI DEFINITIVI DI BILANCIO	N. DI RIFERIMENTO	CONTO DEL TESOR.			DETERM. RESIDUI			ACCERTAMENTI	MAGGIORI O MINORI ENTRATE
	DESCRIZIONE	R S	C P			T	RISCOSSIONI	RESIDUI (B)	COMPET. (G)	TOTALE (N)	RESIDUI DA RIPORT.		
E=D-A (E=A-D*)				RESIDUI (A)	ALLO								E=D-A (E=A-D*)
L=F-F				COMPET. (F)	SVOLGIMENTO								L=F-F
L=F-I				TOTALE (M)									L=F-I
3.4150	CONTRIBUTO DELLA REGIONE LR.179 FONDI INVESTIMENTI												
0,00				106.606,98				0,00				0,00	-106.606,98
2.117,00				15.523,50				0,00				0,00	-15.523,50
				122.130,48				0,00				0,00	
	Totale Categoria 3												
0,00				106.606,98				0,00				0,00	-106.606,98
2.117,00				15.523,50				0,00				0,00	-15.523,50
				122.130,48				0,00				0,00	
	Categoria 4^ TRASFERIMENTI DI CAPITALE DAL SETTORE PUBBLICO												
	TRASFERIMENTI DI CAPITALE DAL SETTORE PUBBLICO												
0,00				0,00				0,00				0,00	0,00
0,00				0,00				0,00				0,00	0,00
				0,00				0,00				0,00	0,00
	Totale Categoria 4												
0,00				0,00				0,00				0,00	0,00
0,00				0,00				0,00				0,00	0,00
				0,00				0,00				0,00	0,00
	TRASFERIMENTI DI CAPITALE DA ALTRI SOGGETTI												
	PROVENTI CONCESSIONI EDILIZIE												
3.4275													

ativi del verificarsi dei minori residui attivi : Insussistenti (INS)

RENDICONTO FINANZIARIO ENTRATE - ESERCIZIO 2012

(BOZZA)

CODICE	C A P I T O L O DESCRIZIONE	RESIDUI CONSERVATI E STANZIAMENTI DEFINITIVI DI BILANCIO			N. DI RIFERIMENTO ALLO SVOLGIMENTO	CONTO DEL TESOR.			DETERM. RESIDUI RESIDUI DA RIPORT.			ACCERTAMENTI RESIDUI (D=B+C) COMPET. (I=G+H) ACC. 31/12 (P=D+I)	M A E=D	
		R S	C P	T		RISCOSSIONI RESIDUI (B) COMPET. (G) TOTALE (N)	RESIDUI (C) COMPET. (H) RES. 31/12 (O=C+H)	RESIDUI (C) COMPET. (H) RES. 31/12 (O=C+H)	RESIDUI (C) COMPET. (H) RES. 31/12 (O=C+H)					
				0,00 13.000,00 13.000,00				0,00 16.037,49 16.037,49			0,00 0,00 0,00		0,00 16.037,49 16.037,49	
	Totale Categoria 5			0,00 13.000,00 13.000,00				0,00 16.037,49 16.037,49			0,00 0,00 0,00		0,00 16.037,49 16.037,49	
	Totale Titolo 4			107.980,11 53.054,00 161.034,11				1.373,13 42.685,06 44.058,19			0,00 0,00 0,00		1.373,13 42.685,06 44.058,19	
5	ENTRATE DERIVANTI DA ACCENSIONE DI PRESTITI													
5.03	ASSUNZIONE DI MUTUI E PRESTITI													
5.03.0001	ASSUNZIONE DI MUTUI E PRESTITI													
				0,00 400.000,00 400.000,00				0,00 0,00 0,00			0,00 0,00 0,00		0,00 0,00 0,00	
	Totale Categoria 3			0,00 400.000,00 400.000,00				0,00 0,00 0,00			0,00 0,00 0,00		0,00 0,00 0,00	
	Totale Titolo 5			0,00 400.000,00 400.000,00				0,00 0,00 0,00			0,00 0,00 0,00		0,00 0,00 0,00	

(*) Motivi dei verificarsi dei minori residui attivi : Insussistenti (INS)

MUNE DI VILLALBA

NDICONTO FINANZIARIO ENTRATE - ESERCIZIO 2012

(ZZA)

MAGGIORI MINORI ENTRATE	C A P I T O L O	DESCRIZIONE	RS			RESIDUI CONSERVATI E STANZIAMENTI DEFINITIVI DI BILANCIO	N. DI RIFERIMENTO	CONTO DEL TESOR.			DETERM. RESIDUI RESIDUI DA RIPORT.	ACCERTAMENTI	MAGGIORI O MINORI ENTRATE
			RS	CP	T			RISCOSSIONI	RESIDUI (B)	COMPET. (G)			
E=D-A (E=A-D*)	DICE					ALLO	RISIDUI (D=B+C)	RESIDUI (B)	RESIDUI (C)	COMPET. (I=G+H)	RES. 31/12 (P=D+I)	E=D-A (E=A-D*)	
L=I-F					COMPET. (F)	SVOLGIMENTO		COMPET. (G)	COMPET. (H)			L=I-F	
L=F-I					TOTALE (M)			TOTALE (N)	RES. 31/12 (O=C+H)			L=F-I	
0,0													
3.037,0													
0,0													
3.037,0													
-106.606,0													
-10.368,0													
0,0													
-400.000,0													
0,0													
-400.000,0													
0,0													
-400.000,0													

ottivi del verificarsi dei minori residui attivi : Insussistenti (INS)

COMUNE DI VILLALBA
RENDICONTO FINANZIARIO ENTRATE - ESERCIZIO 2012
(BOZZA)

CODICE	DESCRIZIONE	C A P I T O L O			RESIDUI CONSERVATE STANZIAMENTI DEFINITIVI DI BILANCIO	N. DI RIFERIMENTO ALLO SVOLGIMENTO	CONTO DEL TESOR.			DETERM. RESIDUI RESIDUI DA RIPORT.		ACCERTAMENTI	MAGG. MIN. ENT
		R	S	T			RISCOSSIONI	RESIDUI (B)	COMPET. (G)	TOTALE (N)	RESIDUI (C)		
6	ENTRATE DA SERVIZI PER CONTO DI TERZI												
6.01	Categoria 1^ RITENUTE PREVIDENZIALI E ASSISTENZIALI AL PERSONALE				0,00 85.000,00 85.000,00				0,00 78.925,97 78.925,97		0,00 0,00 0,00	0,00 78.925,97 78.925,97	
6.02	Totale Categoria 1												
	Categoria 2^ RITENUTE ERARIALI												
	Totale Categoria 2				0,00 140.000,00 140.000,00			0,00 108.285,75 108.285,75		0,00 0,00 0,00	0,00 108.285,75 108.285,75		-3
6.03	Categoria 3^ ALTRE RITENUTE AL PERSONALE PER CONTO DI TERZI												
	Totale Categoria 3				0,00 22.000,00 22.000,00			0,00 16.544,05 16.544,05		0,00 0,00 0,00	0,00 16.544,05 16.544,05		
6.04	Categoria 4^ DEPOSITI CAUZIONALI												
	Totale Categoria 4				0,00 500,00 500,00			0,00 0,00 0,00		0,00 0,00 0,00	0,00 0,00 0,00		

(*) Motivi dei verificarsi dei minori residui attivi : insussistenti (INS)

CODICE	DESCRIZIONE	C A P I T O L O			RESIDUI CONSERVATI E STANZIAMENTI DEFINITIVI DI BILANCIO			N. DI RIFERIMENTO		CONTO DEL TESOR.			DETERM. RESIDUI RESIDUI DA RIPORT.		ACCERTAMENTI	MAGGIORI MINORI ENTRATE	
		R	S	T	RESIDUI (A)	COMPET. (F)	TOTALE (M)	ALLO SVOLGIMENTO	RISCOSSIONI	RESIDUI (B)	COMPET. (G)	TOTALE (N)	RESIDUI (C)	COMPET. (H)			RESIDUI (D=B+C)
	RIEPILOGO ENTRATE																
	Totale Titolo 1				6.718,95		6.718,95			6.538,38		0,00			6.538,38		3
					123.550,00		123.550,00			148.406,95		6.114,51			154.521,46		
					130.268,95		130.268,95			154.945,33		6.114,51			161.059,84		
	Totale Titolo 2				155.934,70		155.934,70			57.654,70		96.612,00			154.266,70		-3
					1.666.175,04		1.666.175,04			1.377.269,30		258.395,28			1.635.664,58		
					1.822.109,74		1.822.109,74			1.434.924,00		355.007,28			1.789.931,28		
	Totale Titolo 3				8.761,53		8.761,53			8.584,11		0,00			8.584,11		-1
					59.199,02		59.199,02			47.035,66		1.805,41			48.841,07		
					67.960,55		67.960,55			55.619,77		1.805,41			57.425,18		
	Totale Titolo 4				107.980,11		107.980,11			1.373,13		0,00			1.373,13		-10
					53.054,00		53.054,00			42.685,06		0,00			42.685,06		-1
					161.034,11		161.034,11			44.058,19		0,00			44.058,19		
	Totale Titolo 5				0,00		0,00			0,00		0,00			0,00		-40
					400.000,00		400.000,00			0,00		0,00			0,00		
					400.000,00		400.000,00			0,00		0,00			0,00		
	Totale Titolo 6				22.479,76		22.479,76			11.303,60		1.666,74			12.970,34		-6
					303.500,00		303.500,00			225.797,88		15.454,60			241.252,48		
					325.979,76		325.979,76			237.101,48		17.121,34			254.222,82		
	TOTALE TITOLI ENTRATE				301.875,05		301.875,05			85.453,92		98.278,74			183.732,66		-11
					2.605.478,06		2.605.478,06			1.841.194,85		281.769,80			2.122.964,65		-48
					2.907.353,11		2.907.353,11			1.926.648,77		380.048,54			2.306.697,31		
	AVANZO DI AMMINISTRAZIONE				319.035,40		319.035,40			633.336,52					633.336,52		
	FONDO DI CASSA																
	TOTALE ENTRATE				301.875,05		301.875,05			718.790,44		98.278,74			817.069,18		
					2.924.513,46		2.924.513,46			1.841.194,85		281.769,80			2.122.964,65		
					3.226.388,51		3.226.388,51			2.559.985,29		380.048,54			2.940.033,83		

(*) Motivi dei verificarsi dei minori residui attivi : Insussistenti (INS)

COMUNE DI VILLALBA
RENDICONTO FINANZIARIO SPESE - ESERCIZIO 2012
(BOZZA)

CODICE	DESCRIZIONE	C A P I T O L O			RESIDUI CONSERVATI E STANZIAMENTI DEFINITIVI DI BILANCIO				N. DI RIFERIMENTO		CONTO DEL TESOR.			DETERM. RESIDUI RESIDUI DA RIPORT.		IMPEGNI		M RE EC	
		RS	CP	T	ALLO		COMPET. (F)	TOTALE (M)	RESIDUI (B)	COMPET. (G)	TOTALE (N)	RESIDUI (C)	COMPET. (H)	RES. 31/12 (O=C+H)	RESIDUI (D=B+C)	COMPET. (I=G+H **)			
					SVOLGIMENTO	ACC. 31/12 (P=D+I)													
1.01.01.07	IMPOSTE E TASSE																		
						135,68		120,09			0,00			120,09					
						4.600,00		4.111,07			0,00			4.111,07					
						4.735,68		4.231,16			0,00			4.231,16					
1.01.01.08	ONERI STRAORDINARI GESTIONE CORRENTE																		
						13.399,77		13.399,77			0,00			13.399,77					
						880,00		855,42			0,00			855,42					
						14.279,77		14.255,19			0,00			14.255,19					
	Totale Servizio 1																		
						20.098,52		19.635,46			0,00			19.635,46					
						77.178,94		60.971,75			10.493,54			71.465,29					
						97.277,46		80.607,21			10.493,54			91.100,75					
1.01.02	SEGRETARIA GENERALE PERSONALE E ORGANIZZAZIONE																		
1.01.02.01	PERSONALE																		
						2.797,32		1.590,32			1.207,00			2.797,32					
						304.700,00		302.403,94			740,70			303.144,64					
						307.497,32		303.994,26			1.947,70			305.941,96					
1.01.02.02	ACQUISTO BENI DI CONSUMO E MATERIE PRIME																		

(*) Motivi del verificarsi dei minori residui attivi : Insussistenti (INS), Prescritti (PRE)

(**) Indicare la parte degli impegni che si riferisce a mere regolazioni contabili di spese correlate alle entrate (COR)

CODICE	C A P I T O L O			RESIDUI CONSERVATE STANZIAMENTI DEFINITIVI DI BILANCIO	N. DI RIFERIMENTO ALLO SVOLGIMENTO	CONTO DEL TESOR.			DETERM. RESIDUI			IMPEGNI							
	DESCRIZIONE	RS	CP			T	PAGAMENTI	RESIDUI (B)	COMPET. (G)	TOTALE (N)	RESIDUI DA RIPORT.								
											RESIDUI (A)		COMPET. (F)	TOTALE (M)	RESIDUI (C)	COMPET. (H)	RESIDUI (D=B+C)		
																		T	RES. 31/12 (O=C+H)
1.01.03.01	PERSONALE																		
					2.563,50				0,00				2.563,50						2.563,50
					164.000,00				159.559,42				4.440,58						164.000,00
					166.563,50				159.559,42				7.004,08						166.563,50
1.01.03.02	ACQUISTO BENI DI CONSUMO E MATERIE PRIME																		
					1.000,00				990,00				0,00						990,00
					500,00				264,27				0,00						264,27
					1.500,00				1.254,27				0,00						1.254,27
1.01.03.03	PRESTAZIONI DI SERVIZI																		
					1.136,53				804,53				0,00						804,53
					14.550,00				14.107,51				155,35						14.262,86
					15.686,53				14.912,04				155,35						15.067,39
1.01.03.05	TRASFERIMENTI CORRENTI																		
					0,00				0,00				0,00						0,00
					500,00				66,62				0,00						66,62
					500,00				66,62				0,00						66,62
1.01.03.07	IMPOSTE E TASSE																		
					500,00				0,00				500,00						500,00
					11.150,00				10.601,82				548,18						11.150,00
					11.650,00				10.601,82				1.048,18						11.650,00

(*) Motivi del verificarsi dei minori residui attivi : Insussistenti (INS), Prescritti (PRE)
 (***) Indicare la parte degli impegni che si riferisce a mere regolazioni contabili di spese correlate alle entrate (COR)

NDICONTO FINANZIARIO SPESE - ESERCIZIO 2012
(ZZA)

MINORI RESIDUI O ECONOMIE	C A P I T O L O		R S	RESIDUI CONSERVATIVE STANZIAMENTI DEFINITIVI DI BILANCIO	N. DI RIFERIMENTO	CONTO DEL TESOR.			DETERM. RESIDUI RESIDUI DA RIPORT.	IMPEGNI	MINORI RESIDUI O ECONOMIE
	E=D-A (*)	L=F-I				DESCRIZIONE	PAGAMENTI	RESIDUI (B)			
			C P	COMPET. (F)	SVOLGIMENTO	COMPET. (G)	COMPET. (H)	COMPET. (I=G+H **)			
			T	TOTALE (M)		TOTALE (N)	RES. 31/12 (O=C+H)	ACC. 31/12 (P=D+I)			L=F-I
33.08		ONERI STRAORDINARI GESTIONE CORRENTE									
				0,00		0,00	0,00	0,00	0,00	0,00	0,00
				1,00		0,00	0,00	0,00	0,00	0,00	1,00
				1,00		0,00	0,00	0,00	0,00	0,00	1,00
		Totale Servizio 3		5.200,03		1.794,53	3.063,50	4.858,03	342,00		
				190.701,00		184.599,64	5.144,11	189.743,75	957,25		
				195.901,03		186.394,17	8.207,61	194.601,78			
		GESTIONE DELLE ENTRATE TRIBUTARIE E SERVIZI FISCALI									
		PRESTAZIONI DI SERVIZI									
				0,00		0,00	0,00	0,00	0,00	0,00	0,00
				101,00		0,00	0,00	0,00	0,00	0,00	101,00
				101,00		0,00	0,00	0,00	0,00	0,00	101,00
		TRASFERIMENTI CORRENTI									
				0,00		0,00	0,00	0,00	0,00	0,00	0,00
				300,00		0,00	0,00	0,00	0,00	0,00	300,00
				300,00		0,00	0,00	0,00	0,00	0,00	300,00
		Totale Servizio 4		0,00		0,00	0,00	0,00	0,00	0,00	0,00
				401,00		0,00	0,00	0,00	0,00	0,00	401,00
				401,00		0,00	0,00	0,00	0,00	0,00	401,00

ivi del verificarsi dei minori residui attivi : Insussistenti (INS), Prescritti (PRE)
licare la parte degli impegni che si riferisce a mere regolazioni contabili di spese correlate alle entrate (COR)

MUNE DI VILLALBA

NDICONTO FINANZIARIO SPESE - ESERCIZIO 2012

ZZA)

MINORI RESIDUI O ECONOMIE	C A P I T O L O	DESCRIZIONE	RS	RESIDUI CONSERVATI E STANZIAMENTI DEFINITIVI DI BILANCIO			N. DI RIFERIMENTO	CONTO DEL TESOR.			DETERM. RESIDUI RESIDUI DA RIPORT.			IMPEGNI	MINORI RESIDUI O ECONOMIE	
				CP	T	RESIDUI (A)		COMPET. (F)	TOTALE (M)	PAGAMENTI	RESIDUI (B)	COMPET. (G)	TOTALE (N)			RESIDUI (C)
06.02		ACQUISTO BENI DI CONSUMO E MATERIE PRIME				0,00		0,00	0,00	0,00	0,00	0,00	0,00	0,00	0,00	
						2.370,00		2.370,00	1.511,33	1.511,33	1.511,33	1.511,33	1.511,33	1.511,33	858,67	
						2.370,00		2.370,00	1.511,33	1.511,33	1.511,33	1.511,33	1.511,33	1.511,33	858,67	
1.06.03		PRESTAZIONI DI SERVIZI														
						650,00		650,00	633,60	633,60	633,60	633,60	633,60	633,60	16,40	
						1.352,00		1.352,00	696,15	696,15	696,15	696,15	696,15	696,15	635,85	
						2.002,00		2.002,00	1.329,75	1.329,75	1.329,75	1.329,75	1.329,75	1.329,75	635,85	
100		TRASFERIMENTI CORRENTI														
212																
						0,00		0,00	0,00	0,00	0,00	0,00	0,00	0,00	0,00	
100						1.501,00		1.501,00	357,00	357,00	357,00	357,00	357,00	357,00	1.144,00	
224						1.501,00		1.501,00	357,00	357,00	357,00	357,00	357,00	357,00	1.144,00	
106.07		IMPOSTE E TASSE														
						1.679,00		1.679,00	9.540,61	9.540,61	9.540,61	9.540,61	9.540,61	9.540,61	0,00	
						11.139,99		11.139,99	598,38	598,38	598,38	598,38	598,38	598,38	1.001,00	
						12.818,99		12.818,99	9.540,61	9.540,61	9.540,61	9.540,61	9.540,61	9.540,61	1.001,00	
107		ONERI STRAORDINARI GESTIONE CORRENTE														
107.06.08																
						1.679,00		1.679,00	1.679,00	1.679,00	1.679,00	1.679,00	1.679,00	1.679,00	0,00	
						11.139,99		11.139,99	598,38	598,38	598,38	598,38	598,38	598,38	1.001,00	
						12.818,99		12.818,99	9.540,61	9.540,61	9.540,61	9.540,61	9.540,61	9.540,61	1.001,00	

ativi del verificarsi dei minori residui attivi : Insussistenti (INS), Prescritti (PRE) indicare la parte degli impegni che si riferisce a mere regolazioni contabili di spese correlate alle entrate (COR)

COMUNE DI VILLALBA
RENDICONTO FINANZIARIO SPESE - ESERCIZIO 2012
(BOZZA)

CODICE	C A P I T O L O	DESCRIZIONE	RS	CP	T	RESIDUI CONSERVATI STANZIAMENTI DEFINITIVI DI BILANCIO			N. DI RIFERIMENTO ALLO SVOLGIMENTO	CONTO DEL TESOR.				DETERM. RESIDUI RESIDUI DA RIPORT.		IMPEGNI		
						RESIDUI (A)	COMPET. (F)	TOTALE (M)		PAGAMENTI	RESIDUI (B)	COMPET. (G)	TOTALE (N)	RESIDUI (C)	COMPET. (H)	RES. 31/12 (O=C+H)	RESIDUI (D=B+C)	COMPET. (I=G+H)**)
						61.205,15	3.920,00	65.125,15		61.205,15	3.919,96	65.125,11	0,00	0,00	0,00	61.205,15	3.919,96	65.125,11
						65.860,85	168.662,89	234.523,74		62.270,80	160.338,32	222.609,12	3.573,65	4.577,02	8.150,67	65.844,45	164.915,34	230.759,79
1.01.07		Totale Servizio 6																
		ANAGRAFE, STATO CIVILE, ELETTORALE, LEVA E SERVIZIO STATISTICO																
1.01.07.01		PERSONALE																
						0,00	5.992,86	5.992,86		0,00	5.377,56	5.377,56	0,00	0,00	0,00	5.377,56	5.377,56	5.377,56
1.01.07.02		ACQUISTO BENI DI CONSUMO E MATERIE PRIME																
						0,00	800,00	800,00		0,00	687,42	687,42	0,00	0,00	0,00	0,00	687,42	687,42
1.01.07.03		PRESTAZIONI DI SERVIZI																
						0,00	4.600,00	4.600,00		0,00	3.569,95	3.569,95	0,00	0,00	0,00	0,00	3.569,95	3.569,95

(*) Motivi del verificarsi dei minori residui attivi : Insussistenti (INS), Prescritti (PRE)

(**) Indicare la parte degli impegni che si riferisce a mere regolazioni contabili di spese correlate alle entrate (COR)

COMUNE DI VILLALBA
RENDICONTO FINANZIARIO SPESE - ESERCIZIO 2012
(BOZZA)

CODICE	DESCRIZIONE	C A P I T O L O			RESIDUI CONSERVATI E STANZIAMENTI DEFINITIVI DI BILANCIO			N. DI RIFERIMENTO ALLO SVOLGIMENTO	CONTO DEL TESOR.			DETERM. RESIDUI RESIDUI DA RIPORT.			IMPEGNI	MINORI RESIDUI ECONOMICI					
		RS	CP	T	RESIDUI (A)	COMPET. (F)	TOTALE (M)		RESIDUI (B)	COMPET. (G)	TOTALE (N)	RESIDUI (C)	COMPET. (H)	RES. 31/12 (O=C+H)			RESIDUI (D=B+C)	COMPET. (I=G+H **)	ACC. 31/12 (P=D+I)	E=D-A (*)	L=F-I
1.01.08.03	PRESTAZIONI DI SERVIZI																				
					80.951,79																
					117.857,89																
					198.809,68																
1.01.08.05	TRASFERIMENTI CORRENTI																				
					2.468,00																
					1.400,00																
					3.868,00																
1.01.08.07	IMPOSTE E TASSE																				
					3.889,28																
					9.371,00																
					13.260,28																
1.01.08.08	ONERI STRAORDINARI GESTIONE CORRENTE																				
					0,00																
					374.203,68																
					374.203,68																
1.01.08.11	FONDO DI RISERVA																				
					0,00																
					536,26																
					536,26																

(*) Motivi del verificarsi dei minori residui attivi : Insussistenti (INS), Prescritti (PRE)
 (***) Indicare la parte degli impegni che si riferisce a mere regolazioni contabili di spese correlate alle entrate (COR)

MUNE DI VILLALBA
NDICONTO FINANZIARIO SPESE - ESERCIZIO 2012
ZZA)

MINORI RESIDUI O ECONOMIE	C A P I T O L O			RESIDUI CONSERVATI E STANZIAMENTI-DEFINITIVI DI BILANCIO	N. DI RIFERIMENTO	CONTO DEL TESOR.			DETERM. RESIDUI RESIDUI DA RIPORT.	IMPEGNI	MINORI RESIDUI O ECONOMIE
	E=D-A (*)	L=F-I				ALLO	PAGAMENTI	RESIDUI (B)			
	DICE	DESCRIZIONE	R S	RESIDUI (A)	SVOLGIMENTO	COMPET. (G)	COMPET. (H)	COMPET. (I=G+H **)			
			C P	COMPET. (F)		TOTALE (N)	RES. 31/12 (O=C+H)	ACC. 31/12 (P=D+I)			L=F-I
			T	TOTALE (M)							
61		Totale Servizio 8		121.793,24		30.459,60	73.772,54	104.232,14			17.561,10
35	4.22			546.402,83		285.627,36	89.616,07	375.243,43			171.159,40
96	7.80			668.196,07		316.086,96	163.388,61	479.475,57			
		Totale Funzione 1		226.261,32		121.892,39	83.200,89	205.093,28			21.168,04
				1.348.613,32		1.032.487,22	127.611,80	1.160.099,02			188.514,30
				1.574.874,64		1.154.379,61	210.812,69	1.365.192,30			
00		FUNZIONI RELATIVE ALLA GIUSTIZIA									
06	17	CASA CIRCONDARIALE ED ALTRI SERVIZI									
06		ACQUISTO BENI DI CONSUMO E MATERIE PRIME									
02.02				0,00		0,00	0,00	0,00			0,00
42	85			500,00		0,00	0,00	0,00			500,00
38	1.79			500,00		0,00	0,00	0,00			500,00
30											
02.07		IMPOSTE E TASSE									
30				0,00							
30	158.20			200,00		0,00	0,00	0,00			200,00
30				200,00		0,00	0,00	0,00			200,00
30											
30		Totale Servizio 2		0,00		0,00	0,00	0,00			0,00
30				700,00		0,00	0,00	0,00			700,00
30	53			700,00		0,00	0,00	0,00			700,00
30											

Atti dei verificarsi dei minori residui attivi : Insussistenti (INS), Prescritti (PRE)
 indicare la parte degli impegni che si riferisce a mere regolazioni contabili di spese correlate alle entrate (COR)

COMUNE DI VILLALBA

RENDICONTO FINANZIARIO SPESE - ESERCIZIO 2012

(BOZZA)

CODICE	C A P I T O L O			RS	RESIDUI CONSERVATE STANZIAMENTI DEFINITIVI DI BILANCIO	N. DI RIFERIMENTO ALLO SVOLGIMENTO	CONTO DEL TESOR.			DETERM. RESIDUI		IMPEGNI	MIN RESI ECON E=F
	DESCRIZIONE						RESIDUI (B)	RESIDUI (C)	RESIDUI (D=B+C)	RESIDUI DA RIPORT.			
	CP	COMPET. (F)	TOTALE (M)							COMPET. (H)	COMPET. (I=G+H **)		
	T			TOTALE (N)	RES. 31/12 (O=C+H)	ACC. 31/12 (P=D+I)	L=						
1.03		Totale Funzione 2			0,00 700,00 700,00			0,00 0,00 0,00	0,00 0,00 0,00	0,00 0,00 0,00	0,00 0,00 0,00		
1.03.01		FUNZIONI DI POLIZIA LOCALE											
1.03.01.01		POLIZIA MUNICIPALE											
		PERSONALE											
1.03.01.02		ACQUISTO BENI DI CONSUMO E MATERIE PRIME			1.947,85 39.300,00 41.247,85			0,00 36.515,02 36.515,02	1.947,85 0,00 1.947,85	1.947,85 0,00 1.947,85	1.947,85 36.515,02 38.462,87		
1.03.01.03		PRESTAZIONI DI SERVIZI			0,00 300,00 300,00			0,00 0,00 0,00	0,00 0,00 0,00	0,00 0,00 0,00	0,00 0,00 0,00		
		IMPOSTE E TASSE			50,00 100,00 150,00			50,00 69,00 119,00	0,00 31,00 31,00	0,00 31,00 31,00	50,00 100,00 150,00		

(*) Motivi dei verificarsi dei minori residui attivi : Insufficienti (INS), Prescritti (PRE)
 (**) Indicare la parte degli impegni che si riferisce a mere regolazioni contabili di spese correlate alle entrate (COR)

COMUNE DI VILLALBA
RENDICONTO FINANZIARIO SPESE - ESERCIZIO 2012
(BOZZA)

CODICE	DESCRIZIONE	C A P I T O L O			RESIDUI CONSERVATI E STANZIAMENTI DEFINITIVI DI BILANCIO			N. DI RIFERIMENTO	CONTO DEL TESOR.			DETERM. RESIDUI RESIDUI DA RIPORT.		IMPEGNI	R E		
		R S	C P	T	RESIDUI (A)	COMPET. (F)	TOTALE (M)		ALLO SVOLGIMENTO	PAGAMENTI	RESIDUI (B)	COMPET. (G)	TOTALE (N)			RESIDUI (C)	COMPET. (H)
	Totale Servizio 1				7.897,80	18.000,00	25.897,80		4.414,55	12.821,57	17.236,12	0,00	3.299,43	3.299,43	4.414,55	16.121,00	20.535,55
1.04.02	ISTRUZIONE ELEMENTARE																
1.04.02.05	TRASFERIMENTI CORRENTI																
	Totale Servizio 2				6.000,00	6.000,00	12.000,00		5.103,00	4.332,00	9.435,00	0,00	0,00	0,00	5.103,00	4.332,00	9.435,00
1.04.05	ASSISTENZA SCOLASTICA, TRASPORTO, REFEZIONE E ALTRI SERVIZI																
1.04.05.02	ACQUISTO BENI DI CONSUMO E MATERIE PRIME																
	Totale Servizio 3				370,00	1.000,00	1.370,00		370,00	490,13	860,13	0,00	500,00	500,00	370,00	990,13	1.360,13
1.04.05.03	PRESTAZIONI DI SERVIZI																

(*) Motivi del verificarsi dei minori residui attivi : Insussistenti (INS), Prescritti (PRE)
(**) Indicare la parte degli impegni che si riferisce a mere regolazioni contabili di spese correlate alle entrate (COR)

**MUNE DI VILLALBA
NDICONTO FINANZIARIO SPESE - ESERCIZIO 2012**

ZZA)

MINORI RESIDUI O ECONOMIE	C A P I T O L O	DESCRIZIONE	RS	CP	T	RESIDUI CONSERVATI E STANZIAMENTI DEFINITIVI DI BILANCIO			N. DI RIFERIMENTO	CONTO DEL TESOR.			DETERM. RESIDUI RESIDUI DA RIPORT.		IMPEGNI	MINORI RESIDUI O ECONOMIE
						RESIDUI (A)	COMPET. (F)	TOTALE (M)		PAGAMENTI	RESIDUI (B)	COMPET. (G)	TOTALE (N)	RESIDUI (C)		
3.48						11.732,08					8.656,66		0,00		8.656,66	3.075,42
1.87						103.750,00					75.473,09		17.672,30		93.145,39	10.604,61
						115.482,08					84.129,75		17.672,30		101.802,05	
	05.05	TRASFERIMENTI CORRENTI														
89						9.694,44					8.895,25		45,00		8.940,25	754,19
1.66						14.300,00					2.018,62		10.044,03		12.062,65	2.237,35
						23.994,44					10.913,87		10.089,03		21.002,90	
		Totale Servizio 5														
89						21.796,52					17.921,91		45,00		17.966,91	3.829,61
1.66						119.050,00					77.981,84		28.216,33		106.198,17	12.851,83
						140.846,52					95.903,75		28.261,33		124.165,08	
		Totale Funzione 4														
						35.694,32					27.439,46		45,00		27.484,46	8.209,86
						143.050,00					95.135,41		31.515,76		126.651,17	16.398,83
						178.744,32					122.574,87		31.560,76		154.135,63	
		FUNZIONI RELATIVE ALLA CULTURA ED AI BENI CULTURALI														
	01	BIBLIOTECHE, MUSEI E PINACOTECHE														
	01.02	ACQUISTO BENI DI CONSUMO E MATERIE PRIME														
						647,00					647,00		0,00		647,00	0,00
						50,00					0,00		0,00		0,00	50,00
						697,00					647,00		0,00		647,00	

ativi dei verificarsi dei minori residui attivi : Insussistenti (INS), Prescritti (PRE)
dicare la parte degli impegni che si riferisce a mere regolazioni contabili di spese correlate alle entrate (COR)

COMUNE DI VILLALBA
RENDICONTO FINANZIARIO SPESE - ESERCIZIO 2012
(BOZZA)

CODICE	C A P I T O L O			RESIDUI CONSERVATI E STANZIAMENTI DEFINITIVI DI BILANCIO			N. DI RIFERIMENTO ALLO SVOLGIMENTO	CONTO DEL TESOR.			DETERM. RESIDUI RESIDUI DA RIPORT.			IMPEGNI				
	DESCRIZIONE	RS	RESIDUI (A)	COMPET. (F)	TOTALE (M)	PAGAMENTI		RESIDUI (B)	COMPET. (G)	TOTALE (N)	RES. 31/12 (O=C+H)	RESIDUI (C)	COMPET. (H)	RESIDUI (D=B+C)	COMPET. (I=G+H **)	ACC. 31/12 (P=D+I)		
		C P															COMPET. (F)	COMPET. (H)
		T															TOTALE (M)	RES. 31/12 (O=C+H)
1.05.01.03	PRESTAZIONI DI SERVIZI		0,00	500,00	500,00	0,00	0,00	0,00	0,00	0,00	0,00	0,00	0,00	0,00	0,00			
	Totale Servizio 1		647,00	550,00	1.197,00	647,00	0,00	647,00	0,00	0,00	0,00	647,00	0,00	647,00	0,00			
1.05.02	TEATRI, ATTIVITA' CULTURALI E SERVIZI DIVERSI NEL SETTORE CULTURALE																	
1.05.02.03	PRESTAZIONI DI SERVIZI		0,00	1.000,00	1.000,00	0,00	0,00	0,00	0,00	0,00	0,00	0,00	0,00	1.000,00	1.000,00			
	Totale Servizio 2		1.250,00	1.500,00	2.750,00	850,00	0,00	850,00	0,00	0,00	0,00	850,00	0,00	1.500,00	2.350,00			
1.05.02.05	TRASFERIMENTI CORRENTI																	
	Totale Servizio 2		1.250,00	2.500,00	3.750,00	850,00	0,00	1.000,00	0,00	0,00	0,00	1.500,00	0,00	1.500,00	2.350,00			
	Totale Servizio 2		1.250,00	2.500,00	3.750,00	850,00	0,00	1.850,00	0,00	0,00	0,00	1.500,00	0,00	1.500,00	3.350,00			

(*) Motivi del verificarsi dei minori residui attivi : Insussistenti (INS), Prescritti (PRE)
 (**) Motivi del verificarsi dei minori residui passivi : Insussistenti (INS), Prescritti (PRE)

ZZA)

MINORI RESIDUI O ECONOMIE	DICE	C A P I T O L O			RESIDUI CONSERVATE STANZIAMENTI DEFINITIVI DI BILANCIO			N. DI RIFERIMENTO		CONTO DEL TESOR.			DETERM. RESIDUI RESIDUI DA RIPORT.		IMPEGNI		MINORI RESIDUI O ECONOMIE					
		DESCRIZIONE	RS	CP	T	RESIDUI (A)	COMPET. (F)	TOTALE (M)	ALLO SVOLGIMENTO	PAGAMENTI	RESIDUI (B)	COMPET. (G)	TOTALE (N)	RESIDUI (C)	COMPET. (H)	RES. 31/12 (O=C+H)		RESIDUI (D=B+C)	COMPET. (I=G+H **)	ACC. 31/12 (P=D+I)	E=D-A (*)	L=F-I
		Totale Funzione 5				1.897,00	3.050,00	4.947,00		1.497,00	1.000,00	2.497,00	0,00	1.500,00	1.500,00	1.497,00	1.497,00	2.500,00	3.997,00	400,00	550,00	
		FUNZIONI NEL SETTORE SPORTIVO E RICREATIVO																				
		PISCINE COMUNALI																				
		ACQUISTO BENI DI CONSUMO E MATERIE PRIME				0,00	1,00	1,00		0,00	0,00	0,00	0,00	0,00	0,00	0,00	0,00	0,00	0,00	0,00	1,00	
		Totale Servizio 1				0,00	1,00	1,00		0,00	0,00	0,00	0,00	0,00	0,00	0,00	0,00	0,00	0,00	0,00	1,00	
		STADIO COMUNALE, PALAZZO DELLO SPORT ED ALTRI IMPIANTI																				
		TRASFERIMENTI CORRENTI				0,00	3.000,00	3.000,00		0,00	2.250,00	2.250,00	0,00	0,00	0,00	0,00	0,00	0,00	0,00	0,00	0,00	750,00
		Totale Servizio 2				0,00	3.000,00	3.000,00		0,00	2.250,00	2.250,00	0,00	0,00	0,00	0,00	0,00	0,00	0,00	0,00	0,00	750,00

ativi dei verificarsi dei minori residui attivi : Insussistenti (INS), Prescritti (PRE)
dicare la parte degli impegni che si riferisce a mere regolazioni contabili di spese correlate alle entrate (COR)

COMUNE DI VILLALBA
RENDICONTO FINANZIARIO SPESE - ESERCIZIO 2012
(BOZZA)

CODICE	C A P I T O L O			R S	RESIDUI CONSERVATI E STANZIAMENTI DEFINITIVI DI BILANCIO	N. DI RIFERIMENTO ALLO SVOLGIMENTO	CONTO DEL TESOR.				DETERM. RESIDUI		IMPEGNI		
	DESCRIZIONE	C P	T				PAGAMENTI	RESIDUI (B)	COMPET. (G)	TOTALE (N)	RES. 31/12 (O=C+H)	RESIDUI DA RIPORT.	RESIDUI (D=B+C)	COMPET. (I=G+H)**	ACC. 31/12 (P=D+I)
					0,00 3.000,00 3.000,00			0,00 2.250,00 2.250,00				0,00 0,00 0,00			0,00 2.250,00 2.250,00
1.06.03															
					140,47 1.500,00 1.640,47			140,47 926,03 1.066,50				0,00 0,00 0,00			140,47 926,03 1.066,50
1.06.03.03															
1.06.03.05															
					2.950,00 8.510,00 11.460,00			2.790,00 6.485,00 9.275,00				160,00 2.020,22 2.180,22			2.950,00 8.505,22 11.455,22
					3.090,47 10.010,00 13.100,47			2.930,47 7.411,03 10.341,50				160,00 2.020,22 2.180,22			3.090,47 9.431,25 12.521,72
					3.090,47 13.011,00 16.101,47			2.930,47 9.661,03 12.591,50				160,00 2.020,22 2.180,22			3.090,47 11.681,25 14.771,72
1.07															

(*) Motivi dei verificarsi dei minori residui attivi : Insussistenti (INS), Prescritti (PRE)

(**) Indicare la parte degli impegni che si riferisce a mere regolazioni contabili di spese correlate alle entrate (COR)

ZZA)

MINORI RESIDUI O ECONOMIE	C A P I T O L O		RS	RESIDUI CONSERVATI E STANZIAMENTI DEFINITIVI DI BILANCIO	N. DI RIFERIMENTO	CONTO DEL TESOR.		DETERM. RESIDUI		IMPEGNI	MINORI RESIDUI O ECONOMIE
	DESCRIZIONE	DESCRIZIONE				PAGAMENTI	RESIDUI DA RIPORT.	RESIDUI (B)	RESIDUI (C)		
E=D-A (*)	L=F-I	L=F-I	C P	RESIDUI (A)	SVOLGIMENTO	COMPET. (G)	COMPET. (H)	COMPET. (I=G+H **)	L=F-I		
L=F-I			T	TOTALE (M)		TOTALE (N)	ACC. 31/12 (P=D+I)				
01	SERVIZI TURISTICI			3.000,00		2.400,35	0,00	2.400,35		599,65	
0				23.208,00		17.057,78	6.150,00	23.207,78		0,22	
0				26.208,00		19.458,13	6.150,00	25.608,13			
01.05	TRASFERIMENTI CORRENTI										
57				0,00		0,00	0,00	0,00		0,00	
0				1,00		0,00	0,00	0,00		1,00	
0				1,00		0,00	0,00	0,00		1,00	
Totale Servizio 1				3.000,00		2.400,35	0,00	2.400,35		599,65	
				23.209,00		17.057,78	6.150,00	23.207,78		1,22	
				26.209,00		19.458,13	6.150,00	25.608,13			
Totale Funzione 7				3.000,00		2.400,35	0,00	2.400,35		599,65	
				23.209,00		17.057,78	6.150,00	23.207,78		1,22	
				26.209,00		19.458,13	6.150,00	25.608,13			
7	FUNZIONI NEL CAMPO DELLA VIABILITA' E DEI TRASPORTI										
5	VIABILITA', CIRCOLAZIONE STRADALE E SERVIZI CONNESSI										
01.01	PERSONALE										

ativi del verificarsi dei minori residui attivi : Insussistenti (INS), Prescritti (PRE)
ficare la parte degli impegni che si riferisce a mere regolazioni contabili di spese correlate alle entrate (COR)

Data Elaborata

COMUNE DI VILLALBA
RENDICONTO FINANZIARIO SPESE - ESERCIZIO 2012
(BOZZA)

CODICE	DESCRIZIONE	C A P I T O L O			RS	RESIDUI CONSERVATI E STANZIAMENTI DEFINITIVI DI BILANCIO	N. DI RIFERIMENTO ALLO SVOLGIMENTO	CONTO DEL TESOR.			DETERM. RESIDUI RESIDUI DA RIPORT.			IMPEGNI	
		C.P.	T.	TOTALE (M)				PAGAMENTI RESIDUI (B)	COMPET. (G)	TOTALE (N)	RESIDUI (C)	COMPET. (H)	RES. 31/12 (O=C+H)	RESIDUI (D=B+C)	COMPET. (I=G+H)**
1.08.01.02	ACQUISTO BENI DI CONSUMO E MATERIE PRIME					0,00 91.100,00 91.100,00		0,00 90.176,35 90.176,35				0,00 0,00 0,00		0,00 90.176,35 90.176,35	
1.08.01.03	PRESTAZIONI DI SERVIZI					1.577,33 7.100,00 8.677,33		1.350,36 4.997,37 6.347,73				0,00 1.497,98 1.497,98		1.350,36 6.495,35 7.845,71	
1.08.01.06	INTERESSI PASSIVI E ONERI FINANZIARI					20,00 6.709,23 6.729,23		0,00 6.539,23 6.539,23				0,00 0,00 0,00		0,00 6.539,23 6.539,23	
1.08.01.07	IMPOSTE E TASSE					0,00 192,51 192,51		0,00 0,00 0,00				0,00 0,00 0,00		0,00 0,00 0,00	
						0,00 5.800,00 5.800,00		0,00 5.650,96 5.650,96				0,00 0,00 0,00		0,00 5.650,96 5.650,96	

(*) Motivi dei verificarsi dei minori residui attivi : Insussistenti (INS), Prescritti (PRE)

BILANCIO CONTABILE DI ESERCIZIO 2012 (DZ)

MINORI RESIDUI O ECONOMIE	C A P I T O L O	DESCRIZIONE	RS	CP	T	RESIDUI CONSERVATE STANZIAMENTI DEFINITIVI DI BILANCIO			N. DI RIFERIMENTO ALLO SVOLGIMENTO	CONTO DEL TESOR.			DETERM. RESIDUI RESIDUI DA RIPORT.			IMPEGNI	MINORI RESIDUI O ECONOMIE
						RESIDUI (A)	COMPET. (F)	TOTALE (M)		PAGAMENTI	RESIDUI (B)	COMPET. (G)	TOTALE (N)	RESIDUI (C)	COMPET. (H)		
00		Totale Servizio 1				1.597,33					1.350,36	0,00	1.350,36	1.350,36		246,97	
35						110.901,74					107.363,91	1.497,98	108.861,89	108.861,89		2.039,85	
35						112.499,07					108.714,27	1.497,98	110.212,25	110.212,25			
02		ILLUMINAZIONE PUBBLICA E SERVIZI CONNESSI															
02.03		PRESTAZIONI DI SERVIZI															
06						23.241,71					15.407,30	6.421,53	21.828,83	21.828,83		1.412,88	
05						95.000,00					80.320,80	14.345,74	94.666,54	94.666,54		333,46	
01						118.241,71					95.728,10	20.767,27	116.495,37	116.495,37			
00		Totale Servizio 2				23.241,71					15.407,30	6.421,53	21.828,83	21.828,83		1.412,88	
03		TRASPORTI PUBBLICI LOCALI E SERVIZI CONNESSI				95.000,00					80.320,80	14.345,74	94.666,54	94.666,54		333,46	
03.03		PRESTAZIONI DI SERVIZI				118.241,71					95.728,10	20.767,27	116.495,37	116.495,37			
00						0,00					0,00	0,00	0,00	0,00		0,00	
00						0,00					0,00	0,00	0,00	0,00		0,00	
00						0,00					0,00	0,00	0,00	0,00		0,00	
00		Totale Servizio 3				0,00					0,00	0,00	0,00	0,00		0,00	
05						0,00					0,00	0,00	0,00	0,00		0,00	
05						0,00					0,00	0,00	0,00	0,00		0,00	

Per la verifica dei minori residui attivi: Insussistenti (INS), Prescritti (PRE)
 indicare la parte degli impegni che si riferisce a mere regolazioni contabili di spese correlate alle entrate (COR)

COMUNE DI VILLALBA
RENDICONTO FINANZIARIO SPESE - ESERCIZIO 2012
(BOZZA)

CODICE	C A P I T O L O DESCRIZIONE	R S C P T	RESIDUI CONSERVATI E STANZIAMENTI DEFINITIVI DI BILANCIO			N. DI RIFERIMENTO ALLO SVOLGIMENTO	CONTO DEL TESOR. PAGAMENTI			DETERM. RESIDUI RESIDUI DA RIPORT.			IMPEGNI		
			RESIDUI (A) COMPET. (F) TOTALE (M)	RESIDUI (B) COMPET. (G) TOTALE (N)	RESIDUI (C) COMPET. (H) RES. 31/12 (O=C+H)		RESIDUI (A) COMPET. (F) TOTALE (M)	RESIDUI (B) COMPET. (G) TOTALE (N)	RESIDUI (C) COMPET. (H) RES. 31/12 (O=C+H)	RESIDUI (D=B+C) COMPET. (I=G+H)** ACC. 31/12 (P=D+I)	RESIDUI (D=B+C) COMPET. (I=G+H)** ACC. 31/12 (P=D+I)	RESIDUI (D=B+C) COMPET. (I=G+H)** ACC. 31/12 (P=D+I)	RESIDUI (D=B+C) COMPET. (I=G+H)** ACC. 31/12 (P=D+I)	RESIDUI (D=B+C) COMPET. (I=G+H)** ACC. 31/12 (P=D+I)	
	Totale Funzione 8		24.839,04 205.901,74 230.740,78	16.757,66 187.684,71 204.442,37	6.421,53 15.843,72 22.265,25							23.179,19 203.528,43 226.707,62			
1.09	FUNZIONI RIGUARDANTI LA GESTIONE DEL TERRITORIO E DELL'AMBIENTE														
1.09.03	SERVIZI DI PROTEZIONE CIVILE														
1.09.03.03	PRESTAZIONI DI SERVIZI		0,00 0,00 0,00	0,00 0,00 0,00	0,00 0,00 0,00							0,00 0,00 0,00			
	Totale Servizio 3		0,00 0,00 0,00	0,00 0,00 0,00	0,00 0,00 0,00							0,00 0,00 0,00			
1.09.04	SERVIZIO IDRICO INTEGRATO														
1.09.04.02	ACQUISTO BENI DI CONSUMO E MATERIE PRIME		21,25 2.500,00 2.521,25	0,00 2.189,50 2.189,50	0,00 0,00 0,00							0,00 2.189,50 2.189,50			

(*) Motivi dei verificarsi dei minori residui attivi : Insussistenti (INS), Prescritti (PRE)
(**) Indicare la parte degli impegni che si riferisce a mere regolazioni contabili di spese correlate alle entrate (COR)

COMUNE DI VILLALBA
RENDICONTO FINANZIARIO SPESE - ESERCIZIO 2012
(BOZZA)

CODICE	C A P I T O L O	DESCRIZIONE	RESIDUI CONSERVATI E STANZIAMENTI DEFINITIVI DI BILANCIO			N. DI RIFERIMENTO ALLO SVOLGIMENTO	CONTO DEL TESOR.				DETERM. RESIDUI		IMPEGNI	M RE EC	
			RS	CP	T		PAGAMENTI	RESIDUI (B)	COMPET. (G)	TOTALE (N)	RESIDUI (C)	COMPET. (H)			RES. 31/12 (O=C+H)
1.09.05.05		TRASFERIMENTI CORRENTI													
				0,00					0,00	0,00	0,00	0,00	0,00	0,00	
				1,00					0,00	0,00	0,00	0,00	0,00	0,00	
				1,00					0,00	0,00	0,00	0,00	0,00	0,00	
1.09.05.07		IMPOSTE E TASSE													
				0,00					0,00	0,00	0,00	0,00	0,00	0,00	
				5.000,00					4.819,63	4.819,63	4.819,63	4.819,63	4.819,63	4.819,63	
				5.000,00					4.819,63	4.819,63	4.819,63	4.819,63	4.819,63	4.819,63	
		Totale Servizio 5		31.100,00					26.100,00	26.100,00	26.100,00	26.100,00	26.100,00	26.100,00	
				129.401,00					128.826,10	128.826,10	128.826,10	128.826,10	128.826,10	128.826,10	
				160.501,00					154.926,10	154.926,10	154.926,10	154.926,10	154.926,10	154.926,10	
1.09.06		PARCHI E SERVIZI PER LA TUTELA AMBIENTALE DEL VERDE, ALTRI SERVIZI RELATIVI AL TERRITORIO ED ALL'AMBIENTE													
1.09.06.03		PRESTAZIONI DI SERVIZI													
				0,00					0,00	0,00	0,00	0,00	0,00	0,00	
				3.200,00					2.866,09	2.866,09	2.866,09	2.866,09	2.866,09	2.866,09	
				3.200,00					2.866,09	2.866,09	2.866,09	2.866,09	2.866,09	2.866,09	
		Totale Servizio 6		0,00					0,00	0,00	0,00	0,00	0,00	0,00	
				3.200,00					2.866,09	2.866,09	2.866,09	2.866,09	2.866,09	2.866,09	
				3.200,00					2.866,09	2.866,09	2.866,09	2.866,09	2.866,09	2.866,09	

(*) Motivi del verificarsi dei minori residui attivi : Insussistenti (INS), Prescritti (PRE)
 (***) Indicare la parte degli impegni che si riferisce a mere regolazioni contabili di spese correlate alle entrate (COR)

MUNNE DI VILLALBA
BILANCIO DI ESERCIZIO 2012

04-04-2013
 Pagina 2

MINORI RESIDUI O ECONOMIE	CAPITOLO		RS	RESIDUI CONSERVATI E STANZIAMENTI DEFINITIVI DI BILANCIO	N. DI RIFERIMENTO	CONTO DEL TESOR.			DETERM. RESIDUI		IMPEGNI	MINORI RESIDUI O ECONOMIE
	E=D-A (*)	L=F-I				PAGAMENTI	RESIDUI DA RIPORT.	RESIDUI (D=B+C)	RESIDUI (C)	RESIDUI (D=B+C)		
	DESCRIZIONE		CP	RESIDUI (A)	ALLO	COMPET. (G)	COMPET. (H)	COMPET. (I=G+H)**	ACC. 31/12 (P=D+I)			
			T	TOTALE (M)	SVOLGIMENTO	TOTALE (N)	RES. 31/12 (O=C+H)					
0,00	Totale Funzione 9			31.423,75		26.402,50	0,00	26.402,50				5.021,25
0,00				136.602,00		134.970,69	0,00	134.970,69				1.631,31
0,00				168.025,75		161.373,19	0,00	161.373,19				
0,00	FUNZIONI NEL SETTORE SOCIALE											
0,00	ASILI NIDO, SERVIZI PER L'INFANZIA E PER I MINORI											
0,00	PERSONALE											
5,10				4.320,00		0,00	0,00	0,00				4.320,00
5,10				0,00		0,00	0,00	0,00				0,00
5,10				4.320,00		0,00	0,00	0,00				0,00
0,00	PRESTAZIONI DI SERVIZI											
0,00				1.440,00		0,00	0,00	0,00				0,00
0,00				0,00		0,00	0,00	0,00				0,00
0,00				1.440,00		0,00	0,00	0,00				0,00
0,00	Totale Servizio 1			5.760,00		0,00	0,00	0,00				4.320,00
0,00				0,00		0,00	0,00	0,00				0,00
0,00				5.760,00		0,00	0,00	0,00				0,00
0,00	SERVIZI DI PREVENZIONE E RIABILITAZIONE											
0,00												
0,00												
0,00												
0,00												
0,00												
0,00												
0,00												
0,00												
0,00												
0,00												

04-04-2013
 Pagina 2

04-04-2013
 Pagina 2

04-04-2013
 Pagina 2

04-04-2013
 Pagina 2

COMUNE DI VILLALBA

RENDICONTO FINANZIARIO SPESE - ESERCIZIO 2012

(BOZZA)

CODICE	DESCRIZIONE	C A P I T O L O			RESIDUI CONSERVATE STANZIAMENTI DEFINITIVI DI BILANCIO	N. DI RIFERIMENTO ALLO SVOLGIMENTO	CONTO DEL TESOR.			DETERM. RESIDUI		IMPEGNI		
		RS	CP	T			PAGAMENTI	RESIDUI (B)	COMPET. (G)	RESIDUI DA RIPORT.	RESIDUI (C)	COMPET. (H)	RESIDUI (D=B+C)	COMPET. (I=G+H **)
1.10.02.03	PRESTAZIONI DI SERVIZI													
					1.000,00				272,16	0,00	0,00	0,00	272,16	
					0,00				0,00	0,00	0,00	0,00	0,00	
					1.000,00				272,16	0,00	0,00	0,00	272,16	
	Totale Servizio 2				1.000,00				272,16	0,00	0,00	0,00	272,16	
					0,00				0,00	0,00	0,00	0,00	0,00	
1.10.04	ASSISTENZA, BENEFICENZA PUBBLICA E SERVIZI DIVERSI ALLA PERSONA													
1.10.04.01	PERSONALE				1.000,00				272,16	0,00	0,00	0,00	272,16	
					0,00				0,00	0,00	0,00	0,00	0,00	
					83.700,00				83.391,33	0,00	0,00	0,00	83.391,33	
					83.700,00				83.391,33	0,00	0,00	0,00	83.391,33	
1.10.04.03	PRESTAZIONI DI SERVIZI													
					53.349,88									
					111.774,70				32.084,02	18.568,40	43.150,13	50.652,42	50.652,42	
					165.124,58				52.709,87	61.718,53	95.860,00	146.512,42	146.512,42	
									84.793,89					
1.10.04.05	TRASFERIMENTI CORRENTI													
					6.007,21				5.707,20		200,01		5.907,21	
					38.577,70				11.765,16		14.945,27		26.710,43	
					44.584,91				17.472,36		15.145,28		32.617,64	

(*) Motivi del verificarsi dei minori residui attivi : Insussistenti (INS), Prescritti (PRE)

(**) Indicare la parte degli impegni che si riferisce a mere regolazioni contabili di spese correlate alle entrate (COR)

COMUNE DI VILLALBA
RENDICONTO FINANZIARIO SPESE - ESERCIZIO 2012
(BOZZA)

CODICE	DESCRIZIONE	C A P I T O L O			RS	RESIDUI CONSERVATI E STANZIAMENTI DEFINITIVI DI BILANCIO	N. DI RIFERIMENTO ALLO SVOLGIMENTO	CONTO DEL TESOR.			IMPEGNI
		C P	T					PAGAMENTI	DETERM. RESIDUI RESIDUI DA RIPORT.	RESIDUI (D=B+C)	
					RESIDUI (A)		RESIDUI (C)	COMPET. (H)	RESIDUI (D=B+C)	COMPET. (I=G+H **)	ACC. 31/12 (P=D+I)
					COMPET. (F)		COMPET. (H)				
					TOTALE (M)		RES. 31/12 (O=C+H)				
1.11	Totale Funzione 10				66.201,95 243.352,40 309.554,35		20.208,41 61.154,40 81.362,81		38.132,38 153.511,72 191.644,10		58.340,79 214.666,12 273.006,91
1.11.07	FUNZIONI NEL CAMPO DELLO SVILUPPO ECONOMICO										
1.11.07.02	SERVIZI RELATIVI ALL'AGRICOLTURA										
1.11.07.02	ACQUISTO BENI DI CONSUMO E MATERIE PRIME										
1.11.07.03	PRESTAZIONI DI SERVIZI				2.736,00 1.368,00 4.104,00		0,00 0,00 0,00		2.693,65 0,00 2.693,65	0,00 1.368,00 1.368,00	2.693,65 1.368,00 4.061,65
1.11.07.04	UTILIZZO BENI DI TERZI				0,00 1.000,00 1.000,00		0,00 0,00 0,00		0,00 0,00 0,00	0,00 0,00 0,00	0,00 0,00 0,00
					0,00 1,00 1,00		0,00 0,00 0,00		0,00 0,00 0,00	0,00 0,00 0,00	0,00 0,00 0,00

(*) Motivi del verificarsi dei minori residui attivi : Insussistenti (INS), Prescritti (PRE)
(**) Indicare la parte degli impegni che si riferisce a mere regolazioni contabili di spese correlate alle entrate (COR)

MINORI RESIDUI O ECONOMIE	CAPITOLO	DESCRIZIONE	RS	RESIDUI CONSERVATE STANZIAMENTI DEFINITIVI DI BILANCIO	N. DI RIFERIMENTO ALLO SVOLGIMENTO	CONTO DEL TESOR.			DETERM. RESIDUI RESIDUI DA RIPORT.	IMPEGNI	MINORI RESIDUI O ECONOMIE
						PAGAMENTI	RESIDUI (B)	RESIDUI (C)			
E=D-A (*)			C P	RESIDUI (A)		COMPET. (G)	RESIDUI (D=B+C)	COMPET. (H)		E=D-A (*)	
L=F-I			T	COMPET. (F)		TOTALE (N)	COMPET. (I=G+H **)	ACC. 31/12 (P=D+I)		L=F-I	
07.05		TRASFERIMENTI CORRENTI									
79				496,00		0,00		496,00	496,00	496,00	0,00
12				6.001,00		4.686,30		1.313,70	6.000,00	6.000,00	1,00
31				6.497,00		4.686,30		1.809,70	6.496,00	6.496,00	
		Totale Servizio 7									
				3.232,00		2.693,65		496,00	3.189,65	3.189,65	42,35
				8.370,00		4.686,30		2.681,70	7.368,00	7.368,00	1.002,00
				11.602,00		7.379,95		3.177,70	10.557,65	10.557,65	
		Totale Funzione 11									
				3.232,00		2.693,65		496,00	3.189,65	3.189,65	42,35
				8.370,00		4.686,30		2.681,70	7.368,00	7.368,00	1.002,00
				11.602,00		7.379,95		3.177,70	10.557,65	10.557,65	
		Totale Titolo 1									
				397.637,70		240.195,86		112.479,68	352.675,54	352.675,54	44.962,16
				2.167.959,46		1.675.022,74		248.508,60	1.923.531,34	1.923.531,34	244.428,12
				2.565.597,16		1.915.218,60		360.988,28	2.276.206,88	2.276.206,88	
		SPESE IN CONTO CAPITALE									
		FUNZIONI GENERALI DI AMMINISTRAZIONE, DI GESTIONE E DI CONTROLLO									
		ORGANI ISTITUZIONALI, PARTECIPAZIONE E DECENTRAMENTO									
		CONFERIMENTI DI CAPITALI									

ativi del verificarsi dei minori residui attivi : Insussistenti (INS), Prescritti (PRE)
 bicare la parte degli impegni che si riferisce a mere regolazioni contabili di spese correlate alle entrate (COR)

COMUNE DI VILLALBA

RENDICONTO FINANZIARIO SPESE - ESERCIZIO 2012

(BOZZA)

CODICE	DESCRIZIONE	CAPITOLO			RESIDUI CONSERVATI E STANZIAMENTI DEFINITIVI DI BILANCIO				N. DI RIFERIMENTO ALLO SVOLGIMENTO	CONTO DEL TESOR.			DETERM. RESIDUI			IMPEGNI			
		RS	CP	T	RESIDUI (A)	COMPET. (F)	TOTALE (M)	PAGAMENTI		RESIDUI (B)	COMPET. (G)	TOTALE (N)	RESIDUI DA RIPORT.	RESIDUI (C)	COMPET. (H)		RES. 31/12 (O=C+H)	RESIDUI (D=B+C)	COMPET. (I=G+H)**
	Totale Servizio 1				0,00	1,00	1,00			0,00	0,00	0,00	0,00	0,00	0,00	0,00	0,00	0,00	0,00
2.01.05	GESTIONE BENI DEMANIALI E PATRIMONIALI				0,00	1,00	1,00			0,00	0,00	0,00	0,00	0,00	0,00	0,00	0,00	0,00	0,00
2.01.05.03	ACQUISTO DI BENI SPECIFICI PER REALIZZAZIONI IN ECONOMIA				26.591,95	8.910,78	35.502,73			8.518,63	7.375,47	15.894,10	18.073,32	1.473,95	19.547,27	26.591,95	8.849,42	35.441,37	
	Totale Servizio 5				26.591,95	8.910,78	35.502,73			8.518,63	7.375,47	15.894,10	18.073,32	1.473,95	19.547,27	26.591,95	8.849,42	35.441,37	
2.01.06	UFFICIO TECNICO				32.422,44	4.000,00	36.422,44			7.913,81	0,00	7.913,81	23.994,58	3.000,00	26.994,58	31.908,39	3.000,00	34.908,39	
2.01.06.06	INCARICHI PROFESSIONALI ESTERNI				32.422,44	4.000,00	36.422,44			7.913,81	0,00	7.913,81	23.994,58	3.000,00	26.994,58	31.908,39	3.000,00	34.908,39	

(*) Motivi dei verificarsi dei minori residui attivi : Insussistenti (INS), Prescritti (PRE)
(**) Indicare la parte degli impegni che si riferisce a mere regolazioni contabili di spese correlate alle entrate (COR)

MUNICIPIO DI VILLALBA
INDICONTA FINANZIARIO SPESE - ESERCIZIO 2012
(SOZZA)

MINORI RESIDUI O ECONOMIE	C A P I T O L O	DESCRIZIONE	RESIDUI CONSERVATI E STANZIAMENTI DEFINITIVI DI BILANCIO			N. DI RIFERIMENTO ALLO SVOLGIMENTO	CONTO DEL TESOR.			DETERM. RESIDUI RESIDUI DA RIPORT.			IMPEGNI	MINORI RESIDUI O ECONOMIE
			R S	RESIDUI (A)	COMPET. (F)		TOTALE (M)	PAGAMENTI	RESIDUI (B)	COMPET. (G)	TOTALE (N)	RESIDUI (C)		
E=D-A (*)														E=D-A (*)
L=F-I														L=F-I
P=D+I)														
0,00		Totale Servizio 6		32.422,44				7.913,81		23.994,58		31.908,39		514
0,00				4.000,00				0,00		3.000,00		3.000,00		1.000
0,00				36.422,44				7.913,81		26.994,58		34.908,39		
0,00		Totale Funzione 1		59.014,39				16.432,44		42.067,90		58.500,34		514
0,00				12.911,78				7.375,47		4.473,95		11.849,42		1.062
0,00				71.926,17				23.807,91		46.541,85		70.349,76		
		FUNZIONI DI STRUZIONE PUBBLICA												
	01	SCUOLA MATERNA												
	01.04	UTILIZZO DI BENI DI TERZI PER REALIZZAZIONI IN ECONOMIA												
91,95				0,00				0,00		0,00		0,00		0
49,42				0,00				0,00		0,00		0,00		0
41,37				0,00				0,00		0,00		0,00		0
91,95		Totale Servizio 1		0,00				0,00		0,00		0,00		0
49,42				0,00				0,00		0,00		0,00		0
41,37				0,00				0,00		0,00		0,00		0
	02	ISTRUZIONE ELEMENTARE												
	02.03	ACQUISTO DI BENI SPECIFICI PER REALIZZAZIONI IN ECONOMIA												
08,39														514
00,00														1.000
08,39														

Attivi dei verificarsi dei minori residui attivi : Insussistenti (INS), Prescritti (PRE)
 indicare la parte degli impegni che si riferisce a mere regolazioni contabili di spese correlate alle entrate (COR)

COMUNE DI VILLALBA

RENDICONTO FINANZIARIO SPESE - ESERCIZIO 2012

(BOZZA)

Data Elabo

CODICE	DESCRIZIONE	CAPITOLO			RS	RESIDUI CONSERVATI E STANZIAMENTI DEFINITIVI DI BILANCIO			N. DI RIFERIMENTO ALLO SVOLGIMENTO	CONTO DEL TESOR.			DETERM. RESIDUI			IMPEGNI		
		CP	T	RESIDUI (A)		COMPET. (F)	TOTALE (M)	PAGAMENTI		RESIDUI (B)	COMPET. (G)	TOTALE (N)	RESIDUI DA RIPORT.	RESIDUI (C)	COMPET. (H)		RESIDUI (D=B+C)	COMPET. (I=G+H **)
						1.754,01	0,00	1.754,01		0,00	0,00	0,00	0,00	0,00	0,00	0,00	0,00	
	Totale Servizio 2					1.754,01	0,00	1.754,01		0,00	0,00	0,00	0,00	0,00	0,00	0,00	0,00	
	Totale Funzione 4					1.754,01	0,00	1.754,01		0,00	0,00	0,00	0,00	0,00	0,00	0,00	0,00	
2.06	FUNZIONI NEL SETTORE SPORTIVO E RICREATIVO					1.754,01	0,00	1.754,01		0,00	0,00	0,00	0,00	0,00	0,00	0,00	0,00	
2.06.01	PISCINE COMUNALI																	
2.06.01.06	INCARICHI PROFESSIONALI ESTERNI																	
						3.500,00	0,00	3.500,00		0,00	0,00	0,00	0,00	0,00	0,00	0,00	0,00	
	Totale Servizio 1					3.500,00	0,00	3.500,00		0,00	0,00	0,00	0,00	0,00	0,00	0,00	0,00	

(*) Motivi dei verificarsi dei minori residui attivi : Insussistenti (INS), Prescritti (PRE)
 (***) Indicare la parte degli impegni che si riferisce a mere regolazioni contabili di spese correlate alle entrate (COR)

COMUNE DI VILLALBA
CONTO FINANZIARIO SPESE - ESERCIZIO 2012
(L. 43/2009)

MINORI RESIDUI O ECONOMIE	E=D-A (*)	L=F-I	C A P I T O L O			N. DI RIFERIMENTO	CONTO DEL TESOR.			DETERM. RESIDUI			IMPEGNI	MINORI RESIDUI O ECONOMIE
			DESCRIZIONE				PAGAMENTI			RESIDUI DA RIPORT.				
			R S	RESIDUI (A)	RESIDUI (B)	ALLO	RESIDUI (C)	RESIDUI (D=B+C)	RESIDUI (C)	RESIDUI (D=B+C)	E=D-A (*)			
			C P	COMPET. (F)	COMPET. (G)	SVOLGIMENTO	COMPET. (H)	COMPET. (I=G+H **)	COMPET. (H)	COMPET. (I=G+H **)	L=F-I			
			T	TOTALE (M)	TOTALE (N)		RES. 31/12 (O=C+H)	ACC. 31/12 (P=D+I)	RES. 31/12 (O=C+H)	ACC. 31/12 (P=D+I)				
1.75				3.500,00	0,00		3.500,00	3.500,00	3.500,00	3.500,00	0,00			
				0,00	0,00		0,00	0,00	0,00	0,00	0,00		0,00	
				3.500,00	0,00		3.500,00	3.500,00	3.500,00	3.500,00	0,00		0,00	
1.75														
01														
1.75				2.850,72	0,00		2.850,72	2.850,72	2.850,72	2.850,72	0,00		2.850,72	
				0,00	0,00		0,00	0,00	0,00	0,00	0,00		0,00	
				2.850,72	0,00		2.850,72	2.850,72	2.850,72	2.850,72	0,00		0,00	
01.03														
				108.938,81	18.127,74		89.865,43	89.865,43	89.865,43	107.993,17	0,00		945,64	
				32.100,00	23.809,75		8.144,68	8.144,68	8.144,68	31.954,43	0,00		145,57	
				141.038,81	41.937,49		98.010,11	98.010,11	98.010,11	139.947,60	0,00		145,57	
				111.789,53	18.127,74		89.865,43	89.865,43	89.865,43	107.993,17	0,00		3.796,36	
				32.100,00	23.809,75		8.144,68	8.144,68	8.144,68	31.954,43	0,00		145,57	
				143.889,53	41.937,49		98.010,11	98.010,11	98.010,11	139.947,60	0,00		145,57	
12														

Per la verifica dei minori residui attivi: Insussistenti (INS), Prescritti (PRE)
Indicare la parte degli impegni che si riferisce a mere regolazioni contabili di spese correlate alle entrate (COR)

COMUNE DI VILLALBA
RENDICONTO FINANZIARIO SPESE - ESERCIZIO 2012
(BOZZA)

CODICE	C A P I T O L O			RESIDUI CONSERVATI E STANZIAMENTI DEFINITIVI DI BILANCIO	N. DI RIFERIMENTO ALLO SVOLGIMENTO	CONTO DEL TESOR.			DETERM. RESIDUI			IMPEGNI									
	DESCRIZIONE	RS	C P			T	PAGAMENTI	RESIDUI (B)	COMPET. (G)	TOTALE (N)	RESIDUI DA RIPORT.		RESIDUI (C)	COMPET. (H)	RESIDUI (D=B+COMPET. (I=G+ACC. 31/12 (P=D						
																RESIDUI (A)			RES. 31/12 (O=C+H)		
																COMPET. (F)	TOTALE (M)				
2.08.02.04	UTILIZZO DI BENI DI TERZI PER REALIZZAZIONI IN ECONOMIA																				
					0,00	0,00	0,00	0,00	0,00	0,00	0,00	0,00	0,00								
					400.000,00	400.000,00	400.000,00	400.000,00	0,00	0,00	0,00	0,00	0,00								
					400.000,00	400.000,00	400.000,00	400.000,00	0,00	0,00	0,00	0,00	0,00								
	Totale Servizio 2				0,00	0,00	0,00	0,00	0,00	0,00	0,00	0,00	0,00								
					111.789,53	111.789,53	111.789,53	111.789,53	18.127,74	89.865,43	107.993	107.993	107.993								
					432.100,00	432.100,00	432.100,00	432.100,00	23.809,75	8.144,68	31.955	31.955	31.955								
					543.889,53	543.889,53	543.889,53	543.889,53	41.937,49	98.010,11	139.948	139.948	139.948								
2.09	FUNZIONI RIGUARDANTI LA GESTIONE DEL TERRITORIO E DELL'AMBIENTE																				
2.09.01	URBANISTICA E GESTIONE DEL TERRITORIO																				
2.09.01.01	ACQUISIZIONE BENI IMMOBILI																				
					13.608,85	13.608,85	13.608,85	13.608,85	12.810,08	0,00	12.810	12.810	12.810								
					2.700,00	2.700,00	2.700,00	2.700,00	2.455,68	200,00	2.655	2.655	2.655								
					16.308,85	16.308,85	16.308,85	16.308,85	15.265,76	200,00	15.465	15.465	15.465								
2.09.01.06	INCARICHI PROFESSIONALI ESTERNI																				

(*) Motivi dei verificarsi dei minori residui attivi : Insussistenti (INS), Prescritti (PRE)

(**) Indicare la parte degli impegni che si riferisce a mere regolazioni contabili di spese correlate alle entrate (COR)

COMUNE DI VILLALBA RENDICONTO FINANZIARIO SPESE - ESERCIZIO 2012

(BOZZA)

CODICE	DESCRIZIONE	C A P I T O L O			RESIDUI CONSERVATI E STANZIAMENTI DEFINITIVI DI BILANCIO	N. DI RIFERIMENTO	CONTO DEL TESOR.			DETERM. RESIDUI			IMPEGNI	MINORI RESIDUI ECONOMICI		
		R S	C P	T			ALLO SVOLGIMENTO	PAGAMENTI	RESIDUI (B)	COMPET. (G)	TOTALE (N)	RESIDUI DA RIPORT.				
												RESIDUI (A)			COMPET. (F)	TOTALE (M)
	Totale Servizio 3				3.252,75 0,00 3.252,75		0,00 0,00 0,00		3.252,75 0,00 3.252,75			3.252,75 0,00 3.252,75		E=D-A (*) L=F-I		
2.10.05	SERVIZIO NECROSCOPICO E CIMITERIALE															
2.10.05.03	ACQUISTO DI BENI SPECIFICI PER REALIZZAZIONI IN ECONOMIA				0,00 0,00 0,00		0,00 0,00 0,00		0,00 0,00 0,00			0,00 0,00 0,00				
2.10.05.05	ACQUISIZIONE BENI MOBILI, MACCHINE E ATTREZZATURE TECNICO - SCIENTIFICHE				0,00 1,00 1,00		0,00 0,00 0,00		0,00 0,00 0,00			0,00 0,00 0,00				
	Totale Servizio 5				0,00 1,00 1,00		0,00 0,00 0,00		0,00 0,00 0,00			0,00 0,00 0,00				
	Totale Funzione 10				3.252,75 1,00 3.253,75		0,00 0,00 0,00		3.252,75 0,00 3.252,75			3.252,75 0,00 3.252,75				

DESCRIZIONE (PRE)

COMUNE DI VILLALBA
RENDICONTO FINANZIARIO SPESE - ESERCIZIO 2012
BOZZA

RI C O D I C E (*)	C A P I T O L O D E S C R I Z I O N E	RS CP T	RESIDUI CONSERVATI E STANZIAMENTI DEFINITIVI DI BILANCIO			N. DI RIFERIMENTO ALLO SVOLGIMENTO	CONTO DEL TESOR. PAGAMENTI			DETERM. RESIDUI RESIDUI DA RIPORT.			IMPEGNI RESIDUI (D=B+C) COMPET. (I=G+H)** ACC. 31/12 (P=D+I)	MINORI RESIDUI O ECONOMIE E=D-A (*) L=F-I
			RESIDUI (A)	COMPET. (F)	TOTALE (M)		RESIDUI (B)	COMPET. (G)	TOTALE (N)	RESIDUI (C)	COMPET. (H)	RES. 31/12 (O=C+H)		
211	FUNZIONI NEL CAMPO DELLO SVILUPPO ECONOMICO		7.500,00				6.624,77		875,23			7.500,00	0,00	
			3.750,00				0,00		3.750,00			3.750,00	0,00	
			11.250,00				6.624,77		4.625,23			11.250,00	0,00	
211.07	SERVIZI RELATIVI ALL'AGRICOLTURA													
211.07.03	ACQUISTO DI BENI SPECIFICI PER REALIZZAZIONI IN ECONOMIA													
211.07.04	UTILIZZO DI BENI DI TERZI PER REALIZZAZIONI IN ECONOMIA		0,00				0,00		0,00			0,00	0,00	
			1,00				0,00		0,00			0,00	1,00	
			1,00				0,00		0,00			0,00	1,00	
	Totale Servizio 7		7.500,00				6.624,77		875,23			7.500,00	0,00	
			3.751,00				0,00		3.750,00			3.750,00	1,00	
			11.251,00				6.624,77		4.625,23			11.250,00	0,00	
	Totale Funzione 11		7.500,00				6.624,77		875,23			7.500,00	0,00	
			3.751,00				0,00		3.750,00			3.750,00	1,00	
			11.251,00				6.624,77		4.625,23			11.250,00	0,00	
	Totale Titolo 2		210.919,53				53.995,03		150.061,31			204.056,34	6.863,19	
			453.054,00				34.038,46		16.568,63			50.607,09	402.446,91	
			663.973,53				88.033,49		166.629,94			254.663,43		

*) Motivi del verificarsi dei minori residui attivi : Insussistenti (INS), Prescritti (PRE)
 **) Indicare la parte degli impegni che si riferisce a mere regolazioni contabili di spese correlate alle entrate (COR)

COMUNE DI VILLALBA
RENDICONTO FINANZIARIO SPESE - ESERCIZIO 2012
(BOZZA)

C A P I T O L O	C O D I C E	D E S C R I Z I O N E	R S	C P	T	RESIDUI CONSERVATI E STANZIAMENTI DEFINITIVI DI BILANCIO			N. DI RIFERIMENTO	CONTO DEL TESOR.			DETERM. RESIDUI RESIDUI DA RIPORT.	IMPEGNI	MINORI RESIDUI O ECONOMIE	
						RESIDUI (A)	COMPET. (F)	TOTALE (M)		PAGAMENTI	RESIDUI (B)	COMPET. (G)				TOTALE (N)
									ALLO SVOLGIMENTO							

RENDICONTO FINANZIARIO SPESE - ESERCIZIO 2012

(BOZZA)

CODICE	C A P I T O L O			N. DI RIFERIMENTO ALLO SVOLGIMENTO	CONTO DEL TESOR.			DETERM. RESIDUI RESIDUI DA RIPORT.		IMPEGNI RESIDUI (D=B+C) COMPET. (I=G+H **) ACC. 31/12 (P=D+I)	MINORI RESIDUI O ECONOMIE E=D-A (*) L=F-I	
	DESCRIZIONE	R S C P T	RESIDUI CONSERVATE STANZIAMENTI DEFINITIVI DI BILANCIO			PAGAMENTI		RESIDUI (C)				
			RESIDUI (A)			RESIDUI (B)	COMPET. (H)					
			COMPET. (F)			COMPET. (G)	RES. 31/12 (O=C+H)					
TOTALE (M)			TOTALE (N)									
4.00.00.01	SPESE PER SERVIZI PER CONTO DI TERZI											
	RITENUTE PREVIDENZIALI E ASSISTENZIALI AL PERSONALE											
			0,00		0,00		0,00		0,00		0,00	
			85.000,00		78.826,65		99,32		78.925,97		6.074,03	
			85.000,00		78.826,65		99,32		78.925,97			
4.00.00.02	RITENUTE ERARIALI											
			0,00		0,00		0,00		0,00		0,00	
			140.000,00		108.285,75		0,00		108.285,75		31.714,25	
			140.000,00		108.285,75		0,00		108.285,75			
4.00.00.03	ALTRE RITENUTE AL PERSONALE PER CONTO DI TERZI											
			0,00		0,00		0,00		0,00		0,00	
			22.000,00		16.544,05		0,00		16.544,05		5.455,95	
			22.000,00		16.544,05		0,00		16.544,05			
4.00.00.04	RESTITUZIONE DI DEPOSITI CAUZIONALI											
			2.738,54		0,00		2.000,00		2.000,00		738,54	
			1.500,00		0,00		0,00		0,00		1.500,00	
			4.238,54		0,00		2.000,00		2.000,00			

Motivi del verificarsi dei minori residui attivi : Insussistenti (INS), Prescritti (PRE)
Indicare la parte degli impegni che si riferisce a mere regolazioni contabili di spese correlate alle entrate (COR)

COMUNE DI VILLALBA
BILANCIO DI CONTI FINANZIARIO SPESE - ESERCIZIO 2012
BOZZA

VORI IDUIO NOMIE	CAPITOLO	DESCRIZIONE	RESIDUI CONSERVATI E STANZIAMENTI DEFINITIVI DI BILANCIO			N. DI RIFERIMENTO ALLO SVOLGIMENTO	CONTO DEL TESOR.			DETERM. RESIDUI RESIDUI DA RIPORT.		IMPEGNI	MINORI RESIDUI O ECONOMIE
			R S	C P	T		PAGAMENTI	RESIDUI (B)	COMPET. (G)	TOTALE (N)	RESIDUI (C)		
		RIEPILOGO SPESE											
		Totale Titolo 1				397.637,70 2.167.959,46 2.565.597,16			240.195,86 1.675.022,74 1.915.218,60		112.479,68 248.508,60 360.988,28	352.675,54 1.923.531,34 2.276.206,88	44.962,16 244.428,12
		Totale Titolo 2				210.919,53 453.054,00 663.973,53			53.995,03 34.038,46 88.033,49		150.061,31 16.568,63 166.629,94	204.056,34 50.607,09 254.663,43	6.863,19 402.446,91
		Totale Titolo 3				0,00 0,00 0,00			0,00 0,00 0,00		0,00 0,00 0,00	0,00 0,00 0,00	0,00 0,00
		Totale Titolo 4				7.618,94 303.500,00 311.118,94			1.745,00 240.291,07 242.036,07		5.135,40 961,41 6.096,81	6.880,40 241.252,48 248.132,88	738,54 62.247,52
		TOTALE TITOLI SPESE				616.176,17 2.924.513,46 3.540.689,63			295.935,89 1.949.352,27 2.245.288,16		267.676,39 266.038,64 533.715,03	563.612,28 2.215.390,91 2.779.003,19	52.563,89 709.122,55
		DISAVANZO DI AMMINISTRAZIONE				0,00							
		TOTALE SPESE				616.176,17 2.924.513,46 3.540.689,63			295.935,89 1.949.352,27 2.245.288,16		267.676,39 266.038,64 533.715,03	563.612,28 2.215.390,91 2.779.003,19	52.563,89 709.122,55

*) Motivi del verificarsi dei minori residui attivi : Insussistenti (INS), Prescritti (PRE)
**) Indicare la parte degli impegni che si riferisce a mere regolazioni contabili di spese correlate alle entrate (COR)

ALDO GENERALE RIASSUNTIVO DELLE ENTRATE 2012

ENTRATE	C O M P E T E N Z A					R E S I D U I					
	PREVISIONI INIZIALI	PREVISIONI DEFINITIVE	% DI DEF	ACCERTAMENTI	RISCOSSIONI REAL	% DI REAL	RESIDUI DALLA COMP	CONSERVATI	RISCOSSI	% DI REAL	RIMASTI
	2	3	4	5	6	7	8	9	10	11	12
ATE TRIBUTARIE	137.316,67	123.550,00	89,97	154.521,46	148.406,95	96,04	6.114,51	6.538,38	6.538,38	100,00	0,00
ATE DERIVANTI DA RIBUTI E TRASFERIMENTI ALLO STATO, A REGI	1.751.832,58	1.666.175,04	95,11	1.635.664,58	1.374.510,19	84,03	261.154,39	154.266,70	60.413,81	39,16	93.852,89
ATE EXTRATRIBUTARIE	122.549,02	59.199,02	48,31	48.841,07	47.035,66	96,30	1.805,41	8.584,11	8.584,11	100,00	0,00
ATE DERIVANTI DA VAZIONI, DA FERIMENTI DI CAPITALE RISCOSSIONE	131.004,00	53.054,00	40,50	42.685,06	42.685,06	100,00	0,00	1.373,13	1.373,13	100,00	0,00
ALE ENTRATE FINALI	2.142.702,27	1.901.978,06	88,77	1.881.712,17	1.612.637,86	85,70	269.074,31	170.762,32	76.909,43	45,04	93.852,89
RATE DERIVANTI DA RISCOSSIONE DI PRESTITI	400.000,00	400.000,00	100,00	0,00	0,00	0,00	0,00	0,00	0,00	0,00	0,00
RATE DA SERVIZI PER TERZI	303.500,00	303.500,00	100,00	241.252,48	225.797,88	93,59	15.454,60	12.970,34	11.303,60	87,15	1.666,74
ALE	2.846.202,27	2.605.478,06	91,54	2.122.964,65	1.838.435,74	86,60	284.528,91	183.732,66	88.213,03	48,01	95.519,63
NZO DI AMMINISTRAZIONE	319.035,40	319.035,40									
DO DI CASSA	633.336,52	633.336,52									
ALE COMPLESSIVO ENTRATE	3.798.574,19	3.557.849,98	93,66	2.122.964,65	1.838.435,74	86,60	284.528,91	183.732,66	88.213,03	48,01	95.519,63

QUADRO GENERALE RIASSUNTIVO DELLE SPESE 2012

S P E S E	C O M P E T E N Z A						R E S I D U I						
	PREVISIONI INIZIALI	PREVISIONI DEFINITIVE	% DI DEF.	IMPEGNI		RESIDUI DALLA COM.	CONSERVATI	PAGATI	% DI REAL	RIMASTI			
	2	3	4	5	6						7	8	9
1													
SPESE CORRENTI	2.313.533,67	2.167.959,46	93,71	1.923.531,34	0,00	1.675.022,74	87,08	248.508,60	352.675,54	240.195,86	68,11	112.479,68	
SPESE IN CONTO CAPITALE	548.204,00	453.054,00	82,64	50.607,09	0,00	34.038,46	67,26	16.568,63	204.056,34	53.995,03	26,46	150.061,31	
TOTALE SPESE FINALI	2.861.737,67	2.621.013,46	91,59	1.974.138,43	0,00	1.709.061,20	86,57	265.077,23	556.731,88	294.190,89	52,84	262.540,99	
SPESE PER RIMBORSO DI PRESTITI	0,00	0,00		0,00	0,00	0,00		0,00	0,00	0,00		0,00	
SPESE PER SERVIZI PER CONTO DI TERZI	303.500,00	303.500,00	100,00	241.252,48	0,00	240.291,07	99,60	961,41	6.880,40	1.745,00	25,36	5.135,40	
TOTALE	3.165.237,67	2.924.513,46	92,39	2.215.390,91	0,00	1.949.352,27	87,99	266.038,64	563.612,28	295.935,89	52,51	267.676,39	
DISAVANZO DI AMMINISTRAZIONE	0,00	0,00											
TOTALE COMPLESSIVO SPESE	3.165.237,67	2.924.513,46	92,39	2.215.390,91	0,00	1.949.352,27	87,99	266.038,64	563.612,28	295.935,89	52,51	267.676,39	

QUADRO GENERALE RIASSUNTIVO DEI RISULTATI DIFFERENZIALI 2012

RISULTATI DIFFERENZIALI	C O M P E T E N Z A											R E S I D U I						
	PREVISIONI INIZIALI	PREVISIONI DEFINITIVE	% DI DEF.	ACCERTAM. O IMPEGNI	RISCOSSIONI O PAGAMENTI	% DI REAL	RESIDUI ATT./PASS.	CONSERVATI	RISCOSSI O PAGATI	% DI REAL	RIMASTI							
												2	3	4	5	6	7	8
A) Equilibrio economico e finanziario																		
Entrate titoli I - II - III (+)	2.011.698,27	1.848.924,06	91,91	1.839.027,11	1.569.952,80	85,37	269.074,31	169.389,19	75.536,30	44,59	93.852,89							
Quote oneri di urbanizzazione (+)	0,00	0,00		0,00	0,00		0,00	0,00	0,00		0,00							
Avanzo di amministrazione destinato a spese correnti (+)	0,00	0,00		0,00	0,00		0,00	0,00	0,00		0,00							
Mutui per debiti fuori bilancio (+)	0,00	0,00		0,00	0,00		0,00	0,00	0,00		0,00							
Spese correnti (-)	2.313.533,67	2.167.959,46	93,71	1.923.531,34	1.675.022,74	87,08	248.508,60	352.675,54	240.195,86	68,11	112.479,68							
Differenza	-301.835,40	-319.035,40	105,70	-84.504,23	-105.069,94	124,34	20.565,71	-183.286,35	-164.659,56	89,84	-18.626,79							
Quote di capitale dei mutui in estinzione (-)	0,00	0,00		0,00	0,00		0,00	0,00	0,00		0,00							
Differenza	-301.835,40	-319.035,40	105,70	-84.504,23	-105.069,94	124,34	20.565,71	-183.286,35	-164.659,56	89,84	-18.626,79							
B) Equilibrio finale																		
Entrate finali (titoli I - II - III - IV) (+)	2.142.702,27	1.901.978,06	88,77	1.881.712,17	1.612.637,86	85,70	269.074,31	170.762,32	76.909,43	45,04	93.852,89							
Spese finali (titoli I - II) (-)	2.861.737,67	2.621.013,46	91,59	1.974.138,43	1.709.061,20	86,57	265.077,23	556.731,88	294.190,89	52,84	262.540,99							
Saldo netto da finanziare (-)	719.035,40	719.035,40	100,00	92.426,26	96.423,34	104,32	0,00	385.969,56	217.281,46	56,29	168.688,10							
impiegare (+)	0,00	0,00		0,00	0,00		3.997,08	0,00	0,00		0,00							

RIPILOGO SPESE - ESERCIZIO 2012 (impegni in competenza + impegni a residuo)
SPESE CORRENTI

FUNZIONI E SERVIZI		PERSONALE	ACQUISTO BENI DI CONSUMO E MATERIE PRIME	PRESTAZIONI DI SERVIZI	UTILIZZO BENI DI TERZI	TRASFERIMENTI CORRENTI	INTERESSI PASSIVE E ONERI FINANZIARI	IMPOSTE E TASSE	ONERI STRAORDINARI DI GESTIONE CORRENTE ESERCIZIO	AMMORTAMENTI DI	FONDO SVALUTAZIONE CREDITI	FONDO DI RISERVA	TOTALE
TOTALE FUNZIONE 9		77.879,38	2.189,50	76.484,68	0,00	0,00	0,00	4.819,63	0,00	0,00	0,00	0,00	161.373,19
0110 FUNZIONI NEL SETTORE SOCIALE													
011001	ASILNIDO, SERVIZI PER L'INFANZIA E PER I MINORI	0,00	0,00	1.440,00	0,00	0,00	0,00	0,00	0,00	0,00	0,00	0,00	1.440,00
011002	SERVIZI DI PREVENZIONE E RIABILITAZIONE	0,00	0,00	272,16	0,00	0,00	0,00	0,00	0,00	0,00	0,00	0,00	272,16
011003	STRUTTURE RESIDENZIALI E DI RICOVERO PER ANZIANI	0,00	0,00	0,00	0,00	0,00	0,00	0,00	0,00	0,00	0,00	0,00	0,00
011004	ASSISTENZA, BENEFICENZA PUBBLICA E SERVIZI DIVERSI	83.391,33	0,00	146.512,42	0,00	32.617,64	0,00	5.104,36	0,00	0,00	0,00	0,00	267.625,75
011005	ALLA PERSONA SERVIZIO NEGRISCOPICO E CIMITERIALE	0,00	0,00	669,00	0,00	3.000,00	0,00	0,00	0,00	0,00	0,00	0,00	3.669,00
TOTALE FUNZIONE 10		83.391,33	0,00	148.893,58	0,00	35.617,64	0,00	5.104,36	0,00	0,00	0,00	0,00	273.006,91
0111 FUNZIONI NEL CAMPO DELLO SVILUPPO ECONOMICO													
011103	MATTATORIO E SERVIZI CONNESSI	0,00	0,00	0,00	0,00	0,00	0,00	0,00	0,00	0,00	0,00	0,00	0,00
011104	SERVIZI RELATIVI ALL'INDUSTRIA	0,00	0,00	0,00	0,00	0,00	0,00	0,00	0,00	0,00	0,00	0,00	0,00
011107	SERVIZI RELATIVI ALL'AGRICOLTURA	0,00	4.061,65	0,00	0,00	6.496,00	0,00	0,00	0,00	0,00	0,00	0,00	10.557,65
TOTALE FUNZIONE 11		0,00	4.061,65	0,00	0,00	6.496,00	0,00	0,00	0,00	0,00	0,00	0,00	10.557,65
TOTALE TITOLO 1		967.280,54	38.230,08	800.392,23	0,00	98.093,52	0,00	76.830,21	295.380,30	0,00	0,00	0,00	2.276.206,88

**RIEPILOGO SPESE - ESERCIZIO 2012 (impegni in competenza + impegni a residuo)
SPESE CORRENTI**

	PERSONALE	ACQUISTO BENI DI CONSUMO E MATERIE PRIME	PRESTAZIONI DI SERVIZI	UTILIZZO BENI DI TERZI	TRASFERIMENTI CORRENTI	INTERESSI PASSIVI E ONERI FINANZIARI	IMPOSTE E TASSE	ONERI STRAORDINARI AMMORTAMENTI DI GESTIONE CORRENTE ESERCIZIO	FONDO SVALUTAZIONE FONDO DI CREDITI
010603									
MANIFESTAZIONI DIVERSE NEL SETTORE SPORTIVO E RICREATIVO	0,00	0,00	1.066,50	0,00	11.455,22	0,00	0,00	0,00	0,00
TOTALE FUNZIONE 6	0,00	0,00	1.066,50	0,00	13.705,22	0,00	0,00	0,00	0,00
0107									
FUNZIONI NEL CAMPO TURISTICO									
010701 SERVIZI TURISTICI	0,00	0,00	25.608,13	0,00	0,00	0,00	0,00	0,00	0,00
TOTALE FUNZIONE 7	0,00	0,00	25.608,13	0,00	0,00	0,00	0,00	0,00	0,00
0108									
FUNZIONI NEL CAMPO DELLA VIABILITA' E DEI TRASPORTI									
010801 VIABILITA', CIRCOLAZIONE STRADALE E SERVIZI CONNESSI	90.176,35	7.845,71	6.539,23	0,00	0,00	0,00	5.650,96	0,00	0,00
010802 ILLUMINAZIONE PUBBLICA E SERVIZI CONNESSI	0,00	0,00	116.495,37	0,00	0,00	0,00	0,00	0,00	0,00
010803 TRASPORTI PUBBLICI LOCALI E SERVIZI CONNESSI	0,00	0,00	0,00	0,00	0,00	0,00	0,00	0,00	0,00
TOTALE FUNZIONE 8	90.176,35	7.845,71	123.034,60	0,00	0,00	0,00	5.650,96	0,00	0,00
0109									
FUNZIONI RIGUARDANTI LA GESTIONE DEL TERRITORIO E DELL'AMBIENTE									
010903 SERVIZI DI PROTEZIONE CIVILE	0,00	0,00	0,00	0,00	0,00	0,00	0,00	0,00	0,00
010904 SERVIZIO IDRICO INTEGRATO	0,00	2.189,50	1.391,50	0,00	0,00	0,00	0,00	0,00	0,00
010905 SERVIZIO SMALTIMENTO RIFIUTI	77.879,38	0,00	72.227,09	0,00	0,00	0,00	4.819,63	0,00	0,00
010906 PARCHI E SERVIZI PER LA TUTELA AMBIENTALE DEL VERDE, ALTRI SERVIZI RELATIVI AL TERRITORIO ED ACCAMPAMENTO									
TOTALE FUNZIONE 9	77.879,38	2.189,50	73.618,59	0,00	0,00	0,00	4.819,63	0,00	0,00

RIEPILOGO SPESE - ESERCIZIO 2012 (impegni in competenza + impegni a residuo)
SPESE IN CONTO CAPITALE

FUNZIONI E SERVIZI	ACQUISIZIONE BENI IMMOBILI	ESPROPRI E SERVIZI ONEROSI	ACQUISTO DI BENI SPECIFICI PER REALIZZAZIONI IN ECONOMIA	UTILIZZO DI BENI DI TERZI PER REALIZZAZIONI IN ECONOMIA	ACQUISIZIONE BENI MOBILI, MACCHINE E ATTREZZATURE TECNICO - SCIENTIFICHE	INCARICHI PROFESSIONALI ESTERNI	TRASFERIMENTI IN CONTO CAPITALE	PARTECIPAZIONI AZIONARIE	CONFERIMENTI DI CAPITALI	CONCESSIONI DI CREDITI E ANTICIPAZIONI	Classificazione non presente	TOTALE
020801 VIABILITA', CIRCOLAZIONE STRADALE E SERVIZI CONNESSI	0,00	0,00	139.947,60	0,00	0,00	0,00	0,00	0,00	0,00	0,00		139.947,60
020802 ILLUMINAZIONE PUBBLICA E SERVIZI CONNESSI	0,00	0,00	0,00	0,00	0,00	0,00	0,00	0,00	0,00	0,00		0,00
TOTALE FUNZIONE 8	0,00	0,00	139.947,60	0,00	0,00	0,00	0,00	0,00	0,00	0,00		139.947,60
0209 FUNZIONI RIGUARDANTI LA GESTIONE DEL TERRITORIO E DELL'AMBIENTE												
020901 URBANISTICA E GESTIONE DEL TERRITORIO	15.465,76	0,00	0,00	0,00	0,00	10.500,00	0,00	397,56	0,00	0,00		26.363,32
TOTALE FUNZIONE 9	15.465,76	0,00	0,00	0,00	0,00	10.500,00	0,00	397,56	0,00	0,00		26.363,32
0210 FUNZIONI NEL SETTORE SOCIALE												
021003 STRUTTURE RESIDENZIALI E DI RICOVERO PER ANZIANI	3.252,75	0,00	0,00	0,00	0,00	0,00	0,00	0,00	0,00	0,00		3.252,75
021005 SERVIZIO NECROSCOPICO E CIMITERIALE	0,00	0,00	0,00	0,00	0,00	0,00	0,00	0,00	0,00	0,00		0,00
TOTALE FUNZIONE 10	3.252,75	0,00	0,00	0,00	0,00	0,00	0,00	0,00	0,00	0,00		3.252,75
0211 FUNZIONI NEL CAMPO DELLO SVILUPPO ECONOMICO												
021107 SERVIZI RELATIVI ALL'AGRICOLTURA	0,00	0,00	11.250,00	0,00	0,00	0,00	0,00	0,00	0,00	0,00		11.250,00
TOTALE FUNZIONE 11	0,00	0,00	11.250,00	0,00	0,00	0,00	0,00	0,00	0,00	0,00		11.250,00

RIEPILOGO SPESE - ESERCIZIO 2012 (impegni in competenza + impegni a residuo)
SPESE IN CONTO CAPITALE

FUNZIONI E SERVIZI	ACQUISIZIONE BENI IMMOBILI	ESPROPRI E SERVITU ONEROSE	ACQUISTO DI BENI SPECIFICI PER REALIZZAZIONI IN ECONOMIA	UTILIZZO DI BENI DI TERZI PER REALIZZAZIONI IN ECONOMIA	ACQUISIZIONE BENI MOBILI, MACCHINE E ATTREZZATURE TECNICO - SCIENTIFICHE	INCARICHI PROFESSIONALI ESTERNI	TRASFERIMENTI IN CONTO CAPITALE	PARTECIPAZIONI AZIONARIE	CONFERIMENTI DI CAPITALI	CONCESSIONI DI CREDITI E ANTICIPAZIONI	Classificazione non presente
0201 FUNZIONI GENERALI DI AMMINISTRAZIONE, DI GESTIONE E DI CONTROLLO											
020101 ORGANI ISTITUZIONALI, PARTECIPAZIONE E DECENTRAMENTO	0,00	0,00	0,00	0,00	0,00	0,00	0,00	0,00	0,00	0,00	0,00
020105 GESTIONE BENI DEMANIALI E PATRIMONIALI	0,00	0,00	35.441,37	0,00	0,00	0,00	0,00	0,00	0,00	0,00	0,00
020106 UFFICIO TECNICO	0,00	0,00	0,00	0,00	0,00	34.908,39	0,00	0,00	0,00	0,00	0,00
TOTALE FUNZIONE 1	0,00	0,00	35.441,37	0,00	0,00	34.908,39	0,00	0,00	0,00	0,00	0,00
0204 FUNZIONI DI STRUZIONE PUBBLICA											
020401 SCUOLA MATERNA	0,00	0,00	0,00	0,00	0,00	0,00	0,00	0,00	0,00	0,00	0,00
020402 ISTRUZIONE ELEMENTARE	0,00	0,00	0,00	0,00	0,00	0,00	0,00	0,00	0,00	0,00	0,00
TOTALE FUNZIONE 4	0,00	0,00	0,00	0,00	0,00	0,00	0,00	0,00	0,00	0,00	0,00
0206 FUNZIONI NEL SETTORE SPORTIVO E RICREATIVO											
020601 PISCINE COMUNALI	0,00	0,00	0,00	0,00	0,00	3.500,00	0,00	0,00	0,00	0,00	0,00
020603 MANIFESTAZIONI DIVERSE NEL SETTORE SPORTIVO E RICREATIVO	0,00	0,00	0,00	0,00	0,00	0,00	0,00	0,00	0,00	0,00	0,00
TOTALE FUNZIONE 6	0,00	0,00	0,00	0,00	0,00	3.500,00	0,00	0,00	0,00	0,00	0,00
0208 FUNZIONI NEL CAMPO DELLA VIABILITA' E DEI TRASPORTI											

RIEPILOGO SPESE - ESERCIZIO 2012 (impegni in competenza + impegni a residuo)
 SPESE IN CONTO CAPITALE

FUNZIONI E SERVIZI	ACQUISIZIONE BENI IMMOBILI	ESPROPRI E SERVIZI ONEROSE	ACQUISTO DI BENI SPECIFICI PER REALIZZAZIONI IN ECONOMIA	UTILIZZO DI BENI DI TERZI PER REALIZZAZIONI IN ECONOMIA	ACQUISIZIONE BENI MOBILI, MACCHINE E ATTREZZATURE TECNICO - SCIENTIFICHE	INCARICHI PROFESSIONALI ESTERNI	TRASFERIMENTI IN CONTO CAPITALE	PARTECIPAZIONI AZIONARIE	CONFERIMENTI DI CAPITALI	CONCESSIONI DI CREDITI E ANTICIPAZIONI	Classificazione non presente
TOTALE TITOLO 2	18.718,51	0,00	186.638,97	0,00	0,00	48.908,39	0,00	397,56	0,00	0,00	0,00

RIPILOGO SPESE - ESERCIZIO 2012 (impegni in competenza + impegni a residuo)
 SPESE PER SERVIZI PER CONTO DI TERZI

FUNZIONI E SERVIZI	RITENUTE PREVIDENZIALI E ASSISTENZIALI AL PERSONALE	RITENUTE ERARIALI	ALTRE RITENUTE AL PERSONALE PER CONTO DI TERZI DI TERZI	RESTITUZIONE DI DEPOSITI CAUZIONALI	SPESE PER SERVIZI PER CONTO DI TERZI	ANTICIPAZIONI DI FONDI PER IL SERVIZIO ECONOMATO	DEPOSITI PER SPESE CONTRATTUALI	Classificazione non presente	Classificazione non presente	Classificazione non presente	TOTALE
TOTALE TITOLO 4	78.925,97	108.285,75	16.544,05	2.000,00	33.027,11	9.350,00	0,00	0,00	0,00	0,00	248.132,88
TOTALE GENERALE SPESE	1.064.925,02	146.515,83	1.003.575,25	2.000,00	131.120,63	58.258,39	76.830,21	295.777,86	0,00	0,00	2.779.003,19

RIPILOGO SPESE - ESERCIZIO 2012 (impegni in competenza)
SPESE CORRENTI

	PERSONALE	ACQUISTO BENI DI CONSUMO E MATERIE PRIME	PRESTAZIONI DI SERVIZI	UTILIZZO BENI DI TERZI	TRASFERIMENTI CORRENTI	INTERESSI PASSIVI E ONERI FINANZIARI	IMPOSTE E TASSE	ONERI STRAORDINARI GESTIONE CORRENTE ESERCIZIO	AMMORTAMENTI DI	FONDO SVALUTAZIONE FONDO DI RISERVA CREDITI	TOTALE
FUNZIONI E SERVIZI											
TOTALE FUNZIONE 9	77.879,38	2.189,50	50.082,18	0,00	0,00	0,00	4.819,63	0,00	0,00	0,00	134.970,69
110 FUNZIONI NEL SETTORE SOCIALE											
111001 ASILI NIDO, SERVIZI PER L'INFANZIA E PER I MINORI	0,00	0,00	0,00	0,00	0,00	0,00	0,00	0,00	0,00	0,00	0,00
111002 SERVIZI DI PREVENZIONE E RIABILITAZIONE	0,00	0,00	0,00	0,00	0,00	0,00	0,00	0,00	0,00	0,00	0,00
111003 STRUTTURE RESIDENZIALI E DI RICOVERO PER ANZIANI	0,00	0,00	0,00	0,00	0,00	0,00	0,00	0,00	0,00	0,00	0,00
111004 ASSISTENZA, BENEFICENZA PUBBLICA E SERVIZI DIVERSI ALLA PERSONA	83.391,33	0,00	95.860,00	0,00	26.710,43	0,00	5.104,36	0,00	0,00	0,00	211.066,12
111005 SERVIZIO NECROSCOPICO E CIMITERIALE	0,00	0,00	600,00	0,00	3.000,00	0,00	0,00	0,00	0,00	0,00	3.600,00
TOTALE FUNZIONE 10	83.391,33	0,00	96.460,00	0,00	29.710,43	0,00	5.104,36	0,00	0,00	0,00	214.666,12
111 FUNZIONI NEL CAMPO DELLO SVILUPPO ECONOMICO											
111103 MATTATOIO E SERVIZI CONNESSI	0,00	0,00	0,00	0,00	0,00	0,00	0,00	0,00	0,00	0,00	0,00
111104 SERVIZI RELATIVI ALL'INDUSTRIA	0,00	0,00	0,00	0,00	0,00	0,00	0,00	0,00	0,00	0,00	0,00
111107 SERVIZI RELATIVI ALL'AGRICOLTURA	0,00	1.368,00	0,00	0,00	6.000,00	0,00	0,00	0,00	0,00	0,00	7.368,00
TOTALE FUNZIONE 11	0,00	1.368,00	0,00	0,00	6.000,00	0,00	0,00	0,00	0,00	0,00	7.368,00
TOTALE TITOLO 1	938.375,96	29.444,17	594.563,55	0,00	69.173,58	0,00	71.198,70	220.775,38	0,00	0,00	1.923.531,34

**RIEPILOGO SPESE - ESERCIZIO 2012 (impegni in competenza)
SPESE IN CONTO CAPITALE**

FUNZIONI E SERVIZI	ACQUISIZIONE BENI IMMOBILI	ESPROPRI E SERVIZI ONEROSI	ACQUISTO DI BENI SPECIFICI PER REALIZZAZIONI IN ECONOMIA	UTILIZZO DI BENI DI TERZI PER REALIZZAZIONI IN ECONOMIA	ACQUISIZIONE BENI MOBILI, MACCHINE E ATTREZZATURE TECNICO - SCIENTIFICHE	INCARICHI PROFESSIONALI ESTERNI	TRASFERIMENTI IN CONTO CAPITALE	PARTECIPAZIONI AZIONARIE	CONFERIMENTI DI CAPITALI	CONCESSIONI DI CREDITI E ANTICIPAZIONI	Classificazione in presente
TOTALE TITOLO 2	2.655,68	0,00	44.553,85	0,00	0,00	3.000,00	0,00	397,56	0,00	0,00	C

QUADRO RIASSUNTIVO DELLA GESTIONE DI COMPETENZA 2012

RISCOSSIONI	(+)	1.841.194,85
PAGAMENTI	(-)	1.949.352,27
DIFFERENZA		-108.157,42
RESIDUI ATTIVI	(+)	281.769,80
RESIDUI PASSIVI	(-)	266.038,64
DIFFERENZA		15.731,16
AVANZO (+) O DISAVANZO (-)		-92.426,26
RISULTATO DI GESTIONE	- FONDI VINCOLATI	0,00
	- FONDI PER FINANZIAMENTO SPESE IN CONTO CAPITALE	0,00
	- FONDI DI AMMORTAMENTO	0,00
	- FONDI NON VINCOLATI	0,00

COMUNE DI VILLALBA
VERBALE DI VERIFICA DI CASSA
ANNO 2012

Proceduto alla chiusura dell'esercizio all'esame dei registri e dei documenti contabili, si accerta quanto segue:

I. - ENTRATA			
Fondo di cassa alla chiusura dell'esercizio 2011		€uro	633.336,52
Reversali trasmesse dall'Ente:	€uro	1.926.648,77	
Reversali registrate dal Tesoriere (dalla n. 1 alla n. 339)	€uro	1.926.648,77	
Reversali Incassate:	€uro	1.926.648,77	
Reversali da incassare/regularizzare:	€uro	0,00	
Entrate da regularizzare:	€uro	0,00	
TOTALE ENTRATE		€uro	2.559.985,29
<i>Differenza tra reversali trasmesse e reversali registrate</i>		<i>€uro</i>	<i>0,00</i>

II. - USCITA			
Deficienza di cassa alla chiusura dell'esercizio 2011		€uro	0,00
Mandati trasmessi dall'Ente:	€uro	2.245.288,16	
Mandati registrati dal Tesoriere (dal n. 1 al n. 1107)	€uro	2.245.288,16	
Mandati pagati:	€uro	2.245.288,16	
Mandati da pagare/regularizzare:	€uro	0,00	
Uscite da regularizzare:	€uro	0,00	
TOTALE USCITE		€uro	2.245.288,16
<i>Differenza tra mandati trasmessi e mandati registrati</i>		<i>€uro</i>	<i>0,00</i>

Fondi a disposizione dell'Ente per la gestione del bilancio	€uro	314.697,13
--	-------------	-------------------

Il presente verbale è redatto in tre (3) originali, uno per l'Ente e due per il tesoriere.


 (Timbro e Firma dell'Ente)



IL TESORIERE
 UniCredit S.p.A.
 VILLALBA
 Piazza Ettore Emmanuele 4/5/6
 07100 Villalba (CL)
 UniCredit S.p.A.


Quadro riassuntivo della gestione di cassa 2012

	Conto		Totale
	Residui	Competenza	
FONDO DI CASSA AL 1 GENNAIO	=====	=====	633.336,52
RISCOSSIONI (+)	85.453,92	1.841.194,85	1.926.648,77
PAGAMENTI (-)	295.935,89	1.949.352,27	2.245.288,16
DIFFERENZA			314.697,13
PAGAMENTI PER AZIONI ESECUTIVE (-)			0,00
FONDO DI CASSA AL 31 DICEMBRE			314.697,13


QUADRO RIASSUNTIVO DELLA GESTIONE FINANZIARIA 2012

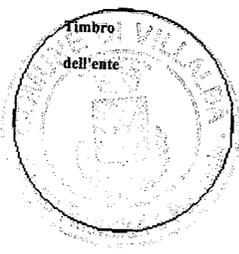
	GESTIONE		
	RESIDUI	COMPETENZA	TOTALE
FONDO DI CASSA AL 1 GENNAIO			791.540,20
RISCOSSIONI	85.453,92	1.841.194,85	1.926.648,77
PAGAMENTI	295.935,89	1.949.352,27	2.245.288,16
FONDO CASSA AL 31 DICEMBRE			472.900,81
PAGAMENTI per azioni esecutive non regolarizzate al 31 dicembre			158.203,68
DIFFERENZA			314.697,13
RESIDUI ATTIVI	98.278,74	281.769,80	380.048,54
RESIDUI PASSIVI	267.676,39	266.038,64	533.715,03
DIFFERENZA			-153.666,49
AVANZO (+) o DISAVANZO (-)			161.030,64
Risultato di amministrazione			0,00
- Fondi vincolati			0,00
- Fondi per finanziamento spese in conto capitale			0,00
- Fondi di ammortamento			0,00
- Fondi non vincolati			161.030,64

..... li 12 APR 2013

IL SEGRETARIO 

IL RESPONSABILE DEL SERVIZIO FINANZIARIO 

IL RAPPRESENTANTE LEGALE 



Letto, approvato e sottoscritto.

Il Presidente
F.to Ing. Salvatore Bordenga

Il Segretario Comunale
F.to Dott. Calogero Ferlisi

Copia conforme all'originale per uso amministrativo.

Villalba, li _____

Il Segretario Comunale
F.to Dott. Calogero Ferlisi

La presente deliberazione è stata pubblicata all'Albo Pretorio dal _____ al _____ e registrata al n. _____ Registro Pubblicazioni.

Villalba, li _____

Il Responsabile dell'Albo Pretorio

REFERTO DI PUBBLICAZIONE

Il sottoscritto Segretario Comunale, su conforme attestazione del Responsabile dell'Albo Pretorio, certifica che copia della presente deliberazione è stata pubblicata all'Albo Pretorio il _____ e vi è rimasta per 15 giorni consecutivi e che entro tale termine non sono state prodotte opposizioni.

Villalba, li _____

Il Segretario Comunale
F.to Dott. Calogero Ferlisi

CERTIFICATO DI ESECUTIVITA'

Si attesta che la presente deliberazione è divenuta esecutiva il _____ in quanto:

è stata dichiarata immediatamente esecutiva.

è stata pubblicata nelle forme di legge all'Albo Pretorio senza riportare, nei primi 10 giorni dalla pubblicazione, denunce di vizi di legittimità, come previsto dall'art. 12, comma 1, della L.R. 44/1991.

sono decorsi 15 giorni di pubblicazione;

Villalba, li _____

Il Segretario Comunale
F.to Dott. Calogero Ferlisi